

**PENGARUH *INTELLECTUAL CAPITAL* DAN *ISLAMICITY*  
*PERFORMANCE INDEX* TERHADAP KINERJA KEUANGAN  
PERBANKAN SYARIAH DI INDONESIA**

**SKRIPSI**

Diajukan kepada Fakultas Ekonomi Universitas Negeri Yogyakarta  
untuk Memenuhi Sebagian Persyaratan guna Memperoleh  
Gelar Sarjana Ekonomi



**Oleh:**

**ANITA NUR KHASANAH**

**12812141025**

**PROGRAM STUDI AKUNTANSI  
JURUSAN PENDIDIKAN AKUNTANSI  
FAKULTAS EKONOMI  
UNIVERSITAS NEGERI YOGYAKARTA**

**2016**

**PENGARUH *INTELLECTUAL CAPITAL* DAN *ISLAMICITY*  
*PERFORMANCE INDEX* TERHADAP KINERJA KEUANGAN  
PERBANKAN SYARIAH DI INDONESIA**

**SKRIPSI**

Diajukan kepada Fakultas Ekonomi Universitas Negeri Yogyakarta  
untuk Memenuhi Sebagian Persyaratan guna Memperoleh  
Gelar Sarjana Ekonomi



Oleh:  
**ANITA NUR KHASANAH**  
**12812141025**

**PROGRAM STUDI AKUNTANSI  
JURUSAN PENDIDIKAN AKUNTANSI  
FAKULTAS EKONOMI  
UNIVERSITAS NEGERI YOGYAKARTA  
2016**

**PERSETUJUAN**

**PENGARUH *INTELLECTUAL CAPITAL* DAN *ISLAMICITY*  
*PERFORMANCE INDEX* TERHADAP KINERJA KEUANGAN  
PERBANKAN SYARIAH DI INDONESIA**

**SKRIPSI**

Oleh:


ANITA NUR KHASANAH

12812141025

Telah disetujui dan disahkan  
Pada tanggal 1 Agustus 2016

Untuk dipertahankan di depan Tim Penguji Skripsi  
Program Studi Akuntansi  
Jurusan Pendidikan Akuntansi Fakultas Ekonomi  
Universitas Negeri Yogyakarta

Disetujui,  
Dosen Pembimbing



Mahendra Adhi Nugroho, S.E., M.Sc.  
NIP. 19831120 200812 1 002



## PENGESAHAN

Skripsi yang berjudul:

**PENGARUH *INTELLECTUAL CAPITAL* DAN *ISLAMICITY*  
*PERFORMANCE INDEX* TERHADAP KINERJA KEUANGAN  
PERBANKAN SYARIAH DI INDONESIA**




yang disusun oleh:

ANITA NUR KHASANAH

12812141025

Telah dipertahankan di depan Dewan Penguji pada tanggal 9 Agustus 2016 dan  
dinyatakan lulus

### DEWAN PENGUJI


Nama	Kedudukan	Tanda Tangan	Tanggal
RR. Indah Mustikawati, S.E., M.Si.Ak NIP. 19681014 199802 2 001	Ketua Penguji		12-08-2016
Mahendra Adhi Nugroho, S.E., M.Sc. NIP. 19831120 200812 1 002	Sekretaris		12-8-2016
Amanita Novi Yushita, S.E., M.Si. NIP. 19770810 200604 2 002	Penguji Utama		11-08-2016

Yogyakarta, 15 Agustus 2016

Fakultas Ekonomi

Universitas Negeri Yogyakarta

Dekan



Dr. Sugiharsono, M.Si

NIP. 19550328 198303 1 002



## PERNYATAAN KEASLIAN SKRIPSI

Yang bertanda tangan di bawah ini,

Nama : Anita Nur Khasanah

NIM : 12812141025

Program Studi : Akuntansi

Fakultas : Ekonomi

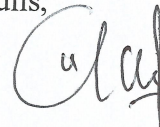
Judul Skripsi : PENGARUH *INTELLECTUAL CAPITAL* DAN  
*ISLAMICITY PERFORMANCE INDEX* TERHADAP  
KINERJA KEUANGAN PERBANKAN SYARIAH DI  
INDONESIA

Dengan ini saya menyatakan bahwa skripsi ini benar-benar karya saya sendiri. Se jauh pengetahuan saya, tidak terdapat karya atau pendapat yang ditulis atau diterbitkan kecuali sebagai acuan atau kutipan dengan tata penulisan karya ilmiah yang lazim.

Demikian pernyataan ini saya buat dalam keadaan sadar dan tidak dipaksakan.

Yogyakarta, 1 Agustus 2016

Penulis,



Anita Nur Khasanah  
NIM. 12812141025

## **MOTTO**

“Ketika masa semakin berlalu, semoga tak ada satupun yang terlewat dengan sia-sia tanpa manfaat untuk hidup. Dan semoga semua lelah itu Lillah”.

(Baskara Adisakti)

## **PERSEMBAHAN**

Dengan memanjatkan Puji Syukur ke hadirat Tuhan Yang Maha Esa atas berkat rahmat dan hidayah-Nya, karya sederhana ini penulis persembahkan kepada :

1. Kedua orang tua tercinta, Bapak Paingun dan Ibu Sugini yang dengan kasih sayang dan untaian doa tulus selalu mendukung, memberikan semangat, serta menjadi motivasi kuat bagi penulis. Terima kasih untuk semuanya.
2. Kakek dan Nenek tersayang, Bapak Mujiyono dan Ibu Alm. Poniye. Terima kasih telah memberikan kasih sayang dan semangat bagi penulis.

**PENGARUH INTELLECTUAL CAPITAL DAN ISLAMICITY  
PERFORMANCE INDEX TERHADAP KINERJA KEUANGAN  
PERBANKAN SYARIAH DI INDONESIA**

Oleh:  
ANITA NUR KHASANAH  
12812141025

**ABSTRAK**

Penelitian ini bertujuan untuk mengetahui: (1) pengaruh *Intellectual Capital* terhadap Kinerja Keuangan Perbankan Syariah Indonesia periode 2010-2015, (2) pengaruh *Profit Sharing Ratio* terhadap Kinerja Keuangan Perbankan Syariah Indonesia periode 2010-2015, (3) pengaruh *Zakat Performing Ratio* terhadap Kinerja Keuangan Perbankan Syariah Indonesia periode 2010-2015, (4) pengaruh *Equitable Distribution Ratio* terhadap Kinerja Keuangan Perbankan Syariah Indonesia periode 2010-2015, (5) pengaruh *Islamic Income vs Non-Islamic Income* terhadap Kinerja Keuangan Perbankan Syariah Indonesia periode 2010-2015, dan (6) pengaruh *Intellectual Capital*, *Profit Sharing Ratio*, *Zakat Performing Ratio*, *Equitable Distribution Ratio*, dan *Islamic Income vs Non-Islamic Income* secara simultan terhadap Kinerja Keuangan Perbankan Syariah Indonesia periode 2010-2015.

Penelitian ini termasuk penelitian kausal komparatif. Populasi dalam penelitian ini adalah 12 Bank Umum Syariah terdaftar di Bank Indonesia periode 2010-2015. Teknik analisis data menggunakan analisis statistik deskriptif data, uji asumsi klasik, regresi linier sederhana dan analisis regresi linier berganda.

Berdasarkan hasil penelitian dapat disimpulkan: (1) Terdapat pengaruh positif signifikan *Intellectual Capital* terhadap Kinerja Keuangan ditunjukkan dengan  $r_{1y} = 0,820$ ,  $r^2_{1y} = 0,673$ ,  $t$  hitung  $>$   $t$  tabel ( $7,593 > 2,045$ ), (2) Terdapat pengaruh signifikan *Profit Sharing Ratio* terhadap Kinerja Keuangan ditunjukkan dengan  $r_{2y} = 0,362$ ,  $r^2_{2y} = 0,131$ ,  $t$  hitung  $>$   $t$  tabel ( $2,056 > 2,045$ ), (3) Tidak terdapat pengaruh signifikan *Zakat Performing Ratio* terhadap Kinerja Keuangan ditunjukkan dengan  $r_{3y} = 0,272$ ,  $r^2_{3y} = 0,074$ ,  $t$  hitung  $<$   $t$  tabel ( $1,494 < 2,045$ ), (4) Tidak terdapat pengaruh signifikan *Equitable Distribution Ratio* terhadap Kinerja Keuangan ditunjukkan dengan  $r_{4y} = 0,235$ ,  $r^2_{4y} = 0,055$ ,  $t$  hitung  $<$   $t$  tabel ( $1,279 < 2,045$ ), (5) Tidak terdapat pengaruh signifikan *Islamic Income vs Non-Islamic Income* terhadap Kinerja Keuangan ditunjukkan dengan  $r_{5y} = 0,123$ ,  $r^2_{5y} = 0,015$ ,  $t$  hitung  $<$   $t$  tabel ( $0,654 < 2,045$ ), (6) Terdapat pengaruh positif signifikan *Intellectual Capital*, *Profit Sharing Ratio*, *Zakat Performing Ratio*, *Equitable Distribution Ratio*, dan *Islamic Income vs Non-Islamic Income* secara simultan terhadap Kinerja Keuangan ditunjukkan dengan  $R_{y(1,2,3,4,5)} = 0,840$ ,  $R^2_{y(1,2,3,4,5)} = 0,705$ ,  $F$  hitung  $>$   $F$  tabel ( $11,489 > 2,62$ ), persamaan regresi  $Y = 0,001 + 0,007X_1 - 0,007X_2 - 3,215X_3 - 0,001X_4 - 0,005X_5$ .

Kata Kunci: Kinerja Keuangan, *Intellectual Capital*, *Profit Sharing Ratio*, *Zakat Performing Ratio*, *Equitable Distribution Ratio*, *Islamic Income vs Non-Islamic Income*



**THE EFFECT OF INTELLECTUAL CAPITAL AND ISLAMICITY  
PERFORMANCE INDEX ON FINANCIAL PERFORMANCE OF ISLAMIC  
BANKS IN INDONESIA**

By:  
ANITA NUR KHASANAH  
12812141025

**ABSTRACT**

*This research is conducted to examine: (1) the effect of Intellectual Capital on financial performance of Islamic Banks in Indonesia period 2010-2015, (2) the effect of Profit Sharing Ratio on financial performance of Islamic Banks in Indonesia period 2010-2015, (3) the effect of Zakat Performing Ratio on financial performance of Islamic Banks in Indonesia period 2010-2015, (4) the effect of Equitable Distribution Ratio on financial performance of Islamic Banks in Indonesia period 2010-2015, (5) the effect of Islamic Income vs Non-Islamic Income on financial performance of Islamic Banks in Indonesia period 2010-2015, and (6) the effect of Intellectual Capital, Profit Sharing Ratio, Zakat Performing Ratio, Equitable Distribution Ratio, and Islamic Income vs Non-Islamic Income, together, affected on financial performance of Islamic Banks in Indonesia period 2010-2015.*

*This study included a causal-comparative research. The population in this study is 12 Islamic Banks registered in Bank Indonesia 2010-2015. The data analysis technique used descriptive statistical analysis, the classical assumption test, a simple and multiple linear regression analysis.*

*The result shows that: (1) There is a significant positive effect of Intellectual Capital on Financial Performance, indicated by  $r_{1y} = 0,820$ ,  $r^2_{1y} = 0,673$ ,  $t$  value  $> t$  table ( $7,593 > 2,045$ ), (2) There is significant influence of Profit Sharing Ratio on Financial Performance, indicated by  $r_{2y} = 0,362$ ,  $r^2_{2y} = 0,131$ ,  $t$  value  $> t$  table ( $2,056 > 2,045$ ), (3) There is no significant effect of Zakat Performing Ratio on Financial Performance, indicated by  $r_{3y} = 0,272$ ,  $r^2_{3y} = 0,074$ ,  $t$  value  $< t$  table ( $1,494 < 2,045$ ), (4) There is no significant influence of the Equitable Distribution Ratio on Financial Performance, indicated by  $r_{4y} = 0,235$ ,  $r^2_{4y} = 0,055$ ,  $t$  value  $< t$  table ( $1,279 < 2,045$ ), (5) There is no significant influence of Islamic Income vs Non-Islamic Income on Performance Finance, indicated by  $r_{5y} = 0,123$ ,  $r^2_{5y} = 0,015$ ,  $t$  value  $< t$  table ( $0,654 < 2,045$ ), (6) There is a significant positive effect of Intellectual Capital, Profit Sharing Ratio, Zakat Performing Ratio, Equitable Distribution Ratio, and Islamic Income vs Non-Islamic Income, together, affected Financial Performance, indicated by  $R_{y(1,2,3,4,5)} = 0,840$ ,  $R^2_{y(1,2,3,4,5)} = 0,705$ ,  $F$  value  $> F$  table ( $11,489 > 2,62$ ), and the regression equation  $Y = 0,001 + 0,007X_1 - 0,007X_2 - 3,215X_3 - 0,001X_4 - 0,005X_5$ .*

*Keywords: Financial Performance, Intellectual Capital, Profit Sharing Ratio, Zakat Performing Ratio, Equitable Distribution Ratio, Islamic Income vs Non-Islamic Income*

## KATA PENGANTAR

Puji syukur penulis panjatkan kepada Tuhan Yang Maha Esa atas segala rahmat dan hidayah-Nya, sehingga penulis dapat menyelesaikan Tugas Akhir Skripsi yang berjudul “Pengaruh *Intellectual Capital* dan *Islamicity Performance Index* terhadap Kinerja Keuangan Perbankan Syariah di Indonesia”. Tugas Akhir Skripsi ini disusun dalam rangka memenuhi sebagian persyaratan guna memperoleh gelar Sarjana Ekonomi pada Program Studi Akuntansi Fakultas Ekonomi Universitas Negeri Yogyakarta.

Penulis menyadari bahwa tanpa bimbingan dari berbagai pihak, Tugas Akhir Skripsi ini tidak akan dapat diselesaikan dengan baik. Oleh karena itu, penulis mengucapkan terimakasih kepada:

1. Prof. Dr. Rochmat Wahab, M.Pd., M.A, Rektor Universitas Negeri Yogyakarta.
2. Dr. Sugiharsono, M.Si., Dekan Fakultas Ekonomi Universitas Negeri Yogyakarta.
3. Abdullah Taman, M.Si., Ak., Ketua Jurusan Pendidikan Akuntansi.
4. Mahendra Adhi Nugroho, S.E., M.Sc., Ketua Program Studi Akuntansi sekaligus dosen pembimbing yang telah memberikan dukungan, saran, dan pengarahan dalam penyusunan Tugas Akhir Skripsi.
5. Amanita Novi Yushita, S.E., M.Si., Dosen narasumber yang telah memberikan koreksi, pendapat, dan ilmu, sehingga penulis dapat menyelesaikan Tugas Akhir Skripsi dengan baik.

6. RR. Indah Mustikawati. S.E., M.Si., Ak., Dosen ketua penguji yang telah memberikan koreksi dan ilmu, sehingga penulis dapat memperbaiki Tugas Akhir Skripsi dengan baik.
7. Mimin Nur Aisyah, M.Sc., Ak., Dosen pembimbing akademik, terimakasih atas semangat dan motivasi yang telah diberikan.
8. Seluruh Dosen Jurusan Pendidikan Akuntansi Fakultas Ekonomi Universitas Negeri Yogyakarta yang telah memberikan bekal ilmu pengetahuan selama ini.
9. Kedua orang tua, beserta anggota keluargaku yang telah memberikan doa, semangat, dan bimbingan dalam penyelesaian Tugas Akhir Skripsi ini.
10. Adikku tercinta, Nur Khayati yang tidak henti-hentinya memberikan semangat dan motivasi.
11. Mbak Nani, Tantri, Nia Juliarti, terima kasih telah menemani dan berjuang bersama.
12. Yoyo, Zaen, dan Ajeng yang telah memberikan bantuan dalam bentuk apapun, telah menjadi teman seperjuangan dari awal kuliah, dan telah menjadi sahabat yang baik.
13. Amalia, Arum, dan Fierda, terimakasih telah menjadi sahabat yang sangat baik selama ini dan telah berbagi tawa canda bersama.
14. Seluruh teman-teman Akuntansi A 2012 yang tidak bisa disebutkan namanya satu per satu, terimakasih telah berbagi suka dan duka selama masa perkuliahan.



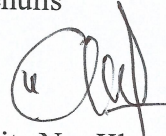
15. Hana, Tanta, Dian, Andi, Angga, dan Dika, terimakasih telah memberikan dukungan dan semangat dalam penyelesaian Tugas Akhir Skripsi ini.

16. Terima kasih kepada semua pihak yang telah membantu penulis dalam menyelesaikan Tugas Akhir Skripsi ini yang tak dapat penulis sebutkan satu persatu, bantuan dari semuanya sungguh berarti.

Penulis berharap semoga kebaikan mereka mendapat penghargaan yang setimpal dari Tuhan Yang Maha Esa. Akhirnya penulis berharap semoga skripsi ini dapat bermanfaat bagi para pembaca dan semua pihak yang berkepentingan.

Yogyakarta, 1 Agustus 2016

Penulis



Anita Nur Khasanah

## DAFTAR ISI

HALAMAN JUDUL.....	i
HALAMAN PERSETUJUAN.....	ii
HALAMAN PENGESAHAN.....	iii
HALAMAN KEASLIAN KARYA .....	iv
HALAMAN MOTTO DAN PERSEMBAHAN.....	v
ABSTRAK .....	vi
<i>ABSTRACT</i> .....	vii
KATA PENGANTAR .....	viii
DAFTAR ISI.....	xi
DAFTAR TABEL.....	xiii
DAFTAR GAMBAR .....	xiv
DAFTAR LAMPIRAN.....	xv
 BAB I. PENDAHULUAN.....	 1
A. Latar Belakang Masalah .....	1
B. Identifikasi Masalah .....	10
C. Pembatasan Masalah .....	12
D. Rumusan Masalah .....	14
E. Tujuan Penelitian.....	15
F. Manfaat Penelitian.....	16
 BAB II. KAJIAN TEORI DAN PERUMUSAN HIPOTESIS .....	 17
A. Kajian Teori.....	17
1. Kinerja Keuangan .....	17
a. Pengertian Kinerja Keuangan.....	17
b. Tahap Analisis Kinerja Keuangan .....	18
c. Penilaian Kinerja Keuangan .....	20
2. <i>Intellectual Capital</i> .....	23
a. Pengertian <i>Intellectual Capital</i> .....	23
b. Komponen <i>Intellectual Capital</i> .....	26
c. Pengukuran <i>Intellectual Capital</i> .....	30
3. <i>Islamicity Performance Index</i> .....	34
a. <i>Profit Sharing Ratio</i> .....	34
b. <i>Zakat Performing Ratio</i> .....	35
c. <i>Equitable Distribution Ratio</i> .....	35
d. <i>Directors-Employees Welfare Ratio</i> .....	36
e. <i>Islamic Investment vs Non-Islamic Investmen</i> .....	37
f. <i>Islamic Income vs Non-Islamic Income</i> .....	37
g. <i>AAOIFI Index</i> .....	37
B. Penelitian yang Relevan .....	38
C. Kerangka Berpikir .....	42
D. Paradigma Penelitian .....	45

E. Hipotesis Penelitian .....	46
<b>BAB III. METODE PENELITIAN.....</b>	<b>48</b>
A. Desain Penelitian .....	48
B. Tempat dan Waktu Penelitian .....	48
C. Definisi Operasional Variabel .....	49
D. Populasi dan Sampel .....	55
E. Teknik Pengumpulan Data .....	56
F. Teknik Analisis Data .....	57
<b>BAB IV. HASIL PENELITIAN DAN PEMBAHASAN .....</b>	<b>67</b>
A. Deskripsi Data .....	67
B. Analisis Statistik Deskriptif.....	68
C. Hasil Uji Asumsi Klasik.....	71
D. Hasil Uji Hipotesis .....	76
E. Pembahasan Hasil Penelitian.....	91
F. Keterbatasan Penelitian .....	103
<b>BAB V. KESIMPULAN DAN SARAN.....</b>	<b>104</b>
A. Kesimpulan.....	104
B. Saran .....	106
<b>DAFTAR PUSTAKA .....</b>	<b>109</b>
<b>LAMPIRAN.....</b>	<b>113</b>



## DAFTAR TABEL

Tabel	Halaman
1. Klasifikasi <i>Intellectual Capital</i> .....	27
2. Kriteria Pengambilan Keputusan Autokorelasi.....	60
3. Prosedur Kriteria Pemilihan Sampel .....	67
4. Daftar Sampel Perbankan Syariah .....	68
5. Hasil Analisis Statistik Deskriptif .....	69
6. Hasil Uji Normalitas .....	72
7. Rangkuman Hasil Uji Multikolonieritas .....	73
8. Rangkuman Hasil Uji Heterokedastisitas .....	74
9. Hasil Uji Autokorelasi.....	76
10. Ringkasan Hasil Regresi Linier Sederhana Pengaruh <i>Intellectual Capital</i> terhadap Kinerja Keuangan .....	77
11. Ringkasan Hasil Regresi Linier Sederhana Pengaruh <i>Profit Sharing Ratio</i> terhadap Kinerja Keuangan .....	79
12. Ringkasan Hasil Regresi Linier Sederhana Pengaruh <i>Zakat Performing Ratio</i> terhadap Kinerja Keuangan .....	81
13. Ringkasan Hasil Regresi Linier Sederhana Pengaruh <i>Equitable Distribution Ratio</i> terhadap Kinerja Keuangan .....	83
14. Ringkasan Hasil Regresi Linier Sederhana Pengaruh <i>Islamic Income vs Non-Islamic Income</i> terhadap Kinerja Keuangan .....	85
15. Ringkasan Hasil Regresi Linier Sederhana Berganda Pengaruh <i>Intellectual Capital, Profit Sharing Ratio, Zakat Performing Ratio, Equitable Distribution Ratio, dan Islamic Income vs Non-Islamic Income</i> terhadap Kinerja Keuangan .....	87
16. Rekapitulasi Hasil Pengujian Hipotesis .....	91

## DAFTAR GAMBAR

Gambar	Halaman
1. Paradigma Penelitian .....	46

## DAFTAR LAMPIRAN

Lampiran	Halaman
1. Daftar Populasi .....	114
2. Data Laporan Keuangan Bank Syariah Mandiri .....	114
3. Data Laporan Keuangan Bank BNI Syariah .....	115
4. Data Laporan Keuangan Bank BRISyariah .....	116
5. Data Laporan Keuangan Bank Syariah Mega Indonesia .....	117
6. Data Laporan Keuangan Bank BCA Syariah .....	117
7. Data Variabel Kinerja Keuangan .....	118
8. Data Variabel <i>Intellectual Capital</i> .....	118
9. Data Variabel <i>Profit Sharing Ratio</i> .....	118
10. Data Variabel <i>Zakat Performing Ratio</i> .....	119
11. Data Variabel <i>Equitable Distribution Ratio</i> .....	119
12. Data Variabel <i>Islamic Income vs Non-Islamic Income</i> .....	119
13. Hasil Analisis Deskriptif Statistik .....	120
14. Hasil Uji Asumsi Klasik .....	120
15. Hasil Uji Hipotesis .....	122
16. Laporan Keuangan Bank Syariah Mandiri .....	126
17. Laporan Keuangan Bank BNI Syariah .....	127
18. Laporan Keuangan Bank BRISyariah .....	128
19. Laporan Keuangan Bank Syariah Mega Indonesia .....	129
20. Laporan Keuangan Bank BCA Syariah .....	130



## **BAB I**

### **PENDAHULUAN**

#### **A. Latar Belakang Masalah**

Seiring dengan perkembangan teknologi dan ilmu pengetahuan, perbankan syariah mengalami perkembangan dari tahun ke tahun. Perkembangan perbankan syariah merupakan cerminan dari berkembangnya perekonomian Islam di Indonesia. Sejak tahun 2010, tingkat pertumbuhan aset perbankan syariah mencapai angka seratus triliun rupiah pada Desember 2010. Sedangkan pada lima tahun terakhir, rata-rata pertumbuhan aset perbankan syariah mencapai 65% per tahun. Di samping adanya peningkatan total aset, perbankan syariah juga mengalami pertumbuhan dalam jumlah bank. Statistik perbankan syariah yang diterbitkan Otoritas Jasa Keuangan tahun 2015, menunjukkan bahwa pada tahun 2010 Bank Umum Syariah mengalami pertumbuhan pesat. Pada awalnya Bank Umum Syariah hanya berjumlah 6 bank, kemudian bertambah banyak menjadi 11 bank pada tahun 2010. Selain itu, jumlah kantor Bank Umum Syariah meningkat dari 711 kantor menjadi 1.215 kantor. Peningkatan ini membuktikan bahwa masih terdapat peluang dalam perbankan syariah. Oleh karena itu perbankan syariah perlu mendapat perhatian lebih agar dapat membantu perekonomian Islam di Indonesia.

Seiring dengan adanya peningkatan di atas, terdapat banyak tantangan yang perlu dihadapi perbankan syariah seiring dengan berkembangnya teknologi dan ilmu pengetahuan. Perkembangan teknologi dan ilmu pengetahuan mempengaruhi berbagai lingkungan, terutama lingkungan bisnis perbankan syariah. Dengan adanya perkembangan tersebut, persaingan bisnis

menjadi lebih ketat. Hal ini mengharuskan perbankan syariah untuk meningkatkan kinerja dan inovasi bisnis agar dapat bersaing dengan perbankan lain. Di samping itu, untuk meningkatkan kinerja, perbankan syariah harus menetapkan parameter hasil. Proses di mana perusahaan menentukan parameter hasil untuk tujuan yang akan dicapai inilah yang disebut dengan pengukuran kinerja.

Walaupun perbankan syariah mengalami perkembangan dari tahun ke tahun, Achmad (2012), Sekretaris Jenderal Asosiasi Bank-bank Syariah di Indonesia menjelaskan bahwa perkembangan perbankan syariah belum dapat berkembang pesat di Indonesia. Hal ini dikarenakan adanya tiga permasalahan besar pada perbankan syariah. Permasalahan tersebut yaitu banyak perbankan syariah belum menjalankan bisnis sesuai prinsip syariah, tingkat pemahaman produk syariah yang rendah, dan kesulitan mendapatkan sumber daya manusia yang kompeten (Kompas.com, 13 Agustus 2012).

Pada tahun-tahun terakhir, terdapat penurunan kinerja keuangan perbankan syariah. Hal ini ditunjukkan oleh nilai ROA Bank Umum Syariah (BUS) dan Unit Usaha Syariah (UUS) yang mengalami kenaikan dan penurunan pada tahun 2010-2015. Pada Statistik Perbankan Syariah tahun 2015 dapat dilihat bahwa pada tahun 2010, ROA BUS dan UUS menunjukkan angka 1,67. Pada tahun 2011 dan 2012, ROA mengalami peningkatan menjadi 1,79 dan 2,14. Mulai pada tahun 2013 mengalami penurunan sampai dengan tahun 2015. ROA BUS dan UUS tahun 2013, 2014, dan 2015 secara berturut-turut yaitu 2,00; 0,79; dan 0,49.

Ketua Ikatan Ahli Ekonomi Islam Indonesia, Agustiano (2016) menjelaskan bahwa semakin sengitnya persaingan di industri jasa keuangan, maka akan berdampak negatif pada kinerja perbankan syariah karena masalah keterbatasan modal, sumber dana, sumber daya manusia, dan teknologi informasi yang belum mumpuni (Infobanknews.com, 4 Januari 2016). Sementara itu, dalam rangka mengembangkan perbankan syariah, tantangan yang menjadi prioritas yaitu inovasi produk keuangan dan perbankan syariah yang menjadi pilar utama dalam pengembangan perbankan syariah.

Perbankan syariah merupakan lembaga keuangan yang bergerak untuk mengelola investasi dan juga menyediakan jasa-jasa keuangan. Selain itu, perbankan syariah juga menyediakan jasa sosial, seperti dana pinjaman kebaikan (*qardh*), zakat, dan dana sosial lainnya yang sesuai dengan ajaran Islam. Pertumbuhan dan perkembangan perbankan syariah akan bergantung pada sifat dan inovasi perbankan syariah di pasar. Menurut Greuning dan Iqbal (2011:251), kebutuhan perbankan syariah saat ini yaitu untuk mengembangkan instrumen yang mengembangkan likuiditas, mengembangkan pasar sekunder, pasar uang, dan pasar antar bank, serta melakukan manajemen aset-liabilitas dan manajemen risiko. Untuk memenuhi kebutuhan tersebut, perbankan syariah perlu untuk mengembangkan manajemen perusahaan.

Perbankan syariah memerlukan sumber daya manusia dengan keterampilan ekonomi syariah yang kompeten. Dengan sumber daya manusia yang kompeten dalam ekonomi syariah diharapkan kinerja perbankan syariah

dapat meningkat. Akan tetapi, hingga sampai saat ini, masih sedikit masyarakat yang paham mengenai produk-produk dan istilah-istilah dalam perbankan syariah. Hanya sekitar 30% sumber daya yang direkrut yang mengetahui istilah perbankan syariah serta tingkat *awareness*-nya (Kompas.com, 13 Agustus 2012). Selain itu, perbankan syariah mengalami kesulitan dalam mencari sumber daya manusia yang kompeten dan mumpuni.

Perbankan syariah perlu untuk meningkatkan strategi yang dijalankan. Perbankan syariah perlu mengubah pola manajemen perusahaan dari pola manajemen berdasarkan tenaga kerja (*labor based business*) menjadi pola manajemen berdasarkan pengetahuan (*knowledge based business*). Pola manajemen berdasarkan pengetahuan mendorong perusahaan untuk dapat mengelola *intellectual capital* secara efektif. *Intellectual capital* merupakan bagian dari aset tidak berwujud yang dimiliki perusahaan. Aset tidak berwujud perusahaan seperti *intellectual capital* memiliki potensi untuk meningkatkan nilai tambah perusahaan.

Pengukuran *intellectual capital* memang belum ditetapkan secara pasti. Akan tetapi, dalam forum *Organisation For Economic Co Operation And Development* (OECD) pada bulan Juni 1999 disebutkan bahwa *Intellectual Capital* merupakan aset yang penting bagi perusahaan dalam menciptakan nilai dan memenangkan nilai (*value*). Di Indonesia, *intellectual capital* diatur dalam PSAK No. 19 (revisi tahun 2000) tentang Aktiva Tak Berwujud. Walaupun begitu, *intellectual capital* masih belum disebutkan secara jelas.

Oleh karena itu, masih banyak perbankan syariah yang belum memberikan perhatian terhadap pengukuran *intellectual capital*.

Pulic (1998) mengungkapkan pengukuran *intellectual capital* yaitu dengan menggunakan VAIC (*Value Added Intellectual Coefficient*). VAIC merupakan pengukuran secara tidak langsung dengan suatu ukuran untuk menilai efisiensi dari nilai tambah sebagai hasil dari kemampuan intelektual perusahaan. Komponen dalam VAIC yaitu *physical capital* (VACA), *human capital* (VAHU), dan *structural capital* (STVA).

Terdapat berbagai perbedaan penelitian dalam membuktikan apakah *intellectual capital* berpengaruh terhadap kinerja perusahaan atau tidak. Dalam penelitian Che et. al (2010), *intellectual capital* berpengaruh positif terhadap kinerja perusahaan yang *listing* di Taiwan. Penelitian yang dilakukan oleh Ihyaul Ulum (2008) pada kinerja perbankan juga menghasilkan hasil bahwa *intellectual capital* berpengaruh positif terhadap kinerja perusahaan. Sedangkan Firer dan Williams (2003) meneliti 75 perusahaan di Afrika Selatan. Hasil dari penelitian yaitu tidak ditemukannya hubungan yang kuat antara *intellectual capital* dengan profitabilitas perusahaan. Syed Najibullah (2010) juga melakukan penelitian pada perusahaan perbankan yang *listing* di Dhaka Stock Exchange-Bangladesh. Hasil dari penelitian tersebut juga menunjukkan bahwa tidak terdapat hubungan yang kuat antara *intellectual capital* dan kinerja perusahaan.

Sebagai perusahaan yang sedang berkembang pesat, perbankan syariah tentunya juga tidak terlepas dari minat dalam *intellectual capital*. *Intellectual capital* menjadi hal yang sangat penting juga dalam perbankan syariah. Namun demikian, masih banyak perbankan syariah yang belum memberikan perhatian terhadap pengukuran *intellectual capital*. Selain itu, penelitian di Indonesia yang meneliti pengaruh *intellectual capital* terhadap kinerja keuangan bank syariah juga masih belum banyak.

Permasalahan yang lain pada perkembangan perbankan syariah yaitu pemanfaatan sekuritisasi yang belum mendapat perhatian yang berarti dan belum dipraktekkan (Infobanknews.com, 4 Januari 2016). Hal ini sangat disayangkan, karena sekuritisasi dapat meningkatkan ketersediaan dana bagi perbankan syariah. Dalam konsep sekuritisasi aset, perbankan syariah mentransformasikan aset berisikonya (pembiayaan) ke dalam bentuk uang *cash* yang kemudian dapat digunakan untuk ekspansi usaha dan dapat pula disalurkan kembali ke pihak yang memerlukan dana.

Banyak perbankan syariah belum menjalankan bisnis sesuai prinsip syariah merupakan salah satu masalah yang menyebabkan perkembangan perbankan syariah terhambat (Kompas.com, 13 Agustus 2012). Perlu digarisbawahi bahwa perbankan syariah memiliki perbedaan dengan perbankan konvensional, dan dikarenakan terdapat banyak perbankan syariah yang belum menjalankan bisnis sesuai dengan prinsip syariah, maka terdapat masalah pula pada ketersediaan produk dan standarisasi produk perbankan syariah.

Melihat adanya masalah ketidaksesuaian pelaksanaan dengan prinsip syariah, maka dari itu perbankan syariah perlu diukur dari segi tujuan syariah. Dengan begitu, akan diketahui apakah kinerja perbankan yang telah dijalankan sesuai dengan prinsip syariah akan mempengaruhi kinerja keuangan perbankan syariah. Shahul Hameed et. al. (2004) menyajikan alternatif pengukuran kinerja untuk Perbankan Syariah, yaitu dengan menggunakan *Islamicity Indices*. *Islamicity Indices* ini terdiri dari dua komponen, yaitu *Islamicity Disclosure Index* dan *Islamicity Performance Index*. Pengukuran dari segi tujuan syariah dapat menggunakan *Islamicity performance index*. Komponen *Islamicity performance index* meliputi *profit sharing ratio*, *zakat performing ratio*, *equitable distribution ratio*, *director-employees welfare ratio*, *Islamic investmen vs non-Islamic investment*, *Islamic income vs non-Islamic income*, dan *AAOIFI index*.

*Profit sharing ratio* menunjukkan seberapa jauh perbankan syariah mencapai eksistensi dengan perolehan bagi hasil dari pemberian pembiayaan kepada nasabah. Bagi hasil merupakan komponen penting dalam perbankan syariah, sehingga pembiayaan bagi hasil menjadi inti dari pembiayaan bank syariah (Kompasiana.com, 26 Juni 2015). Pada dasarnya, terdapat empat jenis akad pembiayaan bagi hasil pada perbankan syariah, yaitu *mudharabah*, *musyarakah*, *muzara'ah*, dan *musaqah*. Akan tetapi, akad yang banyak dikenal hanya akad *mudharabah* dan *musyarakah*.

Walaupun pembiayaan bagi hasil merupakan pembiayaan inti dari perbankan syariah, pembiayaan ini masih berada di bawah pembiayaan jual-



beli (*murabahah*), sehingga nilai *profit sharing ratio* masih rendah. Berdasarkan statistik perbankan syariah, pada tahun 2014 pembiayaan *mudharabah* dan *musyarakah* adalah 14,35 triliun dan 49,336 triliun, sedangkan jumlah pembiayaan *murabahah* yaitu sebesar 115,60 triliun. Data di atas menunjukkan bahwa pelaksanaan pembiayaan bagi hasil perbankan syariah di Indonesia masih rendah.

Selain *profit sharing ratio*, *zakat performing ratio* juga menjadi salah satu tujuan ekonomi Islam, salah satu indikator dilaksanakannya prinsip-prinsip Islam dalam perbankan syariah. Kinerja perbankan Islam harus berdasarkan pembayaran zakat yang dilakukan oleh bank. Menurut Lembaga Amil Zakat (Republika, 26 April 2016) perbankan syariah belum siap dalam pengelolaan zakat dan penyaluran zakat, dan tercermin pada nilai *zakat performing ratio* yang rendah.

*Equitable distribution ratio* merupakan indikator pelaksanaan prinsip syariah, di mana menekankan adanya keadilan dengan pemerataan pendapatan. Dari rasio ini diketahui besar rata-rata distribusi pendapatan ke sejumlah *stakeholder*. Akan tetapi, pelaksanaan dari pemerataan pendapatan belum maksimal, yang artinya *equitable distribution ratio* adalah rendah. Hal ini dibuktikan dengan adanya penurunan pemberian pembiayaan *qard* (pemangku kepentingan adalah masyarakat) padahal laba meningkat (pemangku kepentingan perusahaan). Statistik Perbankan Syariah tahun 2014 menunjukkan bahwa pembiayaan *qard* pada tahun 2010, 2011, 2012, 2013 secara berturut-turut yaitu 4,73 triliun, 12,93 triliun, 12,09 triliun, 8,9 triliun.

Sedangkan jumlah laba bersih 2010-2013 yaitu 527 milyar, 1,06 triliun, 1,89 triliun, 3, 18 triliun. Pada pembiayaan *qard* terdapat penurunan, sedangkan pada laba bersih terdapat peningkatan.

*Director-employees welfare ratio* mengindikasikan jumlah uang yang digunakan untuk direktur dan jumlah uang untuk kesejahteraan pegawai. Hal ini dikarenakan adanya isu-isu renumerasi direktur. Banyak yang mengungkapkan bahwa direktur digaji lebih dibanding pekerjaan yang dia lakukan.

*Islamic investment vs non-Islamic investment* mengukur dan mengidentifikasi sejauh mana perbankan syariah melakukan transaksi yang halal dibandingkan dengan transaksi yang mengandung *riba*, *gharar*, dan judi. Sedangkan *Islamic income vs non-Islamic income* bertujuan untuk mengukur pendapatan yang bersumber dari pendapatan yang halal. Prinsip Islam melarang adanya transaksi *riba*, *gharar*, dan *maysir* dan mewajibkan perdagangan yang halal. Akan tetapi, masih terdapat perbankan syariah yang melakukan transaksi tidak halal yang mengandung *riba*, seperti transaksi pada bank konvensional dan mendapatkan laba atau biasanya disebut pendapatan konvensional.

Dari uraian di atas, peneliti bermaksud melakukan penelitian terkait pengaruh variabel *intellectual capital* dan *Islamicity performance index* terhadap kinerja keuangan perbankan syariah. Hanya saja, tidak semua indikator *Islamicity performance index* digunakan. Indikator yang digunakan

hanya *profit sharing ratio*, *zakat performing ratio*, *equitable distribution ratio*, dan *Islamic income vs non-Islamic income*. Dari ketujuh rasio, tidak semuanya digunakan dalam pengukuran kinerja keuangan. Hal ini dikarenakan adanya beberapa kekurangan. Ukuran *Islamic investment vs non-Islamic investment* tidak digunakan pada penelitian yang sekarang dikarenakan rasio ini menggambarkan keadaan Dewan Pengawas Syariah (DPS) pada perbankan syariah. Keberadaan DPS memberikan jaminan bahwa perbankan syariah tidak melakukan investasi yang tidak halal, sehingga hal ini tidak dapat ditelusur pada laporan keuangan. Sementara itu, *director-employees welfare ratio* dan *AAOIFI index* tidak digunakan karena rasio tersebut tidak berpengaruh pada pengukuran kinerja secara agregat dan rasio tersebut merupakan pertimbangan bersifat kualitatif (Fovana, 2008 dalam Nanda Harianto, 2013).

Berdasarkan latar belakang di atas, peneliti tertarik untuk melakukan penelitian dengan judul “Pengaruh *Intellectual Capital* dan *Islamicity Performance Index* terhadap Kinerja Keuangan Perbankan Syariah di Indonesia”. Penelitian menggunakan sampel Bank Umum Syariah yang terdaftar pada Bank Indonesia periode 2010-2015.

## **B. Identifikasi Masalah**

Berdasarkan latar belakang masalah yang telah disampaikan di atas, dapat diidentifikasi permasalahan dalam penelitian ini adalah:

1. Adanya perkembangan teknologi dan ilmu pengetahuan mengakibatkan persaingan bisnis menjadi lebih ketat.

2. Perkembangan perbankan syariah belum dapat berkembang pesat di Indonesia. Hal ini dikarenakan adanya tiga permasalahan: banyak perbankan syariah belum menjalankan bisnis sesuai prinsip syariah; tingkat pemahaman produk syariah yang rendah; kesulitan mendapatkan sumber daya manusia yang kompeten.
3. Pada tahun-tahun terakhir, terdapat penurunan kinerja keuangan perbankan syariah.
4. Semakin sengitnya persaingan di industri jasa keuangan, maka akan berdampak negatif pada kinerja perbankan syariah karena masalah keterbatasan modal, sumber dana, sumber daya manusia, dan teknologi informasi yang belum mumpuni.
5. Hingga sampai saat ini, masih sedikit masyarakat yang paham mengenai produk-produk dan istilah-istilah dalam perbankan syariah. Hanya sekitar 30% sumber daya yang direkrut yang mengetahui istilah perbankan syariah serta tingkat *awareness*-nya.
6. Perbankan syariah mengalami kesulitan dalam mencari sumber daya manusia yang kompeten dan mumpuni.
7. Banyak perbankan syariah yang belum memberikan perhatian terhadap pengukuran *intellectual capital*.
8. Terdapat berbagai perbedaan penelitian dalam membuktikan apakah *intellectual capital* berpengaruh terhadap kinerja perusahaan atau tidak.

9. Permasalahan pada perkembangan perbankan syariah yaitu pemanfaatan sekuritisasi yang belum mendapat perhatian yang berarti dan belum dipraktekkan.
10. Banyak perbankan syariah belum menjalankan bisnis sesuai prinsip syariah merupakan salah satu masalah yang menyebabkan perkembangan perbankan syariah terhambat.
11. Walaupun pembiayaan bagi hasil merupakan pembiayaan inti dari perbankan syariah, pembiayaan ini masih berada di bawah pembiayaan jual-beli (*murabahah*), sehingga nilai *profit sharing ratio* masih rendah.
12. Perbankan syariah belum siap dalam pengelolaan zakat dan penyaluran zakat, dan tercermin pada nilai *zakat performing ratio* yang rendah.
13. Pelaksanaan dari pemerataan pendapatan belum maksimal, yang artinya *equitable distribution ratio* adalah rendah.
14. Adanya isu-isu renumerasi direktur. Banyak yang mengungkapkan bahwa direktur digaji lebih dibanding pekerjaan yang dia lakukan.
15. Masih terdapat perbankan syariah yang melakukan transaksi tidak halal yang mengandung *riba*, seperti transaksi pada bank konvensional dan mendapatkan laba atau biasanya disebut pendapatan konvensional.

### **C. Pembatasan Masalah**

Pembatasan masalah dilakukan dengan tujuan agar cakupan penelitian lebih terfokus pada permasalahan yang diteliti, pembahasan tidak terlalu luas,

dan menghindari adanya perbedaan penafsiran. Penelitian ini fokus pada beberapa hal berikut:

1. Pada tahun-tahun terakhir, terdapat penurunan kinerja keuangan perbankan syariah.
2. Banyak perbankan syariah yang belum memberikan perhatian terhadap pengukuran *intellectual capital*.
3. Banyak perbankan syariah belum menjalankan bisnis sesuai prinsip syariah.
4. Walaupun pembiayaan bagi hasil merupakan pembiayaan inti dari perbankan syariah, pembiayaan ini masih berada di bawah pembiayaan jual-beli (*murabahah*), sehingga nilai *profit sharing ratio* masih rendah.
5. Perbankan syariah belum siap dalam pengelolaan zakat dan penyaluran zakat, dan tercermin pada nilai *zakat performing ratio* yang rendah.
6. Pelaksanaan dari pemerataan pendapatan belum maksimal, yang artinya *equitable distribution ratio* adalah rendah.
7. Masih terdapat perbankan syariah yang melakukan transaksi tidak halal yang mengandung *riba*, seperti transaksi pada bank konvensional dan mendapatkan laba atau biasanya disebut pendapatan konvensional.

#### D. Rumusan Masalah

Berdasarkan latar belakang di atas, maka rumusan masalah dalam penelitian ini adalah sebagai berikut:

1. Bagaimana pengaruh *intellectual capital* terhadap kinerja keuangan perbankan syariah yang terdaftar di Bank Indonesia periode 2010-2015?
2. Bagaimana pengaruh *profit sharing ratio* terhadap kinerja keuangan perbankan syariah yang terdaftar di Bank Indonesia periode 2010-2015?
3. Bagaimana pengaruh *zakat performing ratio* terhadap kinerja keuangan perbankan syariah yang terdaftar di Bank Indonesia periode 2010-2015?
4. Bagaimana pengaruh *equitable distribution ratio* terhadap kinerja keuangan perbankan syariah yang terdaftar di Bank Indonesia periode 2010-2015?
5. Bagaimana pengaruh *Islamic income vs non-Islamic income* terhadap kinerja keuangan perbankan syariah yang terdaftar di Bank Indonesia periode 2010-2015?
6. Bagaimana pengaruh *intellectual capital, profit sharing ratio, zakat performing ratio, equitable distribution ratio, dan Islamic income vs non-Islamic income* secara simultan terhadap kinerja keuangan perbankan syariah yang terdaftar di Bank Indonesia periode 2010-2015?



## E. Tujuan Penelitian

Berdasarkan uraian rumusan masalah di atas, maka penelitian ini memiliki tujuan untuk:

1. Mengetahui pengaruh *intellectual capital* terhadap kinerja keuangan perbankan syariah yang terdaftar di Bank Indonesia periode 2010-2015.
2. Mengetahui pengaruh *profit sharing ratio* terhadap kinerja keuangan perbankan syariah yang terdaftar di Bank Indonesia periode 2010-2015.
3. Mengetahui pengaruh *zakat performing ratio* terhadap kinerja keuangan perbankan syariah yang terdaftar di Bank Indonesia periode 2010-2015.
4. Mengetahui pengaruh *equitable distribution ratio* terhadap kinerja keuangan perbankan syariah yang terdaftar di Bank Indonesia periode 2010-2015.
5. Mengetahui pengaruh *Islamic income vs non-Islamic income* terhadap kinerja keuangan perbankan syariah yang terdaftar di Bank Indonesia periode 2010-2015.
6. Mengetahui pengaruh *intellectual capital, profit sharing ratio, zakat performing ratio, equitable distribution ratio, dan Islamic income vs non-Islamic income* secara simultan terhadap kinerja keuangan perbankan syariah yang terdaftar di Bank Indonesia periode 2010-2015.

## **F. Manfaat Penelitian**

### **1. Manfaat Akademis**

Penelitian ini merupakan kontribusi positif terhadap adanya perkembangan teori, terutama mengenai *intellectual capital* dan *Islamicity index performance* yang berkaitan dengan kinerja keuangan perusahaan.

### **2. Manfaat Praktis**

#### **a. Bagi Perbankan Syariah**

Penelitian ini dapat digunakan sebagai tambahan pengetahuan bagi manajemen dalam mengembangkan mekanisme pengelolaan *intellectual capital* dan pelaksanaan kegiatan operasional sesuai dengan prinsip Islam yang diukur dengan *Islamicity index performance*.

#### **b. Bagi Calon Investor**

Dapat memberikan informasi tentang kinerja perbankan syariah, sehingga dapat menjadi pertimbangan dalam pengambilan keputusan untuk melakukan investasi.

## **BAB II**

### **KAJIAN TEORI DAN PERUMUSAN HIPOTESIS**

#### **A. Kajian Teori**

##### **1. Kinerja Keuangan**

###### **a. Pengertian Kinerja Keuangan**

Kinerja keuangan adalah kegiatan menganalisis untuk melihat sejauh mana perusahaan telah menggunakan aturan pelaksanaan keuangan dengan baik dan benar (Irham Fahmi, 2012:2). Pelaksanaan keuangan yang dimaksud yaitu kegiatan membuat laporan keuangan yang telah memenuhi standar dan ketentuan yang berlaku. Aturan pelaksanaan keuangan yang benar terdapat dalam SAK (Standar Akuntansi Keuangan), GAAP (*General Accepted Accounting Principle*), atau aturan yang lainnya.

Menurut Darsono (2007) sebagaimana yang dikutip oleh Anggraini (2012:20) kinerja keuangan adalah hasil dari kegiatan operasi perusahaan yang disajikan dalam bentuk angka-angka keuangan, yang dapat dibandingkan dengan hasil keuangan periode sebelumnya ataupun hasil dari perusahaan lain yang sejenis. Hasil kegiatan operasi perusahaan merupakan transaksi keuangan yang dinyatakan dengan nilai uang, sehingga dapat digunakan sebagai bahan dalam melakukan analisis perbandingan. Analisis dilakukan untuk menilai hasil kegiatan operasi apakah meningkat ataukah menurun. Dengan adanya analisis hasil kegiatan operasi perusahaan, maka manajemen dapat mengambil tindakan yang dibutuhkan

dengan kondisi tersebut.

Kinerja keuangan merupakan gambaran kondisi keuangan yang menyangkut penghimpunan dan penyaluran dana pada suatu periode tertentu (Jumingan, 2006:293). Kondisi keuangan tersebut biasanya diukur dengan indikator kecukupan modal, likuiditas, dan profitabilitas. Kecukupan modal dinilai terkait dengan kegiatan penghimpunan dan penyaluran dana. Penilaian kondisi likuiditas dilakukan untuk mengetahui kemampuan dalam memenuhi kewajiban kepada para deposan, sedangkan untuk mengetahui kemampuan dalam menghasilkan keuntungan dilakukan penilaian terhadap aspek profitabilitas.

Dari beberapa definisi yang telah diuraikan di atas, maka dapat disimpulkan bahwa kinerja keuangan merupakan suatu analisis yang dilakukan untuk mengetahui gambaran kondisi keuangan perusahaan yang dapat dilihat dari laporan keuangan perusahaan pada periode tertentu. Analisis dilakukan dengan menggunakan indikator yang telah ditentukan. Selain itu, analisis dapat dilakukan dengan menilai berbagai aspek untuk mengetahui kemampuan perusahaan.

#### **b. Tahap Analisis Kinerja Keuangan**

Analisis kinerja keuangan pada setiap perusahaan dilakukan sesuai dengan ruang lingkup perusahaan. Menurut Irham Fahmi (2012:3) secara umum terdapat lima tahap dalam menganalisis kinerja keuangan suatu perusahaan. Lima tahapan tersebut yaitu:

1) Review data laporan keuangan.

Review data laporan keuangan dilakukan untuk mengetahui apakah laporan keuangan telah dibuat sesuai dengan kaidah yang berlaku. Laporan keuangan harus sesuai dengan kaidah umum, seperti SAK, GAAP, ataupun IFRS. Hal ini dilakukan agar data dalam laporan keuangan tersebut dapat dipertanggungjawabkan.

2) Melakukan Perhitungan.

Perhitungan dilakukan sebagai bahan untuk melakukan analisis terhadap kinerja keuangan. Metode perhitungan yang digunakan, dipilih sesuai dengan permasalahan dan kondisi perusahaan, sehingga dari perhitungan tersebut dapat digunakan sebagai dasar pengambilan suatu kesimpulan sesuai dengan analisis yang dilakukan.

3) Membandingkan Hasil Perhitungan.

Setelah diperoleh hasil perhitungan, langkah selanjutnya yang dilakukan adalah melakukan perbandingan terhadap hasil perhitungan yang telah diperoleh. Dalam melakukan perbandingan dapat digunakan metode *time series analysis* atau menggunakan metode *cross sectional approach*.

Metode *time series analysis* merupakan metode yang membandingkan data perhitungan antar periode, sedangkan



metode *cross sectional approach* merupakan metode yang membandingkan data perhitungan perusahaan satu dengan perusahaan lain yang sejenis. Dengan menggunakan salah satu dari kedua metode tersebut, dapat diambil kesimpulan dalam analisis. Kesimpulan yang diambil dapat menyatakan kondisi perusahaan pada saat itu.

4) Menafsirkan Permasalahan yang Ditemukan.

Dari hasil perbandingan pada langkah sebelumnya telah diperoleh data-data perhitungan dan dari analisis perhitungan tersebut kemudian dapat ditemukan permasalahan-permasalahan yang ada dalam perusahaan. Selain itu, dari perbandingan tersebut juga dapat diketahui penyebab dari permasalahan tersebut.

5) Memberi Solusi pada Permasalahan yang Ditemukan.

Tahap terakhir yang perlu untuk dilakukan dalam menganalisis kinerja keuangan yaitu memberikan solusi terhadap masalah yang ditemukan pada tahap sebelumnya. Solusi dibutuhkan untuk menyelesaikan berbagai hambatan dalam perusahaan.

**c. Penilaian Kinerja Keuangan**

Kinerja keuangan dinilai dengan menggunakan laporan keuangan. Laporan keuangan merupakan catatan atas kegiatan keuangan perusahaan. Setiap kegiatan yang dihasilkan dari proses akuntansi

dapat dilihat pada laporan keuangan. Informasi terkait posisi keuangan perusahaan, laba rugi perusahaan, arus kas perusahaan, perubahan modal perusahaan, dan informasi lain terkait kinerja keuangan perusahaan yang bersifat finansial dapat dilihat pada laporan keuangan. Laporan keuangan dapat digunakan sebagai dasar dalam pengambilan keputusan bagi pihak-pihak yang berkepentingan. Laporan keuangan yang dibuat oleh perusahaan memuat informasi yang dapat digunakan untuk menilai kinerja keuangan perusahaan. Berdasarkan laporan perusahaan dapat dilihat kondisi perusahaan yang sesungguhnya, apakah terjadi peningkatan atau penurunan laba perusahaan, apakah terjadi peningkatan atau penurunan kinerja manajemen, kondisi penggunaan aset perusahaan, dan lain sebagainya.

Salah satu cara dalam pengukuran kinerja keuangan yaitu dengan menggunakan ukuran *Return on Assets* (ROA). ROA digunakan dalam pengukuran kinerja keuangan karena ROA mampu mengukur efektifitas manajemen secara keseluruhan dalam pencapaian pendapatan dengan mengukur besar keuntungan yang diperoleh perusahaan. Pencapaian pendapatan atau keuntungan merupakan fokus dalam kinerja keuangan. Dengan adanya pendapatan dan keuntungan, maka terjadi penciptaan laba bagi pemilik.

Dalam memaksimalkan laba yang diperoleh, perusahaan perlu untuk mengoptimalkan penggunaan aset. Besar efisiensi operasional

perusahaan tergantung pada pengelolaan aset perusahaan. ROA merupakan ukuran tingkat pengembalian dari penggunaan aset. Menurut Ross et. al. (2009:90), *Return on Assets* adalah ukuran dari laba per dolar aset. ROA atau pengembalian aset dapat dinyatakan dalam berbagai cara. Rasio ini secara umum dinyatakan sebagai berikut:

$$\text{Pengembalian atas Aset (ROA)} = \frac{\text{Laba Bersih}}{\text{Total Aset}}$$

(Ross et. al., 2009:90)

Brealey et. al. (2008:81) menyatakan bahwa dalam mengukur kinerja perusahaan akan lebih baik apabila menggunakan rasio laba bersih ditambah dengan bunga. Hal ini dilakukan karena yang diukur adalah tingkat pengembalian seluruh aset perusahaan, bukan hanya investasi ekuitas. Dengan pemahaman seperti di atas, maka rumus ROA dinyatakan sebagai berikut:

$$\text{Pengembalian atas Aset (ROA)} = \frac{\text{laba bersih} + \text{bunga}}{\text{rata-rata total aset}}$$

(Brealey et. al, 2008:81)

Pengukuran kinerja keuangan menggunakan ukuran ROA memiliki keuntungan adanya pengukuran yang menyeluruh yang seluruhnya mempengaruhi laporan keuangan (Hudan Diandono, 2012). Selain itu, ROA merefleksikan keuntungan perusahaan dan efisiensi perusahaan dalam hal pemanfaatan aset.

## 2. *Intellectual Capital*

### a. *Pengertian Intellectual Capital*

Terdapat banyak pakar yang telah menguraikan definisi dari *intellectual capital*. Definisi *intellectual capital* ini juga ditemukan di beberapa literatur dengan berbagai macam definisi dan dengan berbagai kompleksitas.

Brooking (1996) dalam Ihyaul Ulum (2009) menyatakan bahwa *intellectual capital* adalah istilah yang diberikan untuk mengkombinasikan aset tidak berwujud dari pasar, properti intelektual, infrastruktur, dan manusia yang menjadikan suatu perusahaan dapat berfungsi dan beroperasi. Harrison dan Sulliva (dalam Ihyaul Ulum, 2009) mengungkapkan bahwa sejak tahun 1990-an banyak perusahaan yang telah memperhatikan aset tidak berwujud (*intangible asset*) dalam praktik pengelolaan perusahaannya. *Intellectual capital* merupakan salah satu fokus perhatian yang digunakan untuk pengukuran *intangible asset*. *Intellectual capital* meliputi berbagai bidang dalam perusahaan, seperti: bidang manajemen; bidang teknologi dan informasi; bidang sosiologi; dan bidang akuntansi.

*Intellectual capital* merupakan salah satu komponen dari *intangible asset* yang dimiliki oleh suatu unit bisnis. Klein dan Prusak (dalam Ihyaul Ulum, 2009) menyatakan bahwa *intellectual capital* merupakan material yang telah disusun, ditangkap, dan

digunakan oleh perusahaan dalam memperoleh nilai aset yang lebih tinggi dibandingkan dengan para pesaing. Dengan adanya material ini perusahaan memiliki nilai lebih dibandingkan perusahaan yang tidak memiliki material tersebut. *Intellectual capital* (IC) dapat diartikan juga sebagai nilai ekonomi dari aset tidak berwujud dalam kategori *organizational (structural) capital* dan *human capital*.

*Organizational (structural) capital* mengacu pada teknologi dan sistem perusahaan. Teknologi dan sistem yang dimaksud adalah sistem *software*, jaringan distribusi dan rantai pemasok yang digunakan oleh perusahaan, sedangkan *human capital* meliputi sumber daya dalam perusahaan. Sumber daya yang ada meliputi sumber daya internal dan eksternal. Sumber daya internal merupakan tenaga kerja atau karyawan yang dipekerjakan oleh perusahaan, sedangkan sumber daya eksternal meliputi konsumen dan supplier yang berkaitan dengan perusahaan.

Di Indonesia, *Intellectual capital* dibahas dalam PSAK No. 19 (revisi 2000) tahun 2009. Walau tidak disebutkan secara jelas, di dalam PSAK Pasal 19 paragraf 08 menjelaskan mengenai aset tidak berwujud. Paragraf ini menyebutkan bahwa aset tidak berwujud merupakan aktiva non moneter yang dimiliki, yang dapat diidentifikasi dan tidak mempunyai bentuk fisik, dapat digunakan untuk menghasilkan atau menyerahkan barang dan jasa, disewakan kepada pihak lain, ataupun untuk tujuan administrasi dari perusahaan



atau unit usaha. Pada PSAK pasal 19 ini, *intangible asset* atau aset tidak berwujud diklasifikasikan menjadi: ilmu pengetahuan dan teknologi, desain dan implementasi sistem atau proses baru, lisensi, hak kekayaan, intelektual, pengetahuan tentang pasar dan merek dagang (di dalamnya termasuk merek produk atau *brand (names)*). Berdasarkan PSAK No. 19 aset ini diakui jika dan hanya jika aset tersebut memiliki kemungkinan besar bagi perusahaan untuk memperoleh keuntungan ekonomis masa depan. Aset ini juga diakui jika dan hanya jika biaya perolehan dari aset dapat diukur secara andal.

Dari berbagai pendapat para pakar di atas, dapat diambil kesimpulan bahwa *intellectual capital* merupakan komponen dari aset tidak tetap yang berupa ilmu pengetahuan atau daya pikir, yang dimiliki oleh perusahaan, yang dapat memberikan nilai tambah bagi perusahaan. Perusahaan akan memiliki keunggulan kompetitif dengan melakukan pengelolaan terhadap *intellectual capital*. Pengelolaan *intellectual capital* akan memberikan informasi mengenai kemampuan suatu perusahaan dalam melakukan aktivitas perusahaan dengan baik. Selain itu, pengelolaan *intellectual capital* juga memberikan informasi bagaimana perusahaan mengenali usaha manajemen dalam pengembangan kondisi pengetahuan yang dimiliki oleh perusahaan.

## **b. Komponen *Intellectual Capital***

Untuk menilai kinerja berdasarkan *intellectual capital* membutuhkan suatu ukuran dari *intellectual capital*. Akan tetapi, pengukuran *intellectual capital* cukup sulit untuk dilakukan. Hal ini dikarenakan beberapa dari indikator *intellectual capital* tidak dapat diukur dengan satuan moneter. Padahal, kebanyakan perusahaan ataupun pemegang saham menilai suatu kinerja perusahaan dilihat dari keuntungan yang mereka terima dalam satuan moneter.

Bornemann et. al. (1999) dalam Ihyaul Ulum (2009) mengklasifikasikan indikator dari *intellectual capital* menjadi tiga kategori. Ketiga kategori tersebut yaitu *human capital*, *customer capital*, dan *structural capital*. Kategori *human capital* meliputi pengetahuan (*knowledge*), keterampilan (*skill*), motivasi (*motivation*), dan hubungan dalam tim (*relation*). Kategori kedua yaitu *customer capital*, kategori ini disebut juga *stakeholder relationships*. Kategori ini meliputi hubungan perusahaan dengan pelanggan dan hubungan perusahaan dengan pemasok. Sedangkan kategori yang ketiga adalah *structural capital*. *Structural capital* meliputi manajemen perusahaan seperti *database*, struktur organisasi, dan prosedur–prosedur yang superior. Selain dari ketiga kategori tersebut, terdapat satu kategori tambahan yang disarankan yaitu *image* atau *reputation capital*. Kategori inilah yang mampu mempengaruhi kategori yang lainnya.

IFAC (1998) mengelompokkan *intellectual capital* ke dalam tiga kategori. Kategori tersebut yaitu *organizational capital*, *relational capital*, dan *human capital*. Klasifikasi tersebut disajikan pada tabel 1 berikut ini:

**Tabel 1. Klasifikasi *intellectual capital***

<i>Organizational Capital</i>	<i>Relational Capital</i>	<i>Human Capital</i>
<i>Intellectual Property :</i> <i>Patents</i> <i>Copyrights</i> <i>Design rights</i> <i>Trade scene</i> <i>Trademarks</i> <i>Service marks</i> <i>Infrastructure Assets:</i> <i>Management philosophy</i> <i>Corporate Culture</i> <i>Management Processes</i> <i>Information Systems</i> <i>Networking Systems</i> <i>Financial Relations</i>	<i>Brands</i> <i>Customers</i> <i>Customer loyalty</i> <i>Backlog orders</i> <i>Company names</i> <i>Distribution channels</i> <i>Business collaborations</i> <i>Licensing agreements</i> <i>Favourable contracts</i> <i>Franchising agreements</i>	<i>Know-how</i> <i>Education</i> <i>Vocational qualification</i> <i>Work-related knowledge</i> <i>Work-related competencies</i> <i>Entrepreneurial spirit</i> <i>Innovativeness, proactibve, and reactive abilities, changeability</i> <i>Psychometric valuation</i>

Sumber : IFAC (1999) dalam Ihyaul Ulum (2009)

Bontis et al. (dalam Ihyaul Ulum, 2009) memaparkan bahwa konstruk utama dari *Intellectual capital* adalah *human capital*, *structural capital*, dan *customer capital*. *Human capital* dalam suatu organisasi direpresentasikan oleh karyawannya melalui *individual knowledge stock*. Komponen ini merupakan kombinasi dari *genetic inheritance*, *education*, *experience*, dan *attitude* mengenai kehidupan dan dunia bisnis. Selain itu, disebutkan pula oleh Bontis et al. (dalam Ihyaul Ulum, 2009) bahwa *structural capital* meliputi bagian dari seluruh *non-human storehouses of knowledge* yang dimiliki oleh

organisasi. Komponen ini meliputi *database, organisational charts, process manuals, strategies, routines*, dan segala hal yang dapat membuat nilai dari perusahaan lebih besar dibandingkan dengan nilai materialnya. Lebih lanjut, komponen *customer capital* meliputi pengetahuan dalam *marketing channels* dan *customer relationship* yang dikembangkan organisasi melalui bisnisnya.

Bagaimanapun, terdapat banyak versi dalam pengelompokan kategori atau komponen dari *intellectual capital*. Pada umumnya, *intellectual capital* (IC) terdiri dari tiga komponen utama, yaitu :

1) *Human capital* (HC)

*Human capital* berhubungan dengan sumber daya yang dimiliki oleh perusahaan. *Human capital* menunjukkan apa yang dapat dilakukan oleh sumber daya manusia yang terdapat dalam organisasi, baik itu secara individu maupun secara kolektif.

Bagi Roos et al. (dalam Ihyaul Ulum, 2009) *human capital* berasal dari pengetahuan, perilaku, dan keberadaan intelektual karyawan. *Human capital* dalam organisasi dapat menunjukkan sebuah gambaran bahwa individu dalam organisasi dapat bekerja dengan mengarahkan dirinya sendiri tanpa menunggu perintah dari individu lain. Dengan adanya keadaan atau situasi seperti di atas, perusahaan dapat

memperoleh suatu sumber motivasi produktivitas dan sumber aktivitas pemecahan masalah serta pengambilan keputusan.

Tidak sedikit manajer dari suatu perusahaan-perusahaan yang menyadari betapa pentingnya *human capital* dalam suatu organisasi. Perusahaan menyadari bahwa tanpa adanya sumber daya manusia di dalam organisasi, organisasi tersebut tidak dapat beroperasi. Selain itu, kompetensi individu karyawan juga sangat penting untuk produktivitas organisasi. Kompetensi individu ini meliputi kompetensi karyawan, pengalaman, keterampilan, dan pelatihan.

Di dalam *human capital* terdapat pengetahuan, keterampilan, dan kompetensi yang dimiliki karyawan. Oleh karena itulah, *human capital* disebut sebagai sumber *innovation* dan *improvement*. Jika perusahaan mampu untuk mengelola *human capital* dalam perusahaan secara optimal, maka perusahaan dapat menciptakan keunggulan kompetitif dan dapat meningkatkan kinerja perusahaan. Dengan begitu, keberlangsungan perusahaan akan terjamin dan persepsi pasar juga akan meningkat.

## 2) *Structural capital* (SC)

Komponen *structural capital* merupakan kemampuan perusahaan dalam memenuhi proses operasional perusahaan dan struktur perusahaan yang dapat mendukung usaha

karyawan dalam menghasilkan kinerja yang optimal. Sebagai contoh, yang termasuk dalam komponen ini yaitu: sistem operasional perusahaan dan proses (Suwarjono dan Kadir dalam Pramelasari, 2010).

3) *Relational Capital (RC)* atau *Customer Capital (CC)*

Komponen ini merupakan hubungan perusahaan dengan para mitra. Hubungan yang dimaksud adalah hubungan harmonis *association network*, baik dengan pemasok, pelanggan, maupun pemerintah dan masyarakat. Indikator *customer capital* biasanya digunakan untuk meningkatkan jumlah pangsa pasar dari produk perusahaan dan untuk memenangkan persaingan dengan kompetitor. Indikator ini juga dapat digunakan perusahaan untuk mempengaruhi kebijakan dari pemerintah.

**c. Pengukuran *Intellectual Capital***

Dengan adanya banyak penelitian mengenai *intellectual capital*, berkembang pula bentuk dan cakupan dari *intellectual capital*. Tidak sedikit penelitian yang mengarah kepada kerangka untuk menentukan klasifikasi *intellectual capital* dan untuk mengukur nilai dari *intellectual capital*.

Dalam pengukuran *intellectual capital*, pada tahun 1997 Pulic mengembangkan suatu instrumen kinerja *intellectual capital* yang dimiliki perusahaan. Instrumen tersebut menyajikan informasi yang

berkaitan dengan *value creation efficiency* dari aset berwujud maupun aset tidak berwujud pada perusahaan. Instrument tersebut bernama VAIC<sup>TM</sup>, yaitu *Value Added intellectual Coefficient*.

Menurut Ihyaul Ulum (2009:90) penggunaan VAIC<sup>TM</sup> telah diaplikasikan sebagai alat ukur kinerja *intellectual capital* oleh Pulic dalam penelitiannya. Pulic (1997) mengambil sampel dari 30 perusahaan terdaftar di FTSE 250 London, Inggris yang dipilih secara acak. Melalui penelitian tersebut diperoleh suatu deskripsi mengenai efisiensi dari penggunaan sumberdaya dalam proses penciptaan nilai perusahaan.

Penelitian yang dilakukan Pulic (1997) menjadi pelopor pengukuran kinerja modal intelektual perusahaan. Pada tahun-tahun berikutnya, beberapa peneliti juga menggunakan metode ini sebagai alat pengukur kinerja *intellectual capital* perusahaan.

Metode VAIC<sup>TM</sup> yang dikembangkan oleh Pulic bertujuan menyajikan informasi *value creation efficiency* dari aset berwujud dan tidak berwujud perusahaan. VAIC<sup>TM</sup> dipilih untuk mengukur kinerja *intellectual* karena memiliki beberapa keunggulan. Data yang dibutuhkan relatif mudah untuk diperoleh. Selain itu, data yang digunakan untuk menghitung rasio merupakan angka-angka keuangan yang pada umumnya terdapat pada laporan keuangan perusahaan (Ihyaul Ulum, 2009).

Pada metode VAIC, hal pertama yang diukur adalah kemampuan perusahaan dalam menciptakan *value added*. *Value added* merupakan indikator yang paling subjektif untuk mengukur keberhasilan bisnis. Selain itu, *value added* juga menunjukkan kemampuan perusahaan dalam menciptakan nilai (*value creation*). *Value added* dihitung dengan menilai selisih antara output dan input (Pulic 1998 dalam Ihyaul Ulum, 2009). Formulasi dari tahapan perhitungan VAIC oleh Pulic (1998) adalah sebagai berikut:

$$VAIC^{TM} = VACA + VAHU + STVA$$

Keterangan:

$VAIC^{TM}$  = *Value Added Intellectual capital Coefficient*

VACA = *Value Added Capital Employed*

VAHU = *Value Added Human capital*

STVA = *Structural capital Value Added*

(Ihyaul Ulum, 2009:90)

#### 1) *Value Added Capital Coefficient (VACA)*

Salah satu yang mempengaruhi *value added* adalah efisiensi dari *capital employed*. Hubungan antara *value added* dengan *capital employed* diberi label VACA. VACA merupakan suatu indikator untuk *value added* yang diciptakan oleh satu unit dari *physical capital* (Ihyaul Ulum, 2009:87). Jika 1 unit dari *capital employed* dapat menghasilkan *return* yang lebih besar dibandingkan dengan perusahaan yang lain, maka perusahaan tersebut lebih baik dalam memanfaatkan *capital employed* yang dimilikinya. Dengan demikian, hal tersebut merupakan bagian dari *intellectual capital* perusahaan.



$$VACA = \frac{VA}{CE}$$

Keterangan:

VACA = *Value Added Capital Employed*

VA = *Value Added*

CE = *Capital Employed*

(Ihyaul Ulum, 2009:89)

## 2) *Value Added Human capital Coefficient (VAHU)*

VAHU menunjukkan hubungan antara *value added* dengan *human capital*. Dari VAHU dapat dilihat seberapa banyak *value added* yang dapat dihasilkan dengan dana yang telah dikeluarkan untuk tenaga kerja. Indikator dari *human capital* perusahaan yang dijelaskan oleh Pulic yaitu total *salary* dan *wage costs*.

$$VAHU = \frac{VA}{HC}$$

Keterangan:

VAHU = *Value Added Human Capital*

VA = *Value Added*

HC = *Human Capital* (beban karyawan)

(Ihyaul Ulum, 2009:89)

## 3) *Value Added Structural capital Coefficient (STVA)*

STVA menunjukkan kontribusi dari *structural capital* dalam *value creation*. STVA mengukur berapa banyak *structural capital* yang dibutuhkan dalam menghasilkan 1 rupiah dari *value added*.

$$STVA = \frac{SC}{VA}$$

Keterangan:

STVA = *Structural Capital Value Added Value Added*

SC = *Structural Capital* (VA – HC)

VA = *Value Added*

(Ihyaul Ulum, 2009:90)

### 3. *Islamicity Performance Index*

Shahul Hameed et. al. (2004) mengembangkan suatu indeks yang diberi nama *Islamicity performance index*. Indeks ini digunakan untuk mengukur kinerja lembaga keuangan Islam. *Islamicity performance index* berisi tujuh rasio, di mana rasio ini merupakan cerminan dari kinerja bank syariah.

#### a. *Profit Sharing Ratio (PSR)*

*Profit sharing ratio* digunakan untuk mengukur dan mengidentifikasi bagi hasil yang dicapai oleh perbankan syariah. Seberapa jauh perbankan syariah telah berhasil mencapai tujuan atas eksistensi dapat dilihat dengan rasio ini. Bagi hasil merupakan tujuan utama dari suatu perbankan syariah, oleh karena itu, mengukur seberapa jauh rasio bagi hasil dicapai merupakan suatu hal yang penting.

Pendapatan bagi hasil diperoleh dari akad *mudharabah* dan akad *musyarakah*. Akad *mudharabah* merupakan kegiatan penanaman dari pemilik kepada pengelola dana untuk melakukan usaha tertentu. Sedangkan akad *musyarakah* merupakan suatu akad atau perjanjian antara pemilik modal untuk mencampurkan modal pada usaha tertentu dengan kesepakatan pembagian keuntungan yang telah disepakati bersama dan kerugian ditanggung pemilik modal sesuai proporsi masing-masing.

Rumus dari *profit sharing ratio* yaitu sebagai berikut:

$$PSR = \frac{Mudharabah + Musyarakah}{Total Financing}$$

(Shahul Hameed et. al., 2004)

**b. Zakat Performing Ratio (ZPR)**

Dalam perbankan syariah, zakat menggantikan indikator kinerja konvensional, yaitu laba per saham (*earning per share*). Selain itu, zakat merupakan satu perintah dalam syariah Islam. Oleh karena itu, zakat yang dibayarkan oleh perbankan syariah menjadi dasar dalam pengukuran kinerja perbankan syariah. Rasio kinerja zakat digunakan dalam penelitian ini untuk mengukur besarnya kontribusi zakat perusahaan yang dikeluarkan oleh Perbankan Syariah. Zakat tersebut kemudian akan dapat dinikmati oleh *mustahiq* zakat, yang merupakan representasi kelompok yang membutuhkan dalam masyarakat. ZPR diperoleh dengan membandingkan zakat yang dibayarkan Bank Syariah dengan laba sebelum pajak. Semakin tinggi komponen ini akan mengindikasikan kinerja zakat pada masing-masing bank syariah tersebut. Rumus *zakat performing ratio* yaitu:

$$ZPR = \frac{Zakat}{Net Assets}$$

(Shahul Hameed et. al., 2004)

**c. Equitable Distribution Ratio (EDR)**

Rasio ini mengidentifikasi distribusi kepada semua pihak pemangku kepentingan. Selain bagi hasil dan zakat, akuntansi syariah juga memastikan bahwa distribusi yang dilakukan adalah merata kepada semua pihak.

Pada dasarnya EDR menghitung rasio dari jumlah distribusi terhadap total pendapatan setelah dikurangi dengan pajak dan zakat. Distribusi yang ditunjukkan oleh EDR yaitu *qard* dan dana kebajikan, upah karyawan, dividen, dan laba bersih. Untuk menghitung distribusi secara keseluruhan, digunakan rata-rata distribusi. Rata-rata distribusi diperoleh dari jumlah distribusi dibagi dengan jumlah pemangku kepentingan. Jumlah pemangku kepentingan sendiri dikelompokkan menjadi empat kelompok, yaitu pemegang saham, masyarakat, karyawan, dan perusahaan.

$$\frac{\text{Average Distribution for Each Stakeholders} = \text{Qard \& Donation} + \text{Wages} + \text{Shareholders} + \text{Net Profit}}{\text{Number of Stakeholders}}$$

$$\frac{\text{Equitable Distribution Ratio} = \text{Average Distribution for Each Stakeholders}}{\text{Total Revenue}}$$

***d. Directors-Employees Welfare Ratio***

Rasio ini mengidentifikasi apakah direktur mendapat gaji yang lebih besar dari kinerja yang dilakukan. Isu remunerasi direktur menjadi hal yang penting saat ini, karena penggajian direktur merupakan hal yang penting. Banyak yang mengungkapkan bahwa direktur digaji lebih dibanding pekerjaan yang dia lakukan. Oleh karena itu, uang yang digunakan untuk gaji direktur perlu dibandingkan dengan uang yang digunakan untuk kesejahteraan pegawai.

**e. *Islamicity Investment vs Non-Islamic Investment***

Rasio *Islamicity Investment vs Non-Islamic Investment* mengukur dan mengidentifikasi sejauh mana perbankan syariah melakukan transaksi yang halal dibandingkan dengan transaksi yang mengandung *riba*, *gharar*, dan judi.

**f. *Islamic Income vs Non-Islamic Income***

Rasio ini bertujuan untuk mengukur pendapatan yang bersumber dari pendapatan yang halal. Prinsip Islam melarang adanya transaksi *riba*, *gharar*, dan *maysir* dan mewajibkan perdagangan yang halal. Perbankan syariah disyaratkan untuk mengungkapkan dengan benar semua pendapatan yang halal dan yang tidak halal. Jika perbankan syariah mempunyai pendapatan tidak halal, maka bank harus mengungkapkan laba, sumber pendapatan tidak halal, dan bagaimana prosedur untuk mencegah transaksi yang tidak halal. Rumus dari rasio ini yaitu:

$$\text{Islamic Income vs Non-Islamic Income} = \frac{\text{Islamic Income}}{\text{Islamic Income} + \text{Non Islamic Income}}$$

(Shahul Hameed et. al., 2004)

**g. *AAOIFI Index***

Dengan menggunakan indeks ini dapat diketahui seberapa jauh perbankan syariah telah melaksanakan kegiatannya sesuai dengan prinsip-prinsip yang telah ditetapkan oleh AAOIFI (*Accounting and Auditing Organization for Islamic Financial Institutions*).

## B. Penelitian yang Relevan

Terdapat beberapa penelitian terdahulu yang relevan dengan *intellectual capital*, *Islamicity performance index*, dan kinerja keuangan perbankan syariah. Hasil dari penelitian-penelitian terdahulu tersebut dapat dijadikan sebagai referensi dalam penelitian ini. Penelitian terdahulu yang relevan dengan penelitian ini adalah sebagai berikut:

### 1. Penelitian yang dilakukan oleh Afifuddin Tahun 2014

Penelitian yang dilakukan Afifuddin (2014) berjudul “Pengaruh *Intellectual Capital* terhadap Kinerja Keuangan Bank Umum Syariah di Indonesia”. Penelitian Afifuddin (2014) bertujuan untuk menguji pengaruh dari *intellectual capital* terhadap kinerja keuangan Bank Umum Syariah di Indonesia. Penelitian menggunakan data laporan keuangan Bank Umum Syariah pada tahun 2010, 2011, dan 2012. Hasil penelitian Afifuddin (2014) menunjukkan bahwa VACA tidak berpengaruh signifikan terhadap ROA, sedangkan VAHU dan STVA berpengaruh signifikan terhadap ROA. Secara simultan, VACA, VAHU, dan STVA berpengaruh terhadap ROA.

Persamaan dengan penelitian Afifuddin (2014) adalah penggunaan variabel *intellectual capital* dalam pengukuran kinerja keuangan perusahaan. Perbedaannya terdapat pada variabel bebas yang digunakan. Pada penelitian yang sekarang, variabel yang digunakan tidak hanya variabel *intellectual capital* saja, melainkan juga terdapat variabel lain berupa komponen *Islamicity performance index*.

## 2. Penelitian yang dilakukan oleh Rizki Fillhayati Rambe Tahun 2012

Penelitian Rizki Fillhayati Rambe (2012) berjudul “Pengaruh *Intellectual Capital* terhadap Kinerja Keuangan Perusahaan Perbankan yang Terdaftar di BEI”. Penelitian yang dilakukan Rizki Fillhayati Rambe (2012) bertujuan untuk menguji pengaruh dari *intellectual capital* terhadap kinerja keuangan. Sampel yang digunakan berupa 52 perusahaan perbankan yang *listing* di BEI pada periode 2010 dan 2011. Hasil penelitian menunjukkan bahwa terdapat pengaruh *intellectual capital* terhadap kinerja keuangan (ROA dan ROE).

Persamaan penelitian Rizki Fillhayati Rambe (2012) dengan penelitian yang sekarang adalah penggunaan variabel *intellectual capital* dan kinerja keuangan. Perbedaannya terdapat pada objek penelitian, kriteria pengukuran kinerja keuangan dan jenis variabel independen yang digunakan. Objek penelitian Rizki Fillhayati Rambe (2012) adalah perusahaan perbankan yang *listing* di BEI, sedangkan penelitian yang sekarang fokus pada perbankan syariah di Indonesia. Kriteria pengukuran kinerja pada penelitian Rizki Fillhayati Rambe (2012) menggunakan ukuran ROA dan ROE, sedangkan pada penelitian yang sekarang hanya menggunakan ROA. Selain itu, pada penelitian yang sekarang, variabel independen yang digunakan tidak hanya variabel *intellectual capital* saja, melainkan juga melibatkan variabel *Islamicity performance index*.

### 3. Penelitian yang dilakukan Firer dan William Tahun 2003

Firer dan William (2003) menguji hubungan *intellectual capital* dengan kinerja perusahaan di Afrika Selatan. Hasil dari penelitian mereka mengindikasikan bahwa hubungan antara *intellectual capital* dengan kinerja perusahaan (*profitability, market valuation, dan productivity*) secara umum adalah terbatas dan *mixed*.

Persamaan penelitian Firer dan William (2003) dengan penelitian yang sekarang adalah penggunaan variabel *intellectual capital* dan kinerja keuangan. Perbedaannya terdapat pada objek penelitian, kriteria pengukuran kinerja keuangan dan jenis variabel independen yang digunakan. Objek penelitian Firer dan William (2003) adalah perusahaan di Afrika Selatan, sedangkan penelitian yang sekarang fokus pada perbankan syariah di Indonesia. Kriteria pengukuran kinerja pada penelitian Firer dan William (2003) menggunakan ukuran *profitability, market valuation, dan productivity*, sedangkan pada penelitian yang sekarang hanya menggunakan ROA. Selain itu, pada penelitian yang sekarang, variabel independen yang digunakan tidak hanya variabel *intellectual capital* saja, melainkan juga melibatkan variabel *Islamicity performance index*.

### 4. Penelitian yang dilakukan oleh Fadli Iqomul Haq Tahun 2015

Penelitian Fadli Iqomul Haq (2015) berjudul “Analisis Perbandingan Kinerja Bank Syariah di Indonesia melalui *Islamicity Performance Index* (Studi pada Bank Muamalat Indonesia dan Bank Syariah Mandiri Periode



2012-2013)”. Penelitian yang dilakukan Fadli Iqomul Haq (2015) mencoba mengungkap penerapan prinsip-prinsip syariah pada kinerja perbankan. Hasil penelitian menunjukkan bahwa kinerja bisnis Bank Muamalat Indonesia lebih baik dari Bank Syariah Mandiri dengan dua rasio lebih baik, yaitu pada *profit sharing ratio* dan *Islamic investment vs non Islamic investment*, sedangkan Bank Syariah Mandiri lebih baik pada rasio *Islamic income vs non Islamic income*.

Persamaan penelitian Fadli Iqomul Haq (2015) dengan penelitian yang sekarang adalah penggunaan *Islamicity index performance* dalam mengukur kinerja perbankan syariah. Perbedaannya pada penggunaan variabel independen. Pada penelitian yang sekarang, variabel yang digunakan tidak hanya variabel *Islamicity performance index* saja, melainkan juga melibatkan variabel *intellectual capital*.

5. Penelitian yang dilakukan Shahul Hameed et.al. Tahun 2004

Penelitian Shahul Hameed et.al. (2004) meneliti “*Alternative Disclosure & Performance Measures for Islamic Banks*”. Penelitian tersebut berhasil merumuskan alat ukur baru yang disebut *Islamicity performance index*. Penelitian Shahul Hameed et. al. melihat kinerja dengan metode rasio *Islamicity performance index* dan *disclosure*. Penelitian yang dilakukan Shahul Hameed et.al. (2004) membuktikan bahwa Bahrain Islamic Bank (BIB) mengungkapkan informasi yang lebih dibandingkan dengan Bank Islam Malaysia Berhad (BIMB)

meskipun indikator tata kelola perusahaan telah membawa indeks pengungkapan *Islamicity* secara keseluruhan.

### C. Kerangka Berpikir

1. Pengaruh *intellectual capital* terhadap kinerja keuangan perbankan syariah yang terdaftar di Bank Indonesia periode 2010-2015

*Intellectual capital* merupakan bagian dari aset tidak berwujud yang bermanfaat bagi keberlangsungan bisnis perusahaan. Dengan pengelolaan komponen-komponen *intellectual capital* secara baik, maka akan menghasilkan nilai tambah bagi perusahaan. Dengan adanya peningkatan nilai tambah tersebut, maka kinerja perusahaan juga akan membaik pula. Semakin tinggi *intellectual capital* yang dimiliki perusahaan, semakin meningkat pula kinerja perusahaan. Oleh karena itu, *intellectual capital* berpengaruh positif signifikan terhadap kinerja keuangan perbankan syariah Indonesia.

2. Pengaruh *profit sharing ratio* terhadap kinerja keuangan perbankan syariah yang terdaftar di Bank Indonesia periode 2010-2015

*Profit sharing ratio* menunjukkan eksistensi perbankan syariah dalam melaksanakan kegiatan operasional perusahaannya. Rasio ini menunjukkan besarnya pendapatan bagi hasil yang diperoleh perusahaan. Meningkatnya jumlah bagi hasil yang diperoleh perbankan syariah menunjukkan bahwa perbankan syariah tersebut dapat menunjukkan eksistensinya di masyarakat. Hal tersebut juga menunjukkan bahwa dengan meningkatnya bagi hasil, pendapatan perbankan syariah juga

meningkat. Meningkatnya pendapatan mengindikasikan adanya peningkatan laba, sehingga kinerja perbankan syariah juga meningkat. Oleh karena itu, *profit sharing ratio* berpengaruh signifikan terhadap kinerja keuangan perbankan syariah Indonesia.

3. Pengaruh *zakat performing ratio* terhadap kinerja keuangan perbankan syariah yang terdaftar di Bank Indonesia periode 2010-2015

*Zakat performing ratio* menunjukkan indikator kinerja konvensional pada perbankan syariah menggantikan komponen laba per saham (*earning per share*). Zakat yang dibayarkan oleh perbankan syariah menjadi dasar dalam pengukuran kinerja perbankan syariah. Pembayaran zakat yang dilakukan oleh perbankan syariah dapat meningkatkan citra perbankan syariah, sehingga kinerja sosial terlihat baik. Karena citra yang baik tersebut, orang akan tertarik untuk menyimpan dananya di perbankan syariah ataupun untuk tertarik untuk menggunakan produk pembiayaan perbankan syariah. Hal ini dapat meningkatkan dana pihak ketiga dan meningkatkan pembiayaan, sehingga laba yang diperoleh pun meningkat. Oleh karena itu, *zakat performing ratio* berpengaruh signifikan terhadap kinerja keuangan perbankan syariah Indonesia.

4. Pengaruh *equitable distribution ratio* terhadap kinerja keuangan perbankan syariah yang terdaftar di Bank Indonesia periode 2010-2015

*Equitable distribution ratio* menunjukkan distribusi kepada semua pihak pemangku kepentingan. Pihak-pihak pemangku kepentingan tersebut yaitu pemegang saham, masyarakat, karyawan, dan perbankan

itu sendiri. Dengan melihat jumlah pengeluaran untuk *qard* dan dana kebajikan, upah karyawan, dan lain-lain dapat diketahui besarnya distribusi kepada setiap pemangku kepentingan. Semakin besar distribusi yang diberikan oleh perbankan syariah menunjukkan bahwa kinerja perbankan syariah juga meningkat. Oleh karena itu, *equitable distribution ratio* berpengaruh signifikan terhadap kinerja keuangan perbankan syariah Indonesia.

5. Pengaruh *Islamic income vs non-Islamic income* terhadap kinerja keuangan perbankan syariah yang terdaftar di Bank Indonesia periode 2010-2015

*Islamic income vs non-Islamic income* menunjukkan besarnya pendapatan halal yang diperoleh perbankan syariah. Dengan tingginya rasio ini menunjukkan bahwa pendapatan perbankan syariah yang berasal dari sumber yang halal juga tinggi. Pendapatan halal yang tinggi menunjukkan kinerja perbankan syariah juga meningkat. Oleh karena itu, *Islamic income vs non-Islamic income* berpengaruh signifikan terhadap kinerja keuangan perbankan syariah Indonesia.

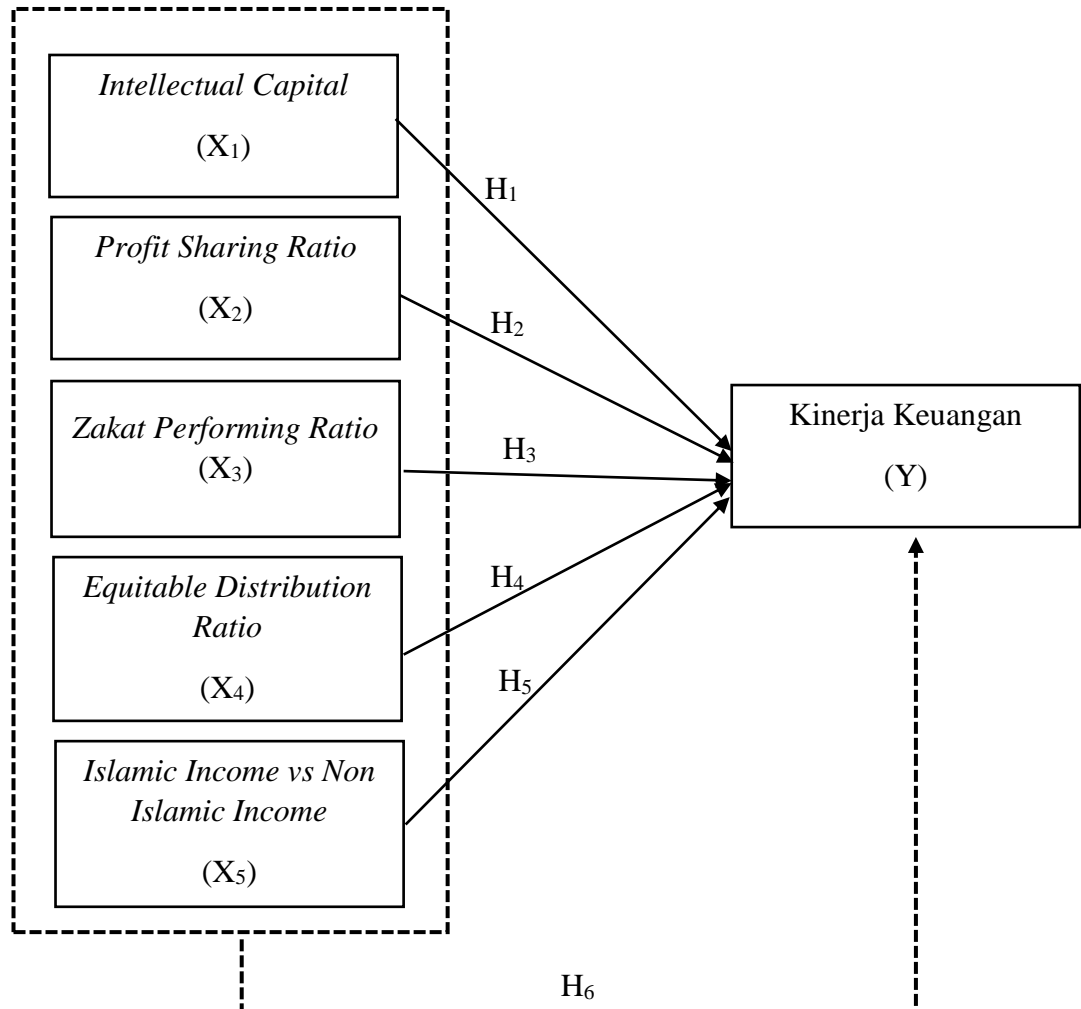
6. Pengaruh *intellectual capital, profit sharing ratio, zakat performing ratio, equitable distribution ratio*, dan *Islamic income vs non-Islamic income* secara simultan terhadap kinerja keuangan perbankan syariah yang terdaftar di Bank Indonesia periode 2010-2015

Seperti yang telah dijelaskan di atas, *intellectual capital* mampu untuk memberikan nilai tambah bagi perusahaan, sehingga kinerja keuangan

juga meningkat seiring dengan meningkatnya *intellectual capital*. Sedangkan *profit sharing ratio*, *zakat performing ratio*, *equitable distribution ratio*, dan *Islamic income vs non-Islamic income* mampu meningkatkan citra perbankan syariah, sehingga dapat menarik minat masyarakat untuk menggunakan produk perbankan syariah. Dengan begitu, dana pihak ketiga dan jumlah pembiayaan akan meningkat dan kinerja keuangan akan meningkat pula. Oleh karena itu, *intellectual capital*, *profit sharing ratio*, *zakat performing ratio*, *equitable distribution ratio*, dan *Islamic income vs non-Islamic income* secara simultan berpengaruh positif signifikan terhadap kinerja keuangan perbankan syariah Indonesia.

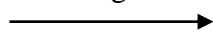
#### **D. Paradigma Penelitian**

Berdasarkan kerangka berpikir di atas, maka dapat dibuat paradigma penelitian dengan variabel bebas *intellectual capital*, *profit sharing ratio*, *zakat performing ratio*, *equitable distribution ratio*, dan *Islamic income vs non-Islamic income*, serta variabel terikat yaitu kinerja keuangan. *Profit sharing ratio*, *zakat performing ratio*, *equitable distribution ratio*, dan *Islamic income vs non-Islamic income* merupakan komponen dari *Islamicity performance index*. Paradigma penelitian dapat dilihat pada gambar 1.




**Gambar 1. Paradigma Penelitian**

Keterangan:



: Pengaruh untuk masing-masing variabel X terhadap variabel Y.



: Pengaruh untuk semua variabel X secara simultan terhadap variabel Y.

### E. Hipotesis Penelitian

Hipotesis penelitian digunakan sebagai dasar dalam pengambilan kesimpulan pada penelitian. Menurut Sugiyono (2011:99), hipotesis

merupakan jawaban sementara terhadap rumusan masalah yang telah dinyatakan dalam bentuk pertanyaan. Berdasarkan kajian teoritis, penelitian yang relevan, dan kerangka berfikir, maka diajukan hipotesis sebagai berikut:

- H<sub>1</sub> : Terdapat pengaruh positif signifikan *intellectual capital* terhadap kinerja keuangan pada perbankan syariah yang terdaftar di Bank Indonesia periode 2010-2015.
- H<sub>2</sub> : Terdapat pengaruh signifikan *profit sharing ratio* terhadap kinerja keuangan pada perbankan syariah yang terdaftar di Bank Indonesia periode 2010-2015.
- H<sub>3</sub> : Terdapat pengaruh signifikan *zakat performing ratio* terhadap kinerja keuangan pada perbankan syariah yang terdaftar di Bank Indonesia periode 2010-2015.
- H<sub>4</sub> : Terdapat pengaruh signifikan *equitable distribution ratio* terhadap kinerja keuangan pada perbankan syariah yang terdaftar di Bank Indonesia periode 2010-2015.
- H<sub>5</sub> : Terdapat pengaruh signifikan *Islamic income vs non-Islamic income* terhadap kinerja keuangan pada perbankan syariah yang terdaftar di Bank Indonesia periode 2010-2015.
- H<sub>6</sub> : Terdapat pengaruh positif signifikan *Intellectual capital, profit sharing ratio, zakat performing ratio, equitable distribution ratio, dan Islamic income vs non Islamic income* secara simultan terhadap kinerja keuangan pada perbankan syariah yang terdaftar di Bank Indonesia periode 2010-2015.

### **BAB III**

#### **METODE PENELITIAN**

##### **A. Desain Penelitian**

Jenis penelitian ini merupakan penelitian kausal komparatif. Penelitian ini bersifat sebab akibat, di mana terdapat hubungan antara variabel yang digunakan dalam penelitian. Penelitian ini bertujuan untuk mengetahui bagaimana pengaruh variabel bebas (*intellectual capital* dan *Islamicity performance index*) terhadap variabel terikat (kinerja keuangan perbankan syariah).

Pendekatan yang digunakan dalam penelitian ini berupa pendekatan kuantitatif. Metode kuantitatif merupakan metode penelitian yang berlandaskan filsafat *positivism*, yang digunakan untuk meneliti pada populasi atau sampel tertentu, pengumpulan data menggunakan instrumen penelitian, analisis data bersifat kuantitatif dengan tujuan menguji hipotesis (Sugiyono, 2009:8).

##### **B. Tempat dan Waktu Penelitian**

Penelitian dilakukan pada perbankan syariah yang terdaftar di Bank Indonesia pada periode 2015. Data yang digunakan merupakan laporan keuangan perbankan syariah periode 2010-2015. Data perbankan syariah dapat diakses melalui website <http://www.ojk.go.id> dan laporan keuangan dapat diakses pada website masing-masing perbankan. Waktu penelitian yaitu pada bulan Juni 2016.



### C. Definisi Operasional Variabel

Variabel merupakan segala sesuatu yang dapat membedakan atau membawa variasi pada nilai (Uma Sekaran, 2011:115). Nilai dapat berbeda pada objek yang sama dengan waktu yang berbeda. Nilai juga bisa berbeda pada waktu yang berbeda dengan objek yang sama.

Pada penelitian ini terdapat variabel dependen dan variabel independen. Variabel dependen pada penelitian ini yaitu kinerja keuangan, sedangkan variabel independen terdiri dari *intellectual capital* dan *Islamicity performance index*. Berikut ini adalah definisi operasional dari masing-masing variabel.

#### 1. Variabel Dependen

Variabel dependen merupakan variabel yang menjadi pusat dalam penelitian. Tujuan penelitian adalah untuk memahami, menjelaskan, dan memprediksi variabel terikat, yang dalam hal ini adalah kinerja keuangan perbankan syariah. Kinerja keuangan merupakan analisis yang dilakukan untuk mengetahui kondisi keuangan yang tercermin pada laporan keuangan periode tertentu dengan menggunakan berbagai macam indikator. Kinerja keuangan perbankan syariah digunakan sebagai tolak ukur dalam menilai pengelolaan aset yang dimiliki perbankan syariah dan menilai kegiatan operasional dalam memperoleh keuntungan.

Rasio untuk mengukur kinerja rasio keuangan perbankan syariah menggunakan rasio profitabilitas, yaitu *Return on Assets* (ROA). ROA

dipilih karena ROA tidak hanya mengukur *return* dari investasi, melainkan mengukur kemampuan perusahaan dalam memperoleh pendapatan (*earnings*) pada kegiatan operasi perusahaan. Semakin besar nilai ROA perusahaan maka menunjukkan bahwa profitabilitas perusahaan meningkat. Hal ini juga berarti bahwa kinerja keuangan semakin baik.

Pencapaian laba merupakan hal yang menjadi fokus perusahaan. Ukuran yang sering digunakan dalam mengukur pengembalian keuntungan selain ROA yaitu *Return on Equity* (ROE). ROE mengukur pengembalian keuntungan dari investasi pemilik. Apabila dibandingkan dengan ROE, ROA dipilih karena total ekuitas yang merupakan dominator ROE adalah salah satu komponen dari *Value Added Capital Employed* (VACA). Apabila memakai ROE, maka akan terjadi pencatatan ganda atas akun yang sama (ekuitas), di mana VACA merupakan akun independen dalam penelitian ini dibangun dari akun ekuitas.

Rumus yang digunakan untuk pengukuran ROA adalah sebagai berikut:

$$ROA = \frac{\text{Laba Bersih}}{\text{Total Aset}}$$

(Ross et. al., 2009:90)

ROA dihitung dengan membandingkan laba bersih dengan total aset. Untuk mengetahui besar pengembalian aset digunakan laba bersih agar diketahui total bersih keuntungan dari penggunaan aset perusahaan.

## 2. Variabel Independen

Variabel independen merupakan variabel yang mempengaruhi variabel dependen, baik mempengaruhi secara positif maupun secara negatif (Uma Sekaran, 2011: 117). Variabel independen dalam penelitian ini adalah *intellectual capital* yang diproksikan dengan VAIC<sup>TM</sup>, dan *Islamicity performance index* yang dijabarkan menjadi *profit sharing ratio*, *zakat performing ratio*, *equitable distribution ratio*, dan *Islamic income vs non-Islamic income*.

VAIC<sup>TM</sup> dipilih untuk mengukur kinerja *intellectual capital* karena memiliki beberapa keunggulan. Data yang dibutuhkan relatif mudah untuk diperoleh. Selain itu, data yang digunakan untuk menghitung rasio merupakan angka-angka keuangan yang pada umumnya terdapat pada laporan keuangan perusahaan. Komponen *Islamicity performance index* yang digunakan dalam penelitian ini yaitu *profit sharing ratio*, *zakat performing ratio*, *equitable distribution ratio*, dan *Islamic income vs non-Islamic income* dipilih karena informasi yang diperlukan untuk menghitung komponen tersebut terdapat pada laporan keuangan.

**a. *Intellectual Capital* (X<sub>1</sub>)**

*Intellectual capital* merupakan sumber daya perusahaan dalam bentuk *intangible asset* yang dapat berupa pengetahuan, informasi, keterampilan, pengalaman, atau sumber daya lain yang dapat memberikan nilai tambah bagi perusahaan. *Intellectual capital* diukur berdasarkan *value added* yang diciptakan oleh *costumer capital* (VACA), *human capital* (VAHU), dan *structural capital* (STVA). Kombinasi dari ketiga *value added* tersebut merupakan instrument yang dikembangkan oleh Pulic pada tahun 1997. Instrument tersebut bernama VAIC<sup>TM</sup>, yaitu *value added intellectual coefficient*.

Dalam mengukur kinerja *intellectual capital* menggunakan VAIC<sup>TM</sup> terdapat lima tahapan yang harus dilakukan. Tahapan yang pertama yaitu menghitung *Value Added* (VA).

$$VA = OUT - IN$$

Keterangan:

VA = *Value Added*

OUT = Output (total pendapatan)

IN = Input (total beban selain beban karyawan)

(Ihyaul Ulum, 2009:88)

Tahap kedua adalah menghitung nilai *Value Added Capital Employed* (VACA). VACA merupakan suatu indikator untuk *value added* yang diciptakan oleh satu unit dari *physical capital* (Ihyaul Ulum, 2009:87). VACA membandingkan *Value Added* (VA) dengan jumlah *Capital Employed* (CE). CE dapat dilihat pada jumlah dana

yang tersedia pada perusahaan atau ekuitas yang dimiliki perusahaan. Rasio ini menunjukkan kontribusi dari CE terhadap VA perusahaan. Semakin besar nilai VACA maka semakin baik bagi perusahaan, karena hal tersebut menunjukkan semakin besar kontribusi dari CE untuk meningkatkan nilai perusahaan.

Tahap ketiga yaitu menghitung nilai *human capital* (VAHU). VAHU adalah rasio dari VA terhadap *Human Capital* (HU). Rasio ini mengukur kontribusi yang dibuat dari setiap rupiah yang diinvestasikan dari HC terhadap VA perusahaan.

Tahap selanjutnya adalah menghitung nilai tambah *structural capital* (STVA). STVA (*Structural Capital Value Added*) adalah rasio dari *Structural Capital* (SC) terhadap VA. SC diperoleh dari pengurangan VA dengan HC.

Tahap terakhir dalam mengukur *intellectual capital* adalah menghitung VAIC<sup>TM</sup>. VAIC<sup>TM</sup> merupakan penjumlahan dari komponen-komponennya, yaitu VACA, VAHU, dan STVA.

#### **b. Profit Sharing Ratio (X<sub>2</sub>)**

*Profit Sharing Ratio* (PSR) adalah rasio pembiayaan *mudharabah* dan *musyarakah* terhadap total pembiayaan. Rasio ini mengukur banyaknya bagi hasil yang dicapai oleh perbankan syariah, yang diperoleh dengan pembiayaan *mudharabah* dan pembiayaan *musyarakah*.

**c. Zakat Performing Ratio (X<sub>3</sub>)**

*Zakat Performing Ratio* (ZPR) merupakan rasio zakat terhadap total aset bersih. Dalam hal ini zakat yang dibayarkan oleh perbankan syariah menjadi dasar dalam pengukuran kinerja perbankan syariah. Zakat yang dibayarkan perbankan syariah menggantikan indikator laba per saham. Pada metode konvensional, bank menekankan pada laba bersih, sedangkan perbankan syariah seharusnya menekankan pada aset bersih. Jika aset bersih semakin tinggi, maka semakin tinggi pula zakat yang dibayarkan.

**d. Equitable Distribution Ratio (X<sub>4</sub>)**

*Equitable Distribution Ratio* (EDR) mengukur distribusi kepada setiap pemangku kepentingan. Pihak pemangku kepentingan dibedakan menjadi empat kelompok, yaitu pemegang saham, masyarakat, karyawan, dan perusahaan. Rasio ini dipresentasikan oleh jumlah *qard* dan dana kebajikan, upah karyawan, dividen, dan laba bersih. Rata-rata distribusi kepada setiap pemangku kepentingan kemudian dibandingkan dengan total pendapatan setelah dikurangi zakat dan pajak.

**e. Islamic Income vs Non-Islamic Income (X<sub>5</sub>)**

*Islamic Income vs Non-Islamic Income* mengukur seberapa besar jumlah pendapatan halal yang diperoleh perbankan syariah. *Islamic Income vs Non-Islamic Income* merupakan rasio pendapatan halal

terhadap total pendapatan. Total pendapatan terdiri data pendapatan halal dan pendapatan tidak halal. Pendapatan tidak halal diperoleh dari pendapatan dari kegiatan konvensional. Pendapatan tidak halal juga dapat dilihat pada laporan sumber dan penggunaan dana kebajikan yang disediakan oleh perbankan syariah.

#### **D. Populasi dan Sampel**

Populasi dan sampel perlu ditetapkan dalam suatu penelitian. Hal ini dilakukan dengan tujuan untuk mendapatkan data penelitian yang sesuai dengan yang diharapkan. Populasi dalam penelitian ini merupakan Bank Umum Syariah (BUS) yang terdaftar di Bank Indonesia pada periode 2015, yaitu sebanyak 12 unit Bank Umum Syariah.

Sampel pada penelitian ini dipilih berdasarkan *purposive sampling method*. Artinya metode pemilihan sampel yang digunakan yaitu berdasarkan atas pertimbangan peneliti dan tidak dilakukan secara acak. Sampel yang diambil pada penelitian ini dipilih berdasarkan kriteria sebagai berikut:

1. Bank Umum Syariah yang terdaftar di Bank Indonesia pada periode 2015.
2. Tidak mengalami perubahan bentuk badan usaha pada periode 2010-2015. Hal ini dilakukan dengan tujuan agar tidak terdapat perubahan konsistensi akuntansi dalam laporan keuangan dan agar variabel yang digunakan dalam penelitian dapat diperbandingkan.

3. Bank Umum Syariah menyediakan laporan keuangan tahunan secara lengkap pada periode 2010-2015 yang dibutuhkan dalam penelitian. Kriteria kelengkapan yaitu menyajikan laporan keuangan berupa: laporan posisi keuangan, laporan laba rugi, laporan perubahan ekuitas, laporan arus kas, laporan sumber dan penyaluran dana zakat, laporan sumber dan penggunaan dana kebajikan, dan catatan atas laporan keuangan.

#### **E. Teknik Pengumpulan Data**

Data yang digunakan dalam penelitian ini yaitu berupa data sekunder. Data sekunder merupakan sumber data yang diperoleh secara tidak langsung melalui pihak perantara, atau dengan kata lain diperoleh dan dicatat oleh pihak lain (Indriantoro dan Supomo, 1999:147). Data sekunder dapat berupa bukti, catatan atau laporan historis yang telah berupa data dokumenter, baik yang dipublikasikan maupun yang tidak dipublikasikan. Data sekunder pada penelitian ini diperoleh dari laporan keuangan tahunan perbankan syariah di Indonesia pada periode 2010-2015.

Metode pengumpulan data yang digunakan yaitu metode dokumentasi. Dengan menggunakan metode ini, informasi dan data diperoleh dengan menggunakan berbagai studi pustaka, eksplorasi berbagai literatur, dan laporan keuangan yang dipublikasikan oleh Bank Indonesia dan Bank Umum Syariah yang bersangkutan.



## **F. Teknik Analisis Data**

### **1. Analisis Statistik Deskriptif**

Analisis statistik deskriptif bertujuan untuk memberikan gambaran atau deskripsi mengenai distribusi data dan variabel yang diteliti. Metode analisis statistik deskriptif yang digunakan dalam penelitian ini meliputi perhitungan minimum, maksimum, rata-rata (*mean*), dan standar deviasi. Untuk mempermudah perhitungan, statistik deskriptif dalam penelitian ini dihitung menggunakan IBM SPSS *Statistics* 20.

### **2. Uji Asumsi Klasik**

#### **a. Uji Normalitas**

Uji normalitas digunakan untuk mengukur apakah data yang diambil dari populasi berdistribusi secara normal atau tidak. Husein Umar (2008:79) menjelaskan bahwa uji normalitas berguna untuk mengetahui apakah variabel yang digunakan pada penelitian berdistribusi normal, mendekati normal, atau tidak. Apabila hasil uji menunjukkan data berdistribusi normal, maka analisis parametrik (statistik inferensial) termasuk analisis regresi dapat digunakan.

Pada penelitian ini, uji normalitas menggunakan *Kolmogorof Smirnov Test*. Data berdistribusi normal apabila nilai *asymptotic significance*  $> 0,05$  (Sofyan Yamin dkk, 2011:11). Jika variabel penelitian memiliki tingkat signifikansi lebih besar dari 0,05 atau

5%, maka dapat disimpulkan bahwa variabel penelitian tersebut berdistribusi normal.

b. Uji Multikolonieritas

Uji multikolonieritas digunakan untuk menguji korelasi antarvariabel independen dalam model regresi. Uji ini dilakukan pada model regresi yang memiliki dua atau lebih variabel independen. Model regresi yang baik seharusnya tidak memiliki korelasi antara variabel independen. Apabila dalam model regresi terdapat multikolonearitas, maka model tersebut memiliki kesalahan standar yang besar, sehingga menyebabkan koefisien tidak dapat ditaksir dengan ketepatan yang tinggi.

Dasar pengambilan keputusan untuk menguji ada atau tidaknya korelasi antar variabel independen dalam model regresi pada penelitian ini menggunakan alat statistik VIF (*Variance Inflation Factor*) dan TOL (*tolerance*). VIF merupakan faktor inflasi penyimpangan baku kuadrat dan *tolerance* merupakan besar tingkat kesalahan yang dibenarkan secara statistika yang dinyatakan dengan lambang  $\alpha$  (Danang Sunyoto, 2013:87).

Nilai VIF dapat diketahui dengan rumus:

$$VIF = 1/(1-R^2)$$

(Husein Umar, 2008:83)

Sementara itu, nilai *tolerance* dihitung menggunakan rumus:

$$TOL = (1-R^2)$$

(Husein Umar, 2008:83)

Nilai *cutoff* yang umum digunakan untuk mendeteksi adanya multikolonieritas adalah nilai *tolerance*  $\leq 0,10$  atau sama dengan nilai  $VIF \geq 10$  (Imam Ghozali, 2011:106). Terjadi atau tidaknya multikolonieritas dapat dilihat dari nilai *Tolerance* dan nilai *Variance Inflation Factor* (VIF). Jika nilai VIF kurang dari 10 dan nilai *Tolerance* lebih dari 0,1, maka dapat disimpulkan bahwa data yang digunakan terbebas dari multikolonieritas.

c. Uji Autokorelasi

Uji autokorelasi digunakan untuk menguji apakah terdapat korelasi antar data dalam variabel penelitian pada periode  $t$  dengan periode sebelumnya  $(t-1)$  pada model regresi. Apabila terdapat korelasi, maka terdapat problem autokorelasi. Persamaan regresi yang baik adalah persamaan yang tidak memiliki masalah autokorelasi, jika terjadi autokorelasi maka persamaan tersebut menjadi tidak layak dipakai untuk prediksi (Danang Sunyoto, 2013:97). Secara sederhana, analisis regresi digunakan untuk melihat pengaruh variabel bebas terhadap variabel terikat, maka dari itu tidak boleh terdapat korelasi antara data penelitian dengan data penelitian sebelumnya. Uji autokorelasi dalam penelitian ini menggunakan uji

Durbin-Watson (DW Test). Rumus Durbin-Watson yaitu sebagai berikut:

$$d = \frac{\sum_{t=2}^{t=n} (e_t - e_{t-2})^2}{\sum_{t=1}^{t=n} e_t^2}$$

(Husein Umar, 2008:87)

**Tabel 2. Kriteria Pengambilan Keputusan Uji Autokorelasi**

Nilai statistik d	Hipotesis Nol	Keputusan
$0 < d < d_l$	Tidak ada autokorelasi positif	Tolak
$d_l \leq d \leq d_u$	Tidak ada autokorelasi positif	<i>No decision</i>
$4 - d_l < d < 4$	Tidak ada autokorelasi negatif	Tolak
$4 - d_u \leq d \leq 4 - d_l$	Tidak ada autokorelasi negatif	<i>No decision</i>
$d_u < d < 4 - d_u$	Tidak ada autokorelasi positif dan negatif	Tidak ditolak

Sumber: Imam Ghazali, 2011:111

d. Uji Heteroskedastisitas

Uji heteroskedastisitas bertujuan untuk menguji ada atau tidaknya suatu penyimpangan. Dengan kata lain, uji ini bertujuan untuk mengetahui adanya ketidaksamaan varians dari residual suatu pengamatan ke pengamatan lain dalam sebuah model regresi. Uji ini dilakukan untuk mengetahui apakah model regresi bersifat homoskedastisitas atau heteroskedastisitas. Homoskedastisitas merupakan keadaan di mana varians dari residual suatu pengamatan ke pengamatan lain adalah tetap. Apabila varians dari residual berbeda, maka model bersifat heteroskedastisitas.

Prasyarat yang harus terpenuhi dalam pengujian model regresi adalah tidak adanya gejala heteroskedastisitas. Asumsi klasik dari heteroskedastisitas adalah adanya ketidaksamaan varian dari residual pada semua pengamatan di dalam model regresi. Persamaan regresi yang baik jika tidak terjadi heteroskedastisitas (Danang Sunyoto, 2013:90).

Salah satu cara untuk mengetahui ada atau tidaknya heteroskedastisitas yaitu menggunakan uji Glejser. Uji Glejser dilakukan untuk meregresi nilai absolut residual terhadap variabel independen (Gujarati, 2003 dalam Imam Ghozali, 2011:142). Kriteria pengambilan keputusan adalah jika signifikansi dari variabel independen lebih besar dari 0,05 atau 5%, maka tidak terjadi masalah heteroskedastisitas (Imam Ghozali, 2011:143).

### **3. Uji Hipotesis**

Uji hipotesis dilakukan untuk menghasilkan keputusan apakah hipotesis diterima atau ditolak. Uji hipotesis dilakukan untuk menganalisis pengaruh variabel-variabel independen terhadap variabel dependen yang diajukan pada hipotesis penelitian. Uji hipotesis pada penelitian ini menggunakan analisis regresi linier sederhana dan analisis regresi linier berganda. Berikut ini langkah-langkah yang dilakukan untuk melakukan uji hipotesis.

a. Analisis Regresi Linier Sederhana

Menurut Sugiyono (2012:261), analisis regresi sederhana digunakan berdasar hubungan kausal satu variabel independen dengan satu variabel dependen. Analisis ini dilakukan untuk membuktikan hipotesis yang diajukan, apakah *intellectual capital*, *profit sharing ratio*, *zakat performing ratio*, *equitable distribution ratio*, dan *Islamic income vs non-Islamic income* sebagai variabel independen berpengaruh terhadap variabel terikat yaitu kinerja keuangan.

Langkah-langkah dalam melakukan analisis regresi sederhana yaitu membuat garis linier sederhana kemudian menguji signifikan uji t. Untuk membuat garis linier sederhana digunakan rumus berikut:

$$Y = a + bX$$

Keterangan:

Y = kinerja keuangan (ROA)  
 a = harga Y ketika harga X=0 (harga konstan)  
 b = koefisien regresi  
 X = *intellectual capital*, *profit sharing ratio*, *zakat performing ratio*, *equitable distribution ratio*, dan *Islamic income vs non-Islamic income*

(Wiratna dan Poly, 2012:83-84)

Langkah selanjutnya yaitu melakukan uji t untuk menguji signifikan konstanta dari pengaruh variabel independen terhadap variabel dependen, yaitu dengan rumus:

$$t = \frac{r\sqrt{(n-2)}}{\sqrt{1-r^2}}$$

Keterangan:

t = t hitung

r = koefisien korelasi

n = jumlah sampel

(Sugiyono, 2010:250)

Uji t menguji pengaruh variabel bebas secara individual terhadap variabel terikat. Apabila nilai t hitung lebih tinggi dari nilai t tabel, hipotesis alternatif yang menyatakan variabel independen secara individual mempengaruhi variabel dependen diterima (Imam Ghazali, 2011:99). Dengan begitu, apabila t hitung lebih besar atau sama dengan t tabel, maka terdapat pengaruh variabel independen terhadap variabel dependen secara signifikan.

#### b. Analisis Regresi Linier Berganda

Analisis regresi linier berganda digunakan untuk menguji pengaruh dua atau lebih variabel independen terhadap variabel dependen dengan skala pengukuran interval dalam suatu persamaan linier. Menurut Sugiyono (2012:275), analisis regresi digunakan oleh peneliti untuk meramalkan bagaimana keadaan variabel dependen (kriterium) apabila dua atau lebih variabel independen sebagai faktor prediktor dimanipulasi.

Pada penelitian ini, analisis regresi linier berganda digunakan untuk mengetahui pengaruh variabel independen (*intellectual*

*capital, profit sharing ratio, zakat performing ratio, equitable distribution ratio, dan Islamic income vs non-Islamic income*) secara simultan terhadap variabel terikat, yaitu kinerja keuangan. Langkah-langkah yang dilakukan yaitu sebagai berikut:

- 1) Membuat persamaan garis regresi dengan lima prediktor, dengan rumus:

$$Y = a + b_1X_1 + b_2X_2 + b_3X_3 + b_4X_4 + b_5X_5 + e$$

Keterangan:

Y = Kinerja Keuangan (ROA)

a = Konstanta

$b_1, b_2, b_3, b_4, b_5$  = Koefisien Regresi

$X_1$  = *Intellectual Capital*

$X_2$  = *Profit Sharing Ratio*

$X_3$  = *Zakat Performing Ratio*

$X_4$  = *Equitable Distribution Ratio*

$X_5$  = *Islamic Income vs Non-Islamic Income*

(Wiratna dan Poly, 2012:88)

- 2) Mencari koefisien determinasi ( $R^2$ ) antara prediktor  $X_1, X_2, X_3, X_4, X_5$  dengan kriterium Y menggunakan rumus berikut:

$$R^2_{y(1,2,3,4,5)} = \frac{b_1 \sum x_1 \cdot Y + b_2 \sum x_2 \cdot Y + b_3 \sum x_3 \cdot Y + b_4 \sum x_4 \cdot Y + b_5 \sum x_5 \cdot Y}{\sum Y^2}$$

Keterangan:

$R^2_{y(1,2,3,4,5)}$  = Koefisien determinasi antara ROA dengan *intellectual capital, profit sharing ratio, zakat performing ratio, equitable distribution ratio, dan Islamic income vs non-Islamic income*

$b_1, b_2, b_3, b_4, b_5$  = Koefisien *intellectual capital, profit sharing ratio, zakat performing ratio, equitable distribution ratio, dan Islamic income vs non-Islamic income*

$\sum X_1 Y$  = Jumlah produk antara *intellectual capital* dengan ROA

$\sum X_2 Y$  = Jumlah produk antara *profit sharing ratio*



	dengan ROA
$\sum X_3Y$	= Jumlah produk antara <i>zakat performing ratio</i> dengan ROA
$\sum X_4Y$	= Jumlah produk antara <i>equitable distribution ratio</i> dengan ROA
$\sum X_5Y$	= Jumlah produk antara <i>Islamic income vs non-Islamic income</i> dengan ROA
(Danang Sunyoto, 2007: 20)	

### 3) Menguji signifikansi dengan uji F

$$F_{hitung} = \frac{R^2(N-m-1)}{m(1-R^2)}$$

Keterangan:

$F_{hitung}$  = harga F garis regresi

N = jumlah sampel

m = jumlah prediktor

$R^2$  = koefisien determinasi antara kriterium dan prediktor

(Danang Sunyoto, 2007: 20)

Dalam uji F, kriteria pengambilan keputusan yang dapat digunakan yaitu apabila F hitung lebih besar dari F tabel, maka hipotesis yang menyatakan bahwa variabel independen secara simultan mempengaruhi variabel dependen diterima (Imam Ghozali, 2011:98). Dengan begitu, apabila F hitung lebih kecil daripada F tabel, maka variabel independen secara simultan tidak berpengaruh signifikan terhadap variabel dependen. Dengan kata lain, apabila F hitung lebih besar atau sama dengan F tabel, maka *intellectual capital*, *profit sharing ratio*, *zakat performing ratio*, *equitable distribution ratio*, dan *Islamic income vs non-Islamic income* secara simultan berpengaruh signifikan terhadap kinerja keuangan. Sebaliknya,

apabila F hitung lebih kecil daripada F tabel, maka *intellectual capital*, *profit sharing ratio*, *zakat performing ratio*, *equitable distribution ratio*, dan *Islamic income vs non-Islamic income* secara simultan tidak berpengaruh signifikan terhadap kinerja keuangan.

## BAB IV HASIL PENELITIAN DAN PEMBAHASAN

### A. Deskripsi Data

Penelitian ini bertujuan untuk mengetahui pengaruh *intellectual capital* dan *Islamicity performance index* terhadap kinerja keuangan perbankan syariah Indonesia periode 2010-2015. Penelitian menggunakan data sekunder, yaitu menggunakan data berupa laporan keuangan yang dipublikasikan oleh masing-masing perbankan syariah yang terdaftar di Bank Indonesia. Populasi dari penelitian ini yaitu Bank Umum Syariah yang terdaftar di Bank Indonesia periode 2010-2015, yaitu sebanyak 12 unit Bank Umum Syariah. Dari populasi tersebut, sampel diambil menggunakan metode *purposive sampling method*. Sampel diambil dengan kriteria yang ditentukan pada bab III. Berdasarkan kriteria tersebut, terdapat 5 Bank Umum Syariah yang digunakan sebagai sampel penelitian, yaitu dengan perincian sebagai berikut:

**Tabel 3. Prosedur Kriteria Pemilihan Sampel**

No.	Prosedur Penentuan Sampel	Jumlah
1	Bank Umum Syariah yang terdaftar di Bank Indonesia periode 2015	12
2	Bank Umum Syariah yang tidak mengalami perubahan bentuk badan usaha pada periode 2010-2015	12
3	Bank Umum Syariah yang menyediakan laporan keuangan tahunan secara lengkap pada periode 2010-2015	5
Sampel yang digunakan		5
Total Sampel yang digunakan periode 2010-2015: $5 \times 6 = 30$		30

Sumber: Peneliti (2016)

Daftar nama Bank Umum Syariah yang dijadikan sampel penelitian sejumlah lima bank tersebut disajikan dalam tabel berikut:

**Tabel 4. Daftar Sampel Perbankan Syariah**

No	Nama Bank
1	Bank Syariah Mandiri
2	Bank BNI Syariah
3	Bank BRISyariah
4	Bank Syariah Mega Indonesia
5	PT. BCA Syariah

Sumber: Peneliti (2016)

## **B. Analisis Statistik Deskriptif**

Variabel dalam penelitian ini dideskripsikan menggunakan analisis statistik deskriptif. Analisis statistik deskriptif digunakan untuk menjelaskan variabel-variabel dalam penelitian, yang meliputi variabel dependen dan variabel independen. Variabel dependen dalam penelitian ini yaitu kinerja keuangan dan variabel independen terdiri dari *intellectual capital*, *profit sharing ratio*, *zakat performing ratio*, *equitable distribution ratio*, dan *Islamic income vs non-Islamic income*. Analisis statistik deskriptif menyajikan ukuran numerik berupa nilai minimum, maksimum, mean, dan standar deviasi pada masing-masing variabel. Analisis statistik deskriptif dilakukan menggunakan IBM SPSS *Statistics* 20. Hasil olahan data mengenai statistik deskriptif dapat dilihat sebagai berikut:

**Tabel 5. Hasil Analisis Statistik Deskriptif**

	N	Min	Max	Mean	Std. Deviasi
Kinerja Keuangan (Y)	30	,000323	,022646	,00748052	,005070132
Intellectual Capital (X1)	30	,957476	3,194475	2,06642824	,589391986
Profit Sharing Ratio (X2)	30	,005475	,565911	,24751202	,165760313
Zakat Performing Ratio (X3)	30	,000000	,000867	,00037456	,000285581
Equitable Distribution Ratio (X4)	30	,030425	,493857	,19538318	,117580896
Islamic Income vs Non-Islamic Income (X5)	30	,850849	1,000000	,99486228	,027204659
Valid N (listwise)	30				

Sumber: Data Sekunder yang Diolah, 2016 (Hasil *output* IBM SPSS *Statistics* 20 pada lampiran 13 halaman 120)

Hasil analisis statistik deskriptif tersebut dapat diuraikan sebagai berikut:

#### 1. Kinerja Keuangan

Variabel kinerja keuangan diproksikan dengan nilai *Return on Assets* (ROA). Berdasarkan hasil perhitungan analisis statistik deskriptif, ROA memiliki nilai minimum 0,000323 dan maksimum sebesar 0,022646. Hal tersebut menunjukkan bahwa sampel ROA yang diambil berkisar antara 0,000323 sampai dengan 0,022646 dan mempunyai rata-rata 0,00748052. Besar standar deviasi dari ROA adalah 0,0050705132. Dari perhitungan tersebut dapat diketahui bahwa Bank Umum Syariah yang memiliki nilai ROA minimum adalah bank

BRISyariah pada tahun 2014, sedangkan nilai ROA maksimum dimiliki Bank Syariah Mega Indonesia pada tahun 2012.

## 2. *Intellectual Capital*

Tabel hasil analisis statistik deskriptif menunjukkan *intellectual capital* memiliki data terkecil sebesar 0,957476 dan data terbesar berjumlah 3,194475. Berdasarkan perhitungan diketahui bahwa rata-rata *intellectual capital* yang dimiliki perusahaan sebesar 2,06642824 dengan standar deviasi sebesar 0,589391986.

## 3. *Profit Sharing Ratio*

*Profit sharing rasio* ditunjukkan dengan perbandingan antara jumlah pembiayaan *mudharabah* dan *musyarakah* dengan total pembiayaan. Nilai *profit sharing ratio* terkecil yaitu 0,005475 dan nilai terbesar yaitu 0,565911. Rata-rata dari *profit sharing ratio* yaitu 0,24751202 dan memiliki standar deviasi sebesar 0,165760313.

## 4. *Zakat Performing Ratio*

*Zakat performing ratio* diukur menggunakan indikator zakat. Hasil pengukuran menunjukkan nilai minimum sebesar 0 dan nilai maksimum sebesar 0,000867. *Zakat performing ratio* memiliki nilai *mean* sebesar 0,00037456 dan standar deviasi sebesar 0,000285581.

## 5. *Equitable Distribution Ratio*

Berdasarkan perhitungan analisis statistik deskriptif variabel diketahui bahwa nilai rata-rata dari *equitable distribution ratio* adalah

0,19538318 dan memiliki standar deviasi sebesar 0,117580896. Rasio ini memiliki nilai minimum 0,030425 dan nilai maksimum sebesar 0,493857.

#### 6. *Islamic Income vs Non-Islamic Income*

Tabel hasil analisis statistik deskriptif menunjukkan bahwa *Islamic income vs non-Islamic income* memiliki data terkecil yaitu sebesar 0,850849 dan data terbesar yaitu 1. Berdasarkan perhitungan diketahui bahwa rata-rata *Islamic income vs non-Islamic income* sebesar 0,99486228 dengan standar deviasi sebesar 0,027204659.

### C. Hasil Uji Asumsi Klasik

#### 1. Uji Normalitas

Uji normalitas digunakan untuk menguji apakah variabel pengganggu atau residual dalam model regresi memiliki distribusi normal. Pengujian normalitas data sampel dalam penelitian ini dilakukan dengan menggunakan uji statistik nonparametrik *Kolmogorov-Smirnov* (K-S). Data terdistribusi normal atau tidak dapat diketahui dengan melihat nilai *two tailed significant*. Jika variabel penelitian memiliki tingkat signifikansi lebih besar dari 0,05 atau 5%, maka dapat disimpulkan bahwa variabel penelitian tersebut berdistribusi normal (Imam Ghozali, 2011:34).

**Tabel 6. Hasil Uji Normalitas**

<b>Variabel</b>	<b>K-S</b>	<b>Signifikansi</b>	<b>Keterangan</b>
<i>Unstandardized Residual</i>	0,998	0,272	Normal

Sumber : Data Sekunder yang Diolah, 2016 (Hasil *output* IBM SPSS *Statistics* 20 pada lampiran 14 halaman 120)

Hasil uji normalitas K-S menunjukkan bahwa nilai K-S sebesar 0,998 dengan probabilitas signifikansi 0,272 dan nilainya berada di atas tingkat signifikansi 0,05. Karena nilai signifikansi lebih besar dari nilai signifikansi yang diharapkan yaitu 0,05 ( $0,272 > 0,05$ ), maka dapat disimpulkan bahwa data terdistribusi secara normal dan tidak menyalahi asumsi klasik normalitas. Dengan demikian data dapat digunakan untuk analisis lebih lanjut.

## **2. Uji Multikolonieritas**

Uji Multikolonieritas digunakan untuk mengetahui apakah di dalam model regresi yang digunakan pada penelitian terdapat korelasi antar variabel independen. Model regresi yang baik seharusnya tidak mengandung korelasi di antara variabel independen (Imam Ghozali, 2011:105). Hasil uji multikolonieritas pada penelitian dengan menggunakan IBM SPSS *Statistic* 20 dapat dilihat pada tabel berikut:



**Tabel 7. Rangkuman Hasil Uji Multikolonieritas**

Variabel	Perhitungan		Keterangan
	<i>Tolerance</i>	VIF	
<i>Intellectual Capital</i>	0,794	1,259	Tidak terjadi multikolonieritas
<i>Profit Sharing Ratio</i>	0,555	1,802	Tidak terjadi multikolonieritas
<i>Zakat Performing Ratio</i>	0,581	1,720	Tidak terjadi multikolonieritas
<i>Equitable Distributing Ratio</i>	0,873	1,145	Tidak terjadi multikolonieritas
<i>Islamic Income Vs Non-Islamic Income</i>	0,863	1,159	Tidak terjadi multikolonieritas

Sumber: Data Sekunder yang Diolah, 2016 (Hasil Output IBM SPSS Statistics 20 pada lampiran 14 halaman 121)

Terjadi atau tidaknya multikolonieritas dapat dilihat dari nilai *Tolerance* dan nilai *Variance Inflation Factor* (VIF). Jika nilai VIF kurang dari 10 dan nilai *Tolerance* lebih dari 0,1, maka dapat disimpulkan bahwa data yang digunakan terbebas dari multikolonieritas. Nilai *cutoff* yang umum digunakan untuk mendeteksi adanya multikolonieritas adalah nilai  $tolerance \geq 0,10$  atau sama dengan nilai  $VIF \geq 10$  (Imam Ghozali, 2011:106).

Tabel di atas menunjukkan bahwa semua variabel independen mempunyai nilai *Tolerance*  $> 0,10$  dan *Variance Inflation Factor* (VIF)  $< 10$ . Nilai *Tolerance* dan VIF pada variabel *intellectual capital* 0,794 dan 1,259; nilai *Tolerance* dan VIF pada variabel *profit sharing ratio* 0,555 dan 1,802 ; nilai *Tolerance* dan VIF pada variabel *zakat performing ratio*

0,581 dan 1,720; nilai *Tolerance* dan VIF pada variabel *equitable distribution ratio* 0,873 dan 1,145; nilai *Tolerance* dan VIF pada variabel *Islamic income vs non-Islamic income* 0,863 dan 1,159. Jadi, dapat disimpulkan bahwa pada penelitian ini tidak terdapat multikolonieritas antar variabel dalam model regresi. Dengan begitu, data dalam penelitian ini dapat digunakan untuk uji selanjutnya, yaitu uji regresi.

### 3. Uji Autokorelasi

Uji autokorelasi bertujuan untuk menguji apakah dalam model regresi linier terdapat korelasi antara kesalahan pengganggu pada periode  $t$  dengan kesalahan pengganggu pada periode sebelumnya (Imam Ghozali, 2011:110). Pada model regresi yang baik seharusnya tidak terdapat autokorelasi. Pada penelitian ini, pengujian autokorelasi menggunakan Uji Durbin-Watson. Kriteria pengambilan keputusan tidak terjadi autokorelasi adalah  $du < d < 4 - du$  (Imam Ghozali, 2011:111).

**Tabel 8. Hasil Uji Autokorelasi**

Durbin Watson	Du	4-du	Keterangan
2,099	1,833	2,167	Tidak terjadi autokorelasi

Sumber : Data Sekunder yang Diolah, 2016 (Hasil *output* IBM SPSS *Statistics* 20 pada lampiran 14 halaman 121)

Pada tabel 8 menunjukkan bahwa nilai Durbin Watson (DW) adalah sebesar 2,099. Nilai tersebut dibandingkan dengan nilai pada tabel dengan menggunakan signifikansi 0,05. Dari tabel DW, dengan jumlah sampel ( $n$ ) 30 dan jumlah variabel independen ( $k$ ) lima diperoleh nilai  $du$  sebesar 1,833. Oleh karena itu, nilai DW sebesar 2,099 lebih besar dari

du (1,833) dan lebih kecil dari 4 - du yaitu  $4 - 1,833 = 2,167$  atau secara sederhana dapat dituliskan sebagai  $1,833 < 2,099 < 2,167$ . Dari uraian tersebut, dapat disimpulkan bahwa model regresi yang digunakan pada penelitian ini tidak mengalami autokorelasi antar variabel independennya.

#### 4. Uji Heteroskedastisitas

Uji heteroskedastisitas bertujuan untuk menguji apakah dalam model regresi yang digunakan pada penelitian terjadi masalah heteroskedastisitas. Masalah ini ditunjukkan dengan adanya ketidaksamaan varians dari residual satu pengamatan ke pengamatan yang lain. Pengujian heteroskedastisitas dalam penelitian ini menggunakan uji Glejser. Uji Glejser dilakukan untuk meregresi nilai absolut residual terhadap variabel independen (Gujarati, 2003 dalam Imam Ghozali, 2011:142). Kriteria pengambilan keputusan adalah jika signifikansi dari variabel independen lebih besar dari 0,05 atau 5%, maka tidak terjadi masalah heteroskedastisitas (Imam Ghozali, 2011:143). Hasil uji heteroskedastisitas dari penelitian ini dapat dilihat pada tabel 9.

Tabel 9 menunjukkan bahwa semua variabel independen dalam penelitian ini mempunyai nilai signifikansi lebih besar dari 0,05. Nilai signifikansi yang dihasilkan dalam uji heteroskedastisitas pada masing-masing variabel *intellectual capital*, *profit sharing ratio*, *zakat performing ratio*, *equitable distribution ratio*, dan *Islamic income vs non-*

*Islamic income* adalah 0,159; 0,078; 0,625; 0,637; dan 0,658. Oleh karena nilai signifikansi yang dihasilkan pada Uji Glejser menunjukkan tidak terdapat masalah heteroskedastisitas, maka data dalam penelitian dapat digunakan untuk uji selanjutnya.

**Tabel 9. Rangkuman Hasil Uji Heteroskedastisitas**

Variabel	Sig.	Keterangan
<i>Intellectual Capital</i>	0,159	Tidak terjadi heteroskedastisitas
<i>Profit Sharing Ratio</i>	0,078	Tidak terjadi heteroskedastisitas
<i>Zakat Performing Ratio</i>	0,625	Tidak terjadi heteroskedastisitas
<i>Equitable Distributing Ratio</i>	0,637	Tidak terjadi heteroskedastisitas
<i>Islamic Income Vs Non-Islamic Income</i>	0,658	Tidak terjadi heteroskedastisitas

Sumber: Data Sekunder yang Diolah, 2016 (Hasil Output IBM SPSS Statistics 20 pada lampiran 14 halaman 122)

#### **D. Hasil Uji Hipotesis**

Uji hipotesis pada penelitian ini menggunakan analisis regresi linier sederhana dan analisis regresi linier berganda. Analisis regresi linier sederhana digunakan untuk menguji pengaruh masing-masing variabel independen terhadap variabel dependen. Pada penelitian ini, analisis regresi linier sederhana digunakan untuk menguji hipotesis pertama sampai dengan hipotesis kelima. Hipotesis keenam diuji menggunakan uji regresi linier berganda. Uji regresi linier berganda digunakan untuk menguji pengaruh variabel independen terhadap variabel dependen secara simultan. Penjelasan atas hasil pengujian masing-masing hipotesis adalah sebagai berikut:

## 1. Pengujian Hipotesis 1

Hipotesis pertama dalam penelitian ini adalah terdapat pengaruh positif signifikan *intellectual capital* terhadap kinerja keuangan pada perbankan syariah yang terdaftar di Bank Indonesia periode 2010-2015.

Hasil pengujian hipotesis 1 adalah sebagai berikut:

**Tabel 10. Ringkasan Hasil Regresi Linier Sederhana Pengaruh *Intellectual Capital* terhadap Kinerja Keuangan**

Konstanta	Koefisien	Perhitungan		Nilai t		Sig.
		R	r <sup>2</sup>	Hitung	tabel	
-0,007	0,007	0,820	0,673	7,593	2,045	0,000

Sumber: Data Sekunder yang Diolah, 2016 (Hasil *output* IBM SPSS *Statistics* 20 pada lampiran 15 halaman 122)

Berdasarkan tabel 10, dapat dilihat bahwa nilai konstanta adalah sebesar -0,007 dan koefisien regresi *intellectual capital* terhadap kinerja keuangan sebesar 0,007. Dengan melihat nilai koefisien regresi *intellectual capital* sebesar 0,007 artinya terdapat hubungan positif antara *intellectual capital* dan kinerja keuangan. Selain itu, dari nilai tersebut dapat diketahui bahwa apabila variabel *intellectual capital* naik sebesar satu satuan, maka akan meningkatkan nilai variabel kinerja keuangan sebesar 0,007 satuan. Dari uraian tersebut, dapat dibuat persamaan regresi untuk hipotesis 1 sebagai berikut:

$$Y = -0,007 + 0,007 X_1$$

Pada hasil perhitungan juga diperoleh nilai r yang semakin mendekati satu. Hal tersebut menunjukkan adanya hubungan yang terjadi semakin

kuat. Sebaliknya apabila nilai  $r$  semakin mendekati 0 maka hubungan yang terjadi semakin lemah. Tabel 10 menunjukkan nilai  $r$  sebesar 0,820 yang menggambarkan bahwa hubungan antara *intellectual capital* dengan kinerja keuangan adalah kuat. Nilai koefisien determinasi (*R Square*) sebesar 0,673 menunjukkan bahwa kinerja keuangan yang dapat dijelaskan oleh variabel *intellectual capital* sebesar 67,3%, sedangkan sisanya sebesar 32,7% dipengaruhi oleh faktor lain di luar penelitian ini.

Uji  $t$  untuk variabel *intellectual capital* pada tabel 10 menunjukkan bahwa  $t$  hitung sebesar 7,593 dengan signifikan 0,000. Nilai  $t$  tabel dengan tingkat signifikansi 5%,  $df = n-1$ ,  $n = 30$ , menunjukkan nilai  $t$  tabel sebesar 2,045. Jika keduanya dibandingkan, maka  $t$  hitung lebih besar dari  $t$  tabel ( $7,593 > 2,045$ ). Hal tersebut menunjukkan bahwa terdapat pengaruh *intellectual capital* terhadap kinerja keuangan sebesar 67,3% yang bermakna atau signifikan. Hal itu juga didukung dengan nilai signifikansi sebesar 0,000 yang lebih kecil dari 0,05 yang artinya terdapat pengaruh signifikan antara variabel independen terhadap variabel dependen secara individual.

Berdasarkan uji hipotesis tersebut, dapat disimpulkan bahwa variabel *intellectual capital* berpengaruh positif secara signifikan terhadap variabel kinerja keuangan. Hal tersebut dikarenakan koefisien *intellectual capital* bernilai positif (0,07) dan memiliki  $t$  hitung  $7,593 > t$  tabel 2,045. Dengan demikian, hipotesis 1 yang menyatakan “terdapat pengaruh

positif signifikan *intellectual capital* terhadap kinerja keuangan pada perbankan syariah yang terdaftar di Bank Indonesia periode 2010-2015” diterima.

## 2. Pengujian Hipotesis 2

Hipotesis kedua dalam penelitian ini adalah terdapat pengaruh signifikan *profit sharing ratio* terhadap kinerja keuangan pada perbankan syariah yang terdaftar di Bank Indonesia periode 2010-2015. Hasil pengujian hipotesis 2 adalah sebagai berikut:

**Tabel 11. Ringkasan Hasil Regresi Linier Sederhana Pengaruh *Profit Sharing Ratio* terhadap Kinerja Keuangan**

Konstanta	Koefisien	Perhitungan		Nilai t		Sig.
		r	r <sup>2</sup>	Hitung	Tabel	
0,010	-0,011	0,362	0,131	-2,056	2,045	0,049

Sumber: Data Sekunder yang Diolah, 2016 (Hasil *output* IBM SPSS *Statistics* 20 pada lampiran 15 halaman 122)

Nilai koefisien korelasi atau r pada tabel 11 adalah 0,362 yang menggambarkan bahwa antara *profit sharing ratio* dengan kinerja keuangan memiliki hubungan rendah atau lemah. Nilai koefisien determinasi sederhana sebesar 0,131. Nilai tersebut menunjukkan bahwa kinerja keuangan yang dapat dijelaskan oleh variabel *profit sharing ratio* yaitu sebesar 13,1%, sedangkan sisanya sebesar 86,9% dipengaruhi oleh faktor lain di luar penelitian ini.

Berdasarkan tabel 11, dapat dilihat bahwa nilai konstanta sebesar 0,010 dan koefisien regresi *profit sharing ratio* terhadap kinerja

keuangan sebesar -0,011. Dari hasil tersebut, dapat dibuat persamaan regresi untuk hipotesis 2 sebagai berikut:

$$Y = 0,010 - 0,011X_2$$

Dari persamaan tersebut dapat diketahui bahwa jika variabel *profit sharing ratio* dianggap konstan, maka perubahan kinerja keuangan adalah sebesar 0,010 satuan. Dari persamaan di atas juga dapat diketahui jika variabel *profit sharing ratio* naik sebesar satu satuan, maka akan menurunkan nilai variabel kinerja keuangan sebesar 0,011 satuan.

Uji t untuk variabel *profit sharing ratio* pada tabel 11 menunjukkan bahwa t hitung sebesar -2,056 dan nilai t tabel sebesar 2,045 (tingkat signifikansi 5%, df=29). Nilai t hitung dalam IBM SPSS *Statistics* 20 adalah nilai absolut, sehingga tanda negatif diabaikan (Wahana Komputer, 2006:253). Jika keduanya dibandingkan, maka t hitung lebih besar dari t tabel ( $2,056 > 2,045$ ). Hal tersebut menunjukkan bahwa terdapat pengaruh *profit sharing ratio* terhadap kinerja keuangan sebesar 13,1% yang bermakna atau signifikan. Hal itu juga didukung dengan nilai signifikansi sebesar 0,049 lebih kecil dari 0,05 yang artinya terdapat pengaruh signifikan antara variabel independen terhadap variabel dependen secara individual.

Berdasarkan uji hipotesis tersebut, dapat disimpulkan bahwa variabel *profit sharing ratio* berpengaruh signifikan terhadap variabel kinerja keuangan. Hal ini dikarenakan *profit sharing ratio* memiliki t hitung



2,056 > t tabel 2,045. Dengan demikian, hipotesis kedua yang menyatakan “terdapat pengaruh signifikan *profit sharing ratio* terhadap kinerja keuangan pada perbankan syariah yang terdaftar di Bank Indonesia periode 2010-2015” **diterima**.

### 3. Pengujian Hipotesis 3

Hipotesis ketiga dalam penelitian ini adalah terdapat pengaruh signifikan *zakat performing ratio* terhadap kinerja keuangan pada perbankan syariah yang terdaftar di Bank Indonesia periode 2010-2015. Hasil pengujian hipotesis 3 adalah sebagai berikut:

**Tabel 12. Ringkasan Hasil Regresi Linier Sederhana Pengaruh *Zakat Performing Ratio* terhadap Kinerja Keuangan**

Konstanta	Koefisien	Perhitungan		Nilai t		Sig.
		r	r <sup>2</sup>	hitung	Tabel	
0,006	4,823	0,272	0,074	1,494	2,045	0,146

Sumber: Data Sekunder yang Diolah, 2016 (Hasil *output* IBM SPSS *Statistics* 20 pada lampiran 15 halaman 123)

Hasil pengujian regresi linier sederhana pada hipotesis ketiga menghasilkan nilai konstanta sebesar 0,006 dan koefisien regresi *zakat performing ratio* terhadap kinerja keuangan sebesar 4,823. Dari hasil tersebut, dapat dibuat persamaan regresi untuk hipotesis 2 sebagai berikut:

$$Y = 0,006 + 4,823X_3$$

Dari persamaan tersebut dapat diketahui bahwa apabila variabel *zakat performing ratio* dianggap konstan, maka perubahan kinerja keuangan

adalah sebesar 0,006 satuan. Dari persamaan di atas juga dapat diketahui jika variabel *zakat performing ratio* naik sebesar satu satuan, maka akan meningkatkan nilai variabel kinerja keuangan sebesar 4,823 satuan.

Tabel 12 menunjukkan nilai  $r$  sebesar 0,272 menggambarkan bahwa antara *zakat performing ratio* dengan kinerja keuangan memiliki hubungan rendah atau lemah. Nilai koefisien determinasi sederhana sebesar 0,074. Nilai tersebut menunjukkan bahwa kinerja keuangan yang dapat dijelaskan oleh variabel *zakat performing ratio* yaitu sebesar 7,4%, sedangkan sisanya sebesar 92,6% dipengaruhi oleh faktor lain di luar penelitian ini.

Uji  $t$  untuk variabel *zakat performing ratio* pada tabel 12 menunjukkan nilai  $t$  hitung sebesar 1,494 dan nilai  $t$  tabel sebesar 2,045 (tingkat signifikansi 5%,  $df=29$ ). Jika keduanya dibandingkan, maka  $t$  hitung lebih kecil dari  $t$  tabel ( $1,494 < 2,045$ ). Hal tersebut menunjukkan bahwa *zakat performing ratio* tidak berpengaruh terhadap kinerja keuangan. Hal itu juga didukung dengan nilai signifikansi sebesar 0,146 yang lebih besar dari 0,05 yang artinya tidak terdapat pengaruh signifikan antara variabel independen terhadap variabel dependen secara individual.

Berdasarkan uji hipotesis tersebut, dapat disimpulkan bahwa variabel *zakat performing ratio* tidak berpengaruh signifikan terhadap variabel kinerja keuangan. Dengan demikian, hipotesis ketiga yang menyatakan

“terdapat pengaruh signifikan *zakat performing ratio* terhadap kinerja keuangan pada perbankan syariah yang terdaftar di Bank Indonesia periode 2010-2015” **ditolak**.

#### 4. Pengujian Hipotesis 4

Hipotesis keempat dalam penelitian ini adalah terdapat pengaruh signifikan *equitable distribution ratio* terhadap kinerja keuangan pada perbankan syariah yang terdaftar di Bank Indonesia periode 2010-2015. Hasil pengujian hipotesis 4 adalah sebagai berikut:

**Tabel 13. Ringkasan Hasil Regresi Linier Sederhana Pengaruh *Equitable Distribution Ratio* terhadap Kinerja Keuangan**

Konstanta	Koefisien	Perhitungan		Nilai t		Sig.
		r	r <sup>2</sup>	Hitung	tabel	
0,006	0,010	0,235	0,055	1,279	2,045	0,211

Sumber: Data Sekunder yang Diolah, 2016 (Hasil *output* IBM SPSS *Statistics* 20 pada lampiran 15 halaman 123)

Nilai koefisien korelasi atau r pada tabel 13 adalah 0,235 yang menggambarkan bahwa antara *equitable distribution ratio* dengan kinerja keuangan memiliki hubungan rendah atau lemah. Nilai koefisien determinasi sederhana sebesar 0,055. Nilai tersebut menunjukkan bahwa kinerja keuangan yang dapat dijelaskan oleh variabel *equitable distribution ratio* yaitu sebesar 5,5%, sedangkan sisanya sebesar 94,5% dipengaruhi oleh faktor lain di luar penelitian ini.

Berdasarkan tabel 13, dapat dilihat bahwa nilai konstanta sebesar 0,006 dan koefisien regresi *equitable distribution ratio* terhadap kinerja

keuangan sebesar 0,010. Dari hasil tersebut, dapat dibuat persamaan regresi untuk hipotesis 2 sebagai berikut:

$$Y = 0,006 + 0,010X_4$$

Dari persamaan tersebut dapat diketahui bahwa jika variabel *equitable distribution ratio* dianggap konstan, maka perubahan Kinerja Keuangan adalah sebesar 0,006 satuan. Dari persamaan di atas juga dapat diketahui jika variabel *equitable distribution ratio* naik sebesar satu satuan, maka akan meningkatkan nilai variabel kinerja keuangan sebesar 0,010 satuan.

Uji t untuk variabel *equitable distribution ratio* pada tabel 13 menunjukkan nilai t hitung sebesar 1,279 dan nilai t tabel sebesar 2,045 (tingkat signifikansi 5%, df=29). Jika keduanya dibandingkan, maka t hitung lebih kecil dari t tabel ( $1,279 < 2,045$ ). Hal tersebut menunjukkan bahwa tidak terdapat pengaruh *equitable distribution ratio* terhadap kinerja keuangan. Hal itu juga didukung dengan nilai signifikansi sebesar 0,211 lebih besar dari 0,05 yang artinya tidak terdapat pengaruh signifikan antara variabel independen terhadap variabel dependen secara individual.

Berdasarkan uji hipotesis tersebut, dapat disimpulkan bahwa variabel *equitable distribution ratio* tidak berpengaruh terhadap variabel kinerja keuangan. Hal ini dikarenakan  $t \text{ hitung } 1,279 < t \text{ tabel } 2,045$ . Dengan demikian, hipotesis keempat yang menyatakan “terdapat pengaruh signifikan *equitable distribution ratio* terhadap kinerja keuangan pada

perbankan syariah yang terdaftar di Bank Indonesia periode 2010-2015”  
ditolak.

## 5. Pengujian Hipotesis 5

Hipotesis kelima dalam penelitian ini adalah terdapat pengaruh signifikan *Islamic income vs non-Islamic income* terhadap kinerja keuangan pada perbankan syariah yang terdaftar di Bank Indonesia periode 2010-2015. Hasil pengujian hipotesis 5 adalah sebagai berikut:

**Tabel 14. Ringkasan Hasil Regresi Linier Sederhana Pengaruh *Islamic Income vs Non-Islamic Income* terhadap Kinerja Keuangan**

Konstanta	Koefisien	Perhitungan		Nilai t		Sig.
		r	r <sup>2</sup>	hitung	tabel	
-0,013	0,023	0,123	0,015	0,654	2,045	0,519

Sumber: Data Sekunder yang Diolah, 2016 (Hasil *output* IBM SPSS *Statistics* 20 pada lampiran 15 halaman 124)

Berdasarkan tabel 14, dapat dilihat bahwa nilai konstanta sebesar -0,013 dan koefisien regresi *Islamic income vs non-Islamic income* terhadap kinerja keuangan sebesar 0,023. Apabila variabel *Islamic income vs non-Islamic income* naik sebesar satu satuan, maka akan meningkatkan nilai variabel kinerja keuangan sebesar 0,023 satuan. Dari uraian tersebut, dapat dibuat persamaan regresi untuk hipotesis 5 sebagai berikut:

$$Y = -0,013 + 0,023X_5$$

Nilai koefisien korelasi atau r pada tabel 14 adalah 0,123 yang menggambarkan bahwa antara *Islamic income vs non-Islamic income*

dengan kinerja keuangan memiliki hubungan rendah atau lemah. Nilai koefisien determinasi sederhana sebesar 0,015. Nilai tersebut menunjukkan bahwa kinerja keuangan yang dapat dijelaskan oleh variabel *Islamic income vs non-Islamic income* yaitu sebesar 1,5%, sedangkan sisanya sebesar 88,5% dipengaruhi oleh faktor lain di luar penelitian ini.

Uji t untuk variabel *Islamic income vs non-Islamic income* pada tabel 14 menunjukkan nilai t hitung sebesar 0,654 dan nilai t tabel sebesar 2,045 (tingkat signifikansi 5%,  $df=29$ ). Jika keduanya dibandingkan, maka t hitung lebih kecil dari t tabel ( $0,654 < 2,045$ ). Hal tersebut menunjukkan bahwa tidak terdapat pengaruh *Islamic income vs non-Islamic income* terhadap kinerja keuangan. Hal itu juga didukung dengan nilai signifikansi sebesar 0,519 lebih besar dari 0,05 yang artinya tidak terdapat pengaruh signifikan antara variabel independen terhadap variabel dependen secara individual.

Berdasarkan uji hipotesis tersebut, dapat disimpulkan bahwa variabel *Islamic income vs non-Islamic income* tidak berpengaruh terhadap variabel kinerja keuangan. Dengan demikian, hipotesis kelima yang menyatakan “terdapat pengaruh signifikan *Islamic income vs non-Islamic income* terhadap kinerja keuangan pada perbankan syariah yang terdaftar di Bank Indonesia periode 2010-2015” **ditolak**.

## 6. Pengujian Hipotesis 6

Hipotesis keenam dalam penelitian ini adalah terdapat pengaruh signifikan *intellectual capital*, *profit sharing ratio*, *zakat performing ratio*, *equitable distribution ratio*, dan *Islamic income vs non-Islamic income* secara simultan terhadap kinerja keuangan pada perbankan syariah yang terdaftar di Bank Indonesia periode 2010-2015. Hasil pengujian hipotesis 6 adalah sebagai berikut:

**Tabel 15. Ringkasan Hasil Regresi Linier Berganda Pengaruh *Intellectual Capital*, *Profit Sharing Ratio*, *Zakat Performing Ratio*, *Equitable Distribution Ratio*, dan *Islamic Income vs Non-Islamic Income* terhadap Kinerja Keuangan**

Keterangan		Koefisien Regresi
Konstanta		0,001
<i>Intellectual Capital</i> (X1)		0,007
<i>Profit Sharing Ratio</i> (X2)		-0,007
<i>Zakat Performing Ratio</i> (X3)		-3,215
<i>Equitable Distribution Ratio</i> (X4)		-0,001
<i>Islamic Income vs Non-Islamic Income</i> (X5)		-0,005
R	= 0,840	
R Square	= 0,705	
F hitung	= 11,489	
F tabel	= 2,62	
Sig F	= 0,000	

Sumber: Data Sekunder yang Diolah, 2016 (Hasil *output* IBM SPSS *Statistics* 20 pada lampiran 15 halaman 124)

Berdasarkan tabel 15, dapat dilihat bahwa nilai konstanta sebesar 0,001 dan koefisien regresi *intellectual capital*, *profit sharing ratio*, *zakat performing ratio*, *equitable distribution ratio*, dan *Islamic income vs non-Islamic income* masing-masing sebesar 0,007; -0,007; -3,215; -0,001;

dan -0,005. Dari hasil tersebut, dapat dibuat persamaan regresi untuk hipotesis 6 sebagai berikut:

$$Y = 0,001 + 0,007X_1 - 0,007X_2 - 3,215X_3 - 0,001X_4 - 0,005X_5$$

Berdasarkan persamaan regresi di atas dapat diketahui:

- a. Nilai konstanta 0,001 dapat diartikan jika seluruh variabel independen dianggap konstan, maka nilai variabel dependen (kinerja keuangan) adalah sebesar 0,001 satuan.
- b. Nilai koefisien regresi *intellectual capital* adalah sebesar 0,007 diartikan jika terjadi kenaikan 1 satuan pada variabel *intellectual capital*, sedangkan variabel independen lainnya yaitu *profit sharing ratio*, *zakat performing ratio*, *equitable distribution ratio*, dan *Islamic income vs non-Islamic income* dianggap konstan, maka variabel dependen (kinerja keuangan) akan naik sebesar 0,007 satuan.
- c. Nilai koefisien regresi *profit sharing ratio* sebesar -0,007 diartikan jika terjadi kenaikan 1 satuan pada variabel *profit sharing ratio*, sedangkan variabel independen lainnya dianggap konstan, maka variabel dependen (kinerja keuangan) akan turun 0,007 satuan.
- d. Nilai koefisien regresi *zakat performing ratio* sebesar -3,125 diartikan jika terjadi kenaikan 1 satuan pada variabel *zakat performing ratio*, sedangkan variabel independen lainnya dianggap konstan, maka variabel dependen (kinerja keuangan) akan turun 3,215 satuan.



- e. Nilai koefisien regresi *equitable distribution ratio* sebesar  $-0,001$  diartikan jika terjadi kenaikan 1 satuan pada variabel *equitable distribution ratio*, sedangkan variabel independen lainnya dianggap konstan, maka variabel dependen (kinerja keuangan) akan turun  $0,001$  satuan.
- f. Nilai koefisien regresi *Islamic income vs non-Islamic income* sebesar  $-0,005$  diartikan jika terjadi kenaikan 1 satuan pada variabel *Islamic income vs non-Islamic income*, sedangkan variabel independen lainnya dianggap konstan, maka variabel dependen (kinerja keuangan) akan turun  $0,005$  satuan.

Tabel 15 menunjukkan nilai koefisien korelasi ( $R_{y(1,2,3,4,5)}$ ) sebesar  $0,840$  yang menggambarkan bahwa hubungan antara *intellectual capital*, *profit sharing ratio*, *zakat performing ratio*, *equitable distribution ratio*, dan *Islamic income vs non-Islamic income* secara bersama-sama dengan kinerja keuangan adalah kuat. Nilai koefisien determinasi ( $R^2_{y(1,2,3,4,5)}$ ) sebesar  $0,705$  menunjukkan bahwa variabel dependen (kinerja keuangan) dipengaruhi sebesar  $70,5\%$  oleh variabel *intellectual capital*, *profit sharing ratio*, *zakat performing ratio*, *equitable distribution ratio*, dan *Islamic income vs non-Islamic income*, sedangkan sisanya sebesar  $29,5\%$  dipengaruhi oleh faktor lain di luar penelitian ini.

Hasil uji F pada tabel 15 dapat dilihat nilai F hitung sebesar  $11,489$ . Jika dibandingkan dengan nilai F tabel pada tingkat signifikansi  $5\%$  yaitu

sebesar 2,62 (Df 1 = 5 dan Df 2 = 24), maka nilai F hitung lebih besar daripada F tabel ( $11,489 > 2,62$ ). Hal tersebut menunjukkan bahwa pengaruh *intellectual capital*, *profit sharing ratio*, *zakat performing ratio*, *equitable distribution ratio*, dan *Islamic income vs non-Islamic income* secara bersama-sama terhadap kinerja keuangan sebesar 70,5% adalah bermakna atau signifikan. Hal itu juga didukung dengan nilai signifikansi sebesar 0,000 lebih kecil dari 0,05 yang artinya terdapat pengaruh signifikan antara variabel independen terhadap variabel dependen secara bersama-sama.

Berdasarkan uji hipotesis tersebut, dapat disimpulkan bahwa variabel *intellectual capital*, *profit sharing ratio*, *zakat performing ratio*, *equitable distribution ratio*, dan *Islamic income vs non-Islamic income* secara bersama-sama berpengaruh positif signifikan terhadap variabel kinerja keuangan. Hal tersebut ditunjukkan dengan F hitung 11,489 lebih besar daripada F tabel 2,62. Dengan demikian, hipotesis 6 yang menyatakan “terdapat pengaruh positif signifikan *intellectual capital*, *profit sharing ratio*, *zakat performing ratio*, *equitable distribution ratio*, dan *Islamic income vs non-Islamic income* terhadap kinerja keuangan pada perbankan syariah Indonesia yang terdaftar pada Bank Indonesia periode 2010-2015” **diterima**.

Berdasarkan hasil pengujian keenam hipotesis terkait dengan pengaruh *intellectual capital*, *profit sharing ratio*, *zakat performing ratio*, *equitable*

*distribution ratio*, dan *Islamic income vs non-Islamic income* terhadap kinerja keuangan yang telah dijelaskan di atas, maka dapat direkapitulasi pada tabel berikut:

**Tabel 16. Rekapitulasi Hasil Pengujian Hipotesis**

Hipotesis	R	R <sup>2</sup>	t / F	Keputusan
H <sub>1</sub>	0,820	0,673	7,593	Diterima
H <sub>2</sub>	0,362	0,131	-2,056	Diterima
H <sub>3</sub>	0,272	0,074	1,494	Ditolak
H <sub>4</sub>	0,235	0,055	1,279	Ditolak
H <sub>5</sub>	0,123	0,015	0,654	Ditolak
H <sub>6</sub>	0,840	0,705	11,489	Diterima

Sumber: Data Sekunder yang Diolah, 2016

## E. Pembahasan Hasil Penelitian

### 1. Pengaruh *Intellectual Capital* terhadap Kinerja Keuangan Perbankan Syariah di Indonesia

Hasil penelitian ini mendukung hipotesis pertama yang menyatakan bahwa terdapat pengaruh positif signifikan *intellectual capital* terhadap kinerja keuangan perbankan syariah Indonesia periode 2010-2015. Koefisien korelasi *intellectual capital* yaitu sebesar 0,820 yang menunjukkan bahwa hubungan antara *intellectual capital* dan kinerja keuangan kuat. Selain itu, nilai koefisien determinan sebesar 0,673 menunjukkan bahwa kinerja keuangan yang dijelaskan oleh *intellectual capital* adalah sebesar 67,3%.

Nilai koefisien regresi *intellectual capital* (X<sub>1</sub>) sebesar 0,007 yang artinya setiap kenaikan *intellectual capital* sebesar 1 satuan akan

meningkatkan kinerja keuangan sebesar 0,007 satuan. Selain itu,  $t$  hitung lebih besar dari  $t$  tabel ( $7,593 > 2,045$ ). Hal ini mengindikasikan bahwa *intellectual capital* berpengaruh signifikan terhadap kinerja keuangan. Dengan begitu, hasil penelitian ini menunjukkan bahwa terdapat pengaruh positif signifikan *intellectual capital* terhadap kinerja keuangan. Semakin baik nilai *intellectual capital* maka kinerja keuangan pada perbankan syariah akan semakin baik.

*Intellectual capital* yaitu sumber daya yang dimiliki perusahaan berupa sumber daya intelektual, baik sumber daya manusia, modal organisasi, dan modal pelanggan. *Intellectual capital* yang dikelola dengan baik oleh perusahaan dapat menciptakan nilai tambah (*value added*) bagi perusahaan itu sendiri. Atas dasar nilai tambah tersebut para penyandang dana akan memberikan nilai tambah juga kepada perusahaan dengan cara berinvestasi lebih tinggi. Nilai tambah ini akan meningkatkan kinerja keuangan perusahaan.

Hasil penelitian ini konsisten dengan hasil penelitian yang dilakukan oleh Afiffudin (2014) dan Rizki Fillhayati Rambe (2012). Hasil penelitian mereka menunjukkan bahwa *intellectual capital* berpengaruh terhadap kinerja keuangan.

## 2. Pengaruh *Profit Sharing Ratio* terhadap Kinerja Keuangan Perbankan Syariah di Indonesia

Hasil penelitian ini mendukung hipotesis kedua yang menyatakan bahwa terdapat pengaruh signifikan *profit sharing ratio* terhadap kinerja keuangan perbankan syariah Indonesia periode 2010-2015. Koefisien korelasi *profit sharing ratio* yaitu sebesar 0,362 yang menunjukkan bahwa hubungan antara *profit sharing ratio* dan kinerja keuangan adalah lemah. Selain itu, nilai koefisien determinan sebesar 0,131 menunjukkan bahwa kinerja keuangan yang dijelaskan oleh *profit sharing ratio* sebesar 13,1%.

Nilai koefisien regresi *profit sharing ratio* ( $X_2$ ) sebesar 0,010 yang artinya setiap kenaikan *profit sharing ratio* sebesar 1 satuan akan menurunkan kinerja keuangan sebesar 0,011 satuan. Selain itu,  $t$  hitung lebih besar dari  $t$  tabel ( $2,056 > 2,045$ ). Hal ini mengindikasikan bahwa *profit sharing ratio* berpengaruh signifikan terhadap kinerja keuangan. Dengan begitu, hasil penelitian ini menunjukkan bahwa terdapat pengaruh signifikan *profit sharing ratio* terhadap kinerja keuangan. Semakin meningkat nilai *profit sharing ratio* maka kinerja keuangan pada perbankan syariah akan menurun.

*Profit sharing* merupakan jumlah bagi hasil yang dihitung dari total pendapatan setelah dikurangi dengan biaya pengelolaan dana. Pada penelitian ini *profit sharing ratio* meningkat dan menyebabkan penurunan

kinerja keuangan. Hal ini dapat terjadi dikarenakan adanya faktor lain yang mempengaruhi selain *profit sharing ratio*. Adanya kerugian pada bisnis yang dijalankan dapat menyebabkan turunnya kinerja keuangan. Adanya kerugian mengakibatkan kedua belah pihak harus menanggung kerugian. Selain itu, adanya indikasi pembiayaan yang tidak lancar juga dapat mempengaruhi rendahnya kinerja keuangan walaupun *profit sharing* yang dihasilkan naik. Statistik Perbankan Syariah yang diterbitkan Otoritas Jasa Keuangan menunjukkan bahwa pembiayaan non lancar meningkat dari tahun ke tahun. Pembiayaan non lancar pada tahun 2010, 2011, 2012, 2013, 2014, 2015 secara berturut-turut yaitu 2.061, 2.588, 3.269, 4.828, 8.632, dan 9707 (dalam miliar rupiah).

Selain itu, apabila dilihat pada angka *Non Performing Financing* (NPF), angka yang ditunjukkan pada tahun 2010-2015 mengalami fluktuasi. Nilai NPF yang ditunjukkan pada statistik perbankan syariah yaitu 3,02%, 2,52%, 2,22%, 2,62%, 4,33%, dan 4,76%. Nilai NPF menunjukkan besarnya rasio pembiayaan bermasalah terhadap total pembiayaan. Meningkatnya nilai NPF mengakibatkan adanya penurunan pada kinerja keuangan. Walaupun jumlah pembiayaan bagi hasil semakin banyak, akan tetapi apabila tidak banyak nasabah yang melunasi atau membayar justru akan menurunkan kinerja keuangan perbankan syariah.

Penelitian ini mendukung penelitian yang dilakukan oleh Siti Maisaroh (2015). Hasil penelitian Siti Maisaroh (2015) menunjukkan

bahwa *profit sharing ratio* berpengaruh terhadap profitabilitas yang diproksikan dengan ROA. Karena jumlah pembiayaan bagi hasil relatif kecil dibanding pembiayaan jual beli, maka sumbangan bagi hasil kurang mampu mengoptimalkan kemampuan Bank Umum Syariah dalam menghasilkan laba. Pada akhirnya hal ini berdampak pada adanya sedikit penurunan laba ataupun ROA Bank Umum Syariah.

### **3. Pengaruh *Zakat Performing Ratio* terhadap Kinerja Keuangan Perbankan Syariah di Indonesia**

Hasil penelitian ini tidak mendukung hipotesis ketiga yang menyatakan bahwa terdapat pengaruh signifikan *zakat performing ratio* terhadap kinerja keuangan perbankan syariah Indonesia periode 2010-2015. Koefisien korelasi *zakat performing ratio* yaitu sebesar 0,272 yang menunjukkan bahwa hubungan antara *zakat performing ratio* dan kinerja keuangan adalah lemah. Selain itu, nilai koefisien determinan sebesar 0,074 menunjukkan bahwa kinerja keuangan yang dijelaskan oleh *zakat performing ratio* sebesar 7,4%.

Nilai koefisien regresi *zakat performing ratio* ( $X_3$ ) sebesar 4,823 yang artinya setiap kenaikan *zakat performing ratio* sebesar 1 satuan akan menaikkan kinerja keuangan sebesar 4,823 satuan. Selain itu,  $t$  hitung lebih kecil dari  $t$  tabel ( $1,494 < 2,045$ ). Hal ini mengindikasikan bahwa tidak terdapat pengaruh signifikan *zakat performing ratio* terhadap kinerja

keuangan. Dengan begitu, hasil penelitian ini menunjukkan bahwa *zakat performing ratio* tidak berpengaruh terhadap kinerja keuangan.

Penelitian ini tidak mendukung penelitian Siti Maisaroh yang menyatakan *zakat performing ratio* berpengaruh terhadap *profitability* yang diproksikan dengan ROA. Perubahan nilai pada *zakat performing ratio* tidak mempengaruhi kinerja keuangan pada perbankan syariah. Hal ini mengindikasikan bahwa terdapat faktor lain yang mempengaruhi kinerja keuangan selain zakat.

Sumber dana zakat perbankan syariah terdiri atas zakat dari dalam entitas perbankan syariah dan dana zakat dari pihak luar entitas perbankan syariah. Zakat dari dalam entitas perbankan syariah merupakan pengeluaran zakat oleh perbankan syariah atas aset yang dimiliki, sedangkan zakat dari luar entitas merupakan zakat yang berasal dari nasabah dan umum. Jumlah zakat yang dikeluarkan oleh perbankan syariah masih relatif kecil, sehingga dana yang digunakan sebagian besar didominasi oleh zakat dari luar entitas perbankan. Hal ini mengakibatkan jumlah pembayaran zakat tidak mempengaruhi kinerja perbankan syariah.

#### **4. Pengaruh *Equitable Distribution Ratio* terhadap Kinerja Keuangan Perbankan Syariah di Indonesia**

Hasil penelitian ini tidak mendukung hipotesis keempat yang menyatakan bahwa terdapat pengaruh signifikan *equitable distribution ratio* terhadap kinerja keuangan perbankan syariah Indonesia periode



2010-2015. Koefisien korelasi *equitable distribution ratio* yaitu sebesar 0,235 yang menunjukkan bahwa hubungan antara *equitable distribution ratio* dan kinerja keuangan adalah lemah. Selain itu, nilai koefisien determinan sebesar 0,055 menunjukkan bahwa kinerja keuangan yang dijelaskan oleh *equitable distribution ratio* sebesar 5,5%.

Nilai koefisien regresi *equitable distribution ratio* ( $X_4$ ) sebesar 0,010 yang artinya setiap kenaikan *equitable distribution ratio* sebesar 1 satuan akan menaikkan kinerja keuangan sebesar 0,010 satuan. Selain itu,  $t$  hitung lebih kecil dari  $t$  tabel ( $1,279 < 2,045$ ). Hal ini mengindikasikan bahwa tidak terdapat pengaruh signifikan *equitable distribution ratio* terhadap kinerja keuangan. Dengan begitu, hasil penelitian ini menunjukkan bahwa *equitable distribution ratio* tidak berpengaruh terhadap kinerja keuangan. Perubahan nilai pada *equitable distribution ratio* tidak mempengaruhi kinerja keuangan pada perbankan syariah.

Penelitian ini mendukung penelitian yang dilakukan oleh Kurniawan (2010) dan Siti Maisaroh (2015). Dalam penelitiannya, Kurniawan (2010) menjelaskan bahwa pembiayaan akad *qard* (termasuk dalam rasio EDR) kurang sedikit komersil jika dibandingkan dengan akad pembiayaan lain.

Pemerataan pendapatan yang dilakukan oleh perbankan syariah tidak mempengaruhi kinerja keuangan. Hal ini disebabkan adanya faktor lain yang mempengaruhi kinerja keuangan. Selain itu, pemerataan pendapatan masih terbatas pada beberapa pemangku kepentingan. Berdasarkan rasio

pemerataan pendapatan (EDR), rata-rata perbankan syariah lebih menekankan alokasi pendapatan antara pemangku utama, yaitu karyawan dan perbankan syariah itu sendiri. Distribusi pendapatan kepada pemegang saham dan masyarakat relatif rendah.

##### **5. Pengaruh *Islamic Income vs Non-Islamic Income* terhadap Kinerja Keuangan Perbankan Syariah di Indonesia**

Hasil penelitian ini tidak mendukung hipotesis kelima yang menyatakan bahwa terdapat pengaruh signifikan *Islamic income vs non-Islamic ratio* terhadap kinerja keuangan perbankan syariah Indonesia periode 2010-2015. Koefisien korelasi *Islamic income vs non-Islamic ratio* yaitu sebesar 0,123 yang menunjukkan bahwa hubungan antara *Islamic income vs non-Islamic ratio* dan kinerja keuangan adalah lemah. Selain itu, nilai koefisien determinan sebesar 0,015 menunjukkan bahwa kinerja keuangan yang dijelaskan oleh *Islamic income vs non-Islamic ratio* sebesar 1,5%.

Nilai koefisien regresi *Islamic income vs non-Islamic ratio* ( $X_5$ ) sebesar 0,023 yang artinya setiap kenaikan *Islamic income vs non-Islamic ratio* sebesar 1 satuan akan menaikkan kinerja keuangan sebesar 0,023 satuan. Selain itu,  $t$  hitung lebih kecil dari  $t$  tabel ( $0,654 < 2,045$ ). Hal ini mengindikasikan bahwa *Islamic income vs non-Islamic ratio* tidak berpengaruh terhadap kinerja keuangan. Dengan begitu, hasil penelitian

ini menunjukkan bahwa tidak terdapat pengaruh signifikan *Islamic income vs non-Islamic ratio* terhadap kinerja keuangan.

Perubahan nilai pada *Islamic income vs non-Islamic ratio* tidak mempengaruhi kinerja keuangan pada perbankan syariah. Hal ini karena adanya faktor lain sebesar 98,5% yang mempengaruhi kinerja keuangan. Selain itu, sumber utama aktivitas tanggung jawab sosial perbankan syariah (pendapatan halal dan non halal) berasal dari dana kebajikan dan dana sosial lain yang juga dihimpun oleh perbankan syariah. Jadi, pendapatan operasional bank tidak akan mempengaruhi kinerja keuangan perbankan syariah.

Pada praktiknya, saat ini dana non halal atau pendapatan non halal menjadi bagian dari dana yang tidak bisa dihindarkan. Pada catatan atas laporan keuangan disebutkan bahwa dana kebajikan pada perbankan syariah merupakan penerimaan denda nasabah pembiayaan dan jasa giro dari bank non syariah atau konvensional. Perbankan syariah yang memperoleh pendapatan non halal dari kegiatan konvensional membuktikan bahwa perbankan tersebut belum melakukan kegiatan sesuai dengan prinsip Islam. Selain itu, adanya dana non halal ini kemudian disalurkan sebagai dana kebajikan (diberikan sebagai sumbangan dan disalurkan ke lembaga lain). Hal ini menimbulkan adanya pro dan kontra. Pendapatan non halal yang diperoleh perbankan syariah pada dasarnya haram hukumnya, akan tetapi justru diberikan sebagai

sumbangan (dana kebajikan). Walaupun digunakan untuk kebajikan, akan tetapi tetap saja dana tersebut merupakan dana yang bersumber dari pendapatan tidak halal.

**6. Pengaruh *Intellectual Capital*, *Profit Sharing Ratio*, *Zakat Performing Ratio*, *Equitable Distribution Ratio*, dan *Islamic Income vs Non-Islamic Income* terhadap Kinerja Keuangan Perbankan Syariah di Indonesia**

Hasil penelitian ini mendukung hipotesis keenam yang menyatakan bahwa terdapat pengaruh positif signifikan *intellectual capital*, *profit sharing ratio*, *zakat performing ratio*, *equitable distribution ratio*, dan *Islamicity income vs non-Islamic income* secara simultan terhadap kinerja keuangan pada perbankan syariah yang terdaftar di Bank Indonesia periode 2010-2015. Hal tersebut dapat ditunjukkan dengan nilai koefisien korelasi ( $(R_{y(1,2,3,4,5,)})$ ) sebesar 0,840 menunjukkan bahwa hubungan antara *intellectual capital*, *profit sharing ratio*, *zakat performing ratio*, *equitable distribution ratio*, dan *Islamicity income vs non-Islamic income* secara bersama-sama dengan kinerja keuangan adalah kuat. Selain itu, nilai koefisien determinasi ( $(R^2_{y(1,2,3,4,5,6)})$ ) sebesar 0,705 menunjukkan bahwa kinerja keuangan yang dijelaskan oleh *intellectual capital*, *profit sharing ratio*, *zakat performing ratio*, *equitable distribution ratio*, dan *Islamicity income vs non-Islamic income* sebesar 70,5%, sedangkan sisanya 29,5% dijelaskan oleh sebab-sebab lain di luar penelitian ini.

Secara simultan, semakin tinggi *Intellectual Capital*, *Profit Sharing Ratio*, *Zakat Performing Ratio*, *Equitable Distribution Ratio*, dan *Islamic Income vs Non-Islamic Income*, maka akan semakin tinggi pula Kinerja Keuangan Perbankan Syariah di Indonesia. Nilai F hitung yang lebih besar dari F tabel ( $11,489 > 2,62$ ) dan signifikansi lebih kecil dari 0,050 yaitu sebesar 0,000 menunjukkan bahwa pengaruh *intellectual capital*, *profit sharing ratio*, *zakat performing ratio*, *equitable distribution ratio*, dan *Islamicity income vs non-Islamic income* secara simultan terhadap kinerja keuangan sebesar 70,5% signifikan. Sedangkan, koefisien regresi berganda masing-masing variabel yaitu  $X_1 = 0,007$ ;  $X_2 = -0,007$ ;  $X_3 = -3,215$ ;  $X_4 = -0,001$ ; dan  $X_5 = -0,005$ .

*Intellectual capital* merupakan sumber daya manusia, modal organisasi, dan modal pelanggan yang digunakan perusahaan untuk mendapatkan manfaat dalam rangka mencapai tujuan. Apabila perusahaan mengelola modal intelektual yang dimilikinya dan menghasilkan keuntungan atau nilai tambah, maka dapat meningkatkan kinerja keuangan (variabel independen lain dianggap konstan).

*Profit sharing ratio* merupakan rasio yang mengukur tingkat bagi hasil yang diperoleh perusahaan. Seharusnya apabila *profit sharing ratio* naik, maka kinerja keuangan juga naik. Akan tetapi terdapat faktor lain yang menyebabkan adanya kenaikan *profit sharing ratio* justru mengakibatkan kinerja keuangan menurun. Hal ini dijelaskan oleh adanya

pembiayaan non lancar yang mengakibatkan kinerja menurun. Selain itu, jumlah pembiayaan bagi hasil yang relatif kecil dibandingkan pembiayaan jual beli mengakibatkan adanya sedikit penurunan pada ROA perbankan.

*Zakat performing Ratio* merupakan ukuran kinerja zakat atas aset perusahaan. Secara simultan, kenaikan kinerja zakat mengakibatkan adanya penurunan kinerja keuangan. Hal ini dapat juga diakibatkan oleh penyaluran dana zakat yang tidak tentu jumlahnya.

*Equitable Distribution Ratio* menunjukkan rasio pemerataan pendapatan. Secara simultan, kenaikan rasio ini mengakibatkan penurunan pada kinerja keuangan. Hal ini disebabkan adanya faktor-faktor lain yang mempengaruhi. Seperti yang dijelaskan pada penelitian yang dilakukan Shahul Hameed (2014), *equitable distribution ratio* merupakan pemerataan pendapatan yang terdiri dari dana *qard* dan dana sosial; gaji karyawan; dividen; dan laba bersih. Penurunan dari kinerja keuangan bisa jadi karena adanya kenaikan atau penurunan yang tidak proporsional pada komponen *equitable distribution ratio*.

*Islamic income vs non-Islamic income* menunjukkan rasio pendapatan halal yang diperoleh perbankan syariah. Secara simultan, dengan syarat variabel independen lain adalah tetap, kenaikan rasio ini mengakibatkan penurunan pada kinerja keuangan. Hal ini disebabkan adanya faktor-faktor lain yang mempengaruhi.

## F. Keterbatasan Penelitian

Penelitian ini telah diusahakan untuk dilaksanakan dengan benar dan sesuai dengan pedoman ilmiah. Akan tetapi, penelitian ini masih memiliki beberapa keterbatasan. Keterbatasan dalam penelitian ini yaitu sebagai berikut:

1. Jenis perbankan syariah yang dapat dijadikan populasi dan sampel terbatas pada Bank Umum Syariah. Unit Usaha Syariah tidak menjadi sampel dalam penelitian ini dikarenakan Unit Usaha Syariah belum melakukan pembukuan secara terpisah dengan bank konvensional.
2. Penelitian terdahulu mengenai *Islamicity performance index* berupa penelitian studi deskriptif. Belum terdapat penelitian yang menganalisis pengaruh *Islamicity performance index* terhadap kinerja keuangan perbankan syariah.
3. Pengukuran kinerja keuangan hanya menggunakan salah satu dari rasio probabilitas yaitu *Return on Assets*, sehingga kurang menjelaskan rasio kinerja keuangan lainnya.
4. Temuan dari penelitian membuktikan bahwa selain *intellectual capital*, *profit sharing ratio*, *zakat performing ratio*, *equitable distribution ratio*, dan *Islamicity income vs non-Islamic income* terdapat faktor-faktor lain yang memengaruhi kinerja keuangan.

## **BAB V**

### **KESIMPULAN DAN SARAN**

#### **A. Kesimpulan**

Penelitian ini bertujuan untuk mengetahui pengaruh *intellectual capital* terhadap kinerja keuangan Perbankan Syariah Indonesia periode 2010-2015; pengaruh *profit sharing ratio* terhadap kinerja keuangan Perbankan Syariah Indonesia periode 2010-2015; pengaruh *zakat performing ratio* terhadap kinerja keuangan Perbankan Syariah Indonesia periode 2010-2015; pengaruh *equitable distribution ratio* terhadap kinerja keuangan Perbankan Syariah Indonesia periode 2010-2015; pengaruh *Islamic income vs non-Islamic income* terhadap kinerja keuangan Perbankan Syariah Indonesia periode 2010-2015; dan pengaruh *intellectual capital*, *profit sharing ratio*, *zakat performing ratio*, *equitable distribution ratio*, dan *Islamic income vs non-Islamic income* secara simultan terhadap kinerja keuangan Perbankan Syariah Indonesia periode 2010-2015.

Berdasarkan hasil analisis data dan pembahasan terkait pengaruh *intellectual capital* dan *Islamicity performance index* terhadap kinerja keuangan perbankan syariah di Indonesia, maka dapat ditarik kesimpulan sebagai berikut:

1. Terdapat pengaruh positif signifikan *Intellectual Capital* terhadap kinerja keuangan perbankan syariah di Indonesia. Hal ini dapat dilihat dari nilai



koefisien regresi yang bernilai positif sebesar 0,007. Nilai  $t$  hitung  $> t$  tabel ( $7,593 > 2,045$ ) dengan signifikansi 0,000 lebih kecil dari 0,005. Semakin baik nilai *intellectual capital* maka kinerja keuangan pada perbankan syariah akan semakin baik.

2. Terdapat pengaruh signifikan *Profit Sharing Ratio* terhadap kinerja keuangan perbankan syariah di Indonesia. Hal ini dapat dilihat dari nilai koefisien regresi yang bernilai negatif sebesar 0,011. Nilai  $t$  hitung  $> t$  tabel ( $2,056 > 2,045$ ) dengan signifikansi 0,049 lebih kecil dari 0,005. Semakin meningkat nilai *profit sharing ratio* maka kinerja keuangan pada perbankan syariah akan menurun.
3. Tidak terdapat pengaruh signifikan *Zakat Performing Ratio* terhadap kinerja keuangan perbankan syariah di Indonesia. Hal ini dapat dilihat dari nilai  $t$  hitung  $< t$  tabel ( $1,494 < 2,045$ ) dengan signifikansi 0,146 lebih besar dari 0,005. Perubahan nilai pada *zakat performing ratio* tidak mempengaruhi kinerja keuangan pada perbankan syariah.
4. Tidak terdapat pengaruh signifikan *Equitable Distribution Ratio* terhadap kinerja keuangan perbankan syariah di Indonesia. Hal ini dapat dilihat dari nilai  $t$  hitung  $< t$  tabel ( $1,279 < 2,045$ ) dengan signifikansi 0,211 lebih besar dari 0,005. Perubahan nilai pada *equitable distribution ratio* tidak mempengaruhi kinerja keuangan pada perbankan syariah.
5. Tidak terdapat pengaruh signifikan *Islamic Income vs Non-Islamic Income* terhadap kinerja keuangan perbankan syariah di Indonesia. Hal ini

dapat dilihat dari nilai  $t$  hitung  $< t$  tabel ( $0,654 < 2,045$ ) dengan signifikansi  $0,519$  lebih besar dari  $0,005$ . Perubahan nilai pada *Islamic income vs non-Islamic ratio* tidak mempengaruhi kinerja keuangan pada perbankan syariah.

6. Terdapat pengaruh positif signifikan *Intellectual Capital*, *Profit Sharing Ratio*, *Zakat Performing Ratio*, *Equitable Distribution Ratio*, dan *Islamic Income vs Non-Islamic Income* terhadap kinerja keuangan perbankan syariah di Indonesia. Nilai  $F$  hitung sebesar  $11,489 > F$  tabel  $2,62$  dengan signifikansi  $0,000 < 0,005$ . Hasil uji regresi berganda dengan koefisien regresi untuk variabel *Intellectual Capital* memberikan nilai koefisien  $0,007$ ; variabel *Profit Sharing Ratio* memberikan nilai  $-0,007$ ; *Zakat Performing Ratio* memberikan nilai  $-3,215$ ; *Equitable Distribution Ratio* memberikan nilai  $-0,001$ ; dan variabel *Islamic Income vs Non-Islamic Income* memberikan nilai  $-0,005$ . Secara simultan, semakin tinggi *Intellectual Capital*, *Profit Sharing Ratio*, *Zakat Performing Ratio*, *Equitable Distribution Ratio*, dan *Islamic Income vs Non-Islamic Income*, maka akan semakin tinggi pula Kinerja Keuangan Perbankan Syariah di Indonesia.

## B. Saran

Berdasarkan hasil penelitian dan terkait dengan keterbatasan penelitian ini, selanjutnya dapat diusulkan saran yang diharapkan dapat bermanfaat yaitu sebagai berikut:

## 1. Bagi Manajemen Perbankan Syariah

- a. Manajemen Perbankan Syariah sebaiknya selalu memberikan perhatian terhadap modal intelektual yang dimiliki. Mulai dari sumber daya manusia yang digunakan, struktur perbankan syariah, dan menjaga hubungan perbankan dengan pihak lain. Pengelolaan sumber daya manusia seperti perekrutan dan pelatihan menjadi suatu hal yang penting, karena pada perbankan syariah sumber daya yang dimiliki paling tidak harus memiliki pengetahuan tentang ilmu syariah.
- b. Manajemen Perbankan Syariah sebaiknya tidak hanya berorientasi terhadap tingginya pembiayaan bagi hasil, akan tetapi prosedur pemberian pembiayaan juga harus diperhatikan. Hal ini bertujuan untuk meminimalisir jumlah pembiayaan non lancar.
- c. Manajemen Perbankan Syariah sebaiknya tidak hanya menekankan alokasi pemerataan hanya pada karyawan dan perbankan sendiri, melainkan juga pada masyarakat dan pemegang saham. Hal ini dapat dilakukan dengan peningkatan pada pembiayaan *qard* dan pembagian dividen.

## 2. Bagi Peneliti Selanjutnya

- a. Bagi peneliti selanjutnya yang tertarik untuk melakukan kajian di bidang yang sama dapat menambah variabel independen maupun dependen yang memiliki kemungkinan pengaruh terhadap kinerja keuangan atau dapat menggunakan variabel-variabel yang tidak

digunakan dalam penelitian ini, sehingga dapat ditemukan variabel baru yang akan meningkatkan kinerja keuangan.

- b. Bagi peneliti selanjutnya alangkah lebih baik jika menambah proksi kinerja keuangan, tidak hanya menggunakan ukuran ROA saja.
- c. Pada penelitian selanjutnya sebaiknya jumlah populasi serta sampel ditambah dan diperluas sehingga penelitian dapat digeneralisasikan secara baik.

## DAFTAR PUSTAKA

- Afifuddin. (2014). "Pengaruh *Intellectual Capital* terhadap Kinerja Keuangan Bank Umum Syariah di Indonesia". *Skripsi*. Program Studi Akuntansi, Keuangan Islam. Fakultas Syariah dan Hukum, Universitas Islam Negeri Sunan Kalijaga.
- Anggraini. (2012). "Analisis Perbandingan Kinerja Keuangan Perbankan Syariah dengan perbankan Konvensional Periode 2002-2011". *Skripsi*. Universitas Hasanuddin.
- Antonio. (2001). *Bank Syariah: Dari Teori ke Praktik*. Depok: Gema Insani dan Tazkia Cendekia.
- Bank BCA Syariah. 2016. *Laporan Tahunan 2010-2015*. Online. (Website <http://www.bcasyariah.co.id> diakses 1 Juni 2016)
- Bank BNI Syariah. 2016. *Laporan Tahunan 2010-2015*. Online. (Website <http://www.bnisyariah.co.id> diakses 1 Juni 2016).
- Bank BRISyariah. 2016. *Laporan Tahunan 2010-2015*. Online. (Website <http://www.brisyariah.co.id> diakses 1 Juni 2016).
- Bank Syariah Mandiri. 2016. *Laporan Tahunan 2010-2015*. Online. (Website **Error! Hyperlink reference not valid.** diakses 1 Juni 2016)
- Bank Syariah Mega Indonesia Syariah. 2016. *Laporan Tahunan 2010-2015*. Online. (Website <http://www.megasyariah.co.id> diakses 1 Juni 2016)
- Brealey et.al. (2008). *Dasar-dasar Manajemen Keuangan Perusahaan Jilid 2*. Jakarta:Penerbit Erlangga.
- Danang Sunyoto. (2007). *Analisis Regresi dan Korelasi Bivariat : Ringkasan dan Kasus*. Yogyakarta: Amara Books.
- \_\_\_\_\_ (2013). *Analisis Regresi dan Korelasi Bivariat : Ringkasan dan Kasus*. Yogyakarta: Amara Books.
- Dimas Nurdy Prasetya. (2011). *Analisis Pengaruh Intellectual Capital terhadap Islamicity Financial Performance Index Bank Syariah di Indonesia*. *Skripsi*. Fakultas Ekonomi, Universitas Diponegoro.

- Fadli Iqomul Haq. (2015). "Analisis Perbandingan Kinerja Bank Syariah di Indonesia melalui *Islamicity Performance Index*". *Skripsi*. Fakultas Ekonomi dan Bisnis, Universitas Brawijaya.
- Greuning, Hennie & Zamir Iqbal. (2008). *Risk Analysis for Islamic Banks*. Online. Diakses pada tanggal 1 Juni 2016 pada website [http://siteresources.worldbank.org/EXTDEVIALOGUE/Resources/Risk\\_Analysis.pdf](http://siteresources.worldbank.org/EXTDEVIALOGUE/Resources/Risk_Analysis.pdf).
- Harian Kompas Tanggal 13 Agustus. (2012). *Tiga Masalah Terbesar di Bank Syariah*. Online. Diakses pada tanggal 1 Mei 2016 pada website <http://bisniskeuangan.kompas.com/read/2012/08/13/15282835/Tiga.Masalah.Terbesar.di.Bank.Syariah>.
- Hudan Diandono, (2012). "Pengaruh Mekanisme Good Corporate Governance (GCG) Terhadap Kinerja Keuangan pada Perusahaan yang Masuk Kelompok Jakarta Islamic Index (JII) Periode 2006-2011". *Skripsi*. Universitas Islam Sunan Kalijaga.
- Husein Umar. (2008). *Metode Penelitian Untuk Skripsi dan Tesis Bisnis*. Jakarta: RajaGrafindo.
- Ihyaul Ulum. (2009). *Intellectual Capital: Konsep dan Kajian Empiris*. Yogyakarta: Graha Ilmu.
- Ikatan Akuntan Indonesia. (2009). *Pernyataan Standar Akuntansi Keuangan No. 19 revisi 2000*. Jakarta: Salemba Empat.
- Imam Ghozali. (2011). *Aplikasi Analisis Multivariate dengan Program IBM SPSS19*. Semarang: Badan Penerbit Universitas Diponegoro.
- Indriantoro dan Bambang Supomo. (1999). *Metode Penelitian Bisnis*. Yogyakarta: BPFE.
- Infobanknews Tanggal 4 Januari. (2016). *Tantangan Perbankan Syariah di 2016*. Online. (Website <http://infobanknews.com/tantangan-perbankan-syariah-di-2016/> diakses tanggal 1 Mei 2016).
- Irham Fahmi. (2012). *ANALISIS KINERJA KEUANGAN Panduan Bagi Akademisi, Manajer, dan Investor untuk Menilai dan Menganalisis Bisnis dari Aspek Keuangan*. Bandung: CV Alfabeta.
- Jumingan. (2006). *Analisis Laporan Keuangan*. Jakarta: Bumi Aksara.

- Kompasiana 26 Juni. (2015). *Problematika Pembiayaan Bagi Hasil*. Online. (Website [http://www.kompasiana.com/banksyariah/problematika-pembiayaan-bagi-hasil\\_54ff5142a33311764c50fb7c](http://www.kompasiana.com/banksyariah/problematika-pembiayaan-bagi-hasil_54ff5142a33311764c50fb7c) diakses tanggal 1 Juni 2016).
- Nanda Harianto. (2013). “Pengaruh Modal Intelektual terhadap Kinerja Bisnis Bank Umum Syariah (BUS) di Indonesia”. *Skripsi*. Fakultas Ekonomika dan Bisnis, Universitas Diponegoro.
- Pramelasari. (2010). “Pengaruh *Intellectual Capital* terhadap *Islamicity Financial Performance Index* Bank Syariah di Indonesia”. *Skripsi*. Fakultas Ekonomika dan Bisnis, Universitas Diponegoro.
- Prabowo. (2013). “Pengaruh Kepatuhan Prinsip-prinsip Syariah terhadap Kinerja Sosial pada Perbankan Syariah di Indonesia”. *Skripsi*. Fakultas Ekonomi, Universitas Sebelas Maret.
- Republika Online Tanggal 26 April. (2016). *Reformat Strategi Bank Syariah*. Online. Diakses pada tanggal 1 Juni 2016 pada website <http://www.republika.co.id/berita/koran/opini-koran/16/04/26/o68bga5-reformat-strategi-bank-syariah>.
- Reza Galih Widiatmoko. (2015). “Pengaruh *Intellectual Capital* terhadap Profitabilitas Perusahaan Manufaktur yang Terdaftar di Bursa Efek Indonesia”. *Skripsi*. Program Studi Akuntansi, Fakultas Ekonomi, Universitas Negeri Yogyakarta.
- Rizki Fillhayati Rambe. (2012). “Pengaruh *Intellectual Capital* terhadap Kinerja Keuangan Perusahaan Perbankan yang Terdaftar di BEI”. *Jurnal Keuangan dan Bisnis* Vol. 4 No. 3 November 2012.
- Ross, Stephen A. et.al. (2009). *Modern Financial Management*. New York: McGraw Hill.
- Shahul Hameed et.al. (2004). *Alternative Disclosure & Performance Measures For Islamic Banks* dalam Proceeding of The Second Conference on Administrative Science: Meeting The Challenges of The Globalization Age. Dahrn, Saudi Arabia, 2004.
- Siti Maisaroh. (2015). “Analisis Pengaruh *Intellectual Capital* dan *Islamicity Performance Index* terhadap *Profitability* Perbankan Syariah Indonesia”. *Skripsi*. Fakultas Ekonomi, UIN Maliki Malang.

Sofyan Yamin, dkk. (2011). *Regresi dan Korelasi Dalam Genggaman Anda: Aplikasi dengan Software SPSS, Eviews, MINITAB, dan STATGRAPHICS*. Jakarta: Salemba Empat.

Statistik Perbankan Syariah. (2016). *Statistik Perbankan Syariah 2014, 2015, dan 2016*. Online. Diunduh tanggal 20 Februari 2016 pada website <http://www.ojk.go.id/>.

Suad Husnan. (2012). *Dasar-dasar Manajemen Keuangan Edisi Keenam*. Yogyakarta : UPP STIM YKPN.

Sugiyono. (2009). *Statistika Untuk Penelitian*. Bandung: Alfabeta.

\_\_\_\_\_ (2010). *Statistika Untuk Penelitian*. Bandung: Alfabeta.

\_\_\_\_\_ (2012). *Statistika Untuk Penelitian*. Bandung: Alfabeta.

Uma Sekaran. (2011). *Metodologi Penelitian untuk Bisnis*. Edisi 4. Buku 1. Jakarta: Salemba Empat.

Wahana Komputer. (2006). *Seri Belajar Praktis: Menguasai SPSS 13 untuk Statistik*. Jakarta: Salemba Infotek.

Wiratna dan Poly Endrayanto. (2012). *Satitistika Untuk Penelitian*. Yogyakarta: Graha Ilmu.



# LAMPIRAN

**Lampiran 1. Daftar Populasi**

No	Nama Bank Umum Syariah
1	PT. Bank Muamalat Indonesia
2	PT. Bank Victoria Syariah
3	Bank BRI Syariah
4	B.P.D. Jawa Barat Banten Syariah
5	Bank BNI Syariah
6	Bank Syariah Mandiri
7	Bank Syariah Mega Indonesia
8	Bank Panin Syariah
9	PT. Bank Syariah Bukopin
10	PT. BCA Syariah
11	PT. Maybank Syariah Indonesia
12	PT. Bank Tabungan Pensiunan Nasional Syariah

Sumber : <http://www.ojk.go.id>

**Lampiran 2. Data Laporan Keuangan Bank Syariah Mandiri**

	2010	2011	2012	2013	2014	2015
Laba Bersih	418.520	551.070	805.691	651.240	71.778	289.576
Total Aset	32.481.873	48.671.950	54.229.396	63.965.361	66.942.422	70.369.709
Total Pendapatan	3.338.891	4.859.778	5.830.995	6.641.018	6.564.712	6.915.671
Total Beban	2.132.897	3.127.783	3.732.570	4.542.117	5.092.327	5.161.737
Biaya Karyawan	622.679	964.882	973.160	1.192.403	1.359.776	1.370.215
Ekuitas	2.020.615	3.073.264	4.180.690	4.861.999	4.936.979	5.613.739
Mudharabah	4.173.682	4.590.781	4.161.501	3.703.698	3.006.253	2.834.183
Musyarakah	4.221.306	5.112.172	6.049.077	7.048.708	7.330.831	10.277.268
Total Pembiayaan	23.421.583	36.093.572	44.097.780	49.640.083	47.760.865	49.880.019
Zakat	15.768	1	36.596	24.263	50.794	31.285
Kewajiban	5.009.835	7.041.139	9.168.631	11.029.685	8.329.956	9.883.107
Qard	2.235.862	6.487.865	6.133.647	5.554.739	3.585.400	1.931.684
Dividen	0	0	0	0	0	0
Pendapatan Halal	3.338.329	4.859.168	5.830.541	6.640.827	6.564.270	6.915.244
Pendapatan Non Halal	562	610	454	191	442	427

**Lampiran 3. Data Laporan Keuangan Bank BNI Syariah**

	2010	2011	2012	2013	2014	2015
Laba Bersih	36.512	66.354	101.892	117.462	163.251	228.525
Total Aset	6.394.923	8.466.887	10.645.313	14.708.504	19.492.112	23.017.667
Total Pendapatan	442.730	845.962	1.106.236	1.488.453	2.126.495	2.568.226
Total Beban	328.716	679.426	651.419	847.325	1.261.904	1.590.873
Biaya Karyawan	77.280	183.764	317.073	461.512	644.458	669.585
Ekuitas	1.051.450	1.076.677	1.187.218	1.304.680	1.950.000	2.215.658
Mudharabah	83.201	89.383	287.064	709.218	1.016.696	1.258.682
Musyarakah	594.566	855.953	966.531	1.059.082	1.405.003	2.100.125
Total Pembiayaan	3.383.875	4.877.637	6.722.237	10.365.167	14.352.168	17.136.313
Zakat	298	3.242	4.538	7.704	10.893	12.786
Kewajiban	825.369	1.301.983	2.185.658	3.838.672	3.084.547	3.310.505
Qard	211.767	833.261	734.290	627.739	638.347	559.206
Dividen	0	0	0	0	0	0
Pendapatan Halal	442.730	845.962	1.105.982	1.488.332	2.126.494	2.567.952
Pendapatan Non Halal	0	0	254	121	1	274

**Lampiran 4. Data Laporan Keuangan Bank BRISyariah**

	2010	2011	2012	2013	2014	2015
Laba Bersih	10.954	11.654	101.888	129.564	6.577	122.637
Total Aset	6.856.386	11.200.823	14.088.914	17.400.914	20.343.249	24.230.247
Total Pendapatan	751.496	1.153.400	1.514.489	1.879.822	2.145.554	2.565.302
Total Beban	543.444	834.224	1.053.054	1.295.613	1.683.139	1.887.135
Biaya Karyawan	189.999	302.475	323.383	400.267	447.030	509.098
Ekuitas	955.022	966.676	1.068.564	1.698.128	1.707.843	2.339.812
Mudharabah	387.425	598.464	859.252	936.688	876.311	1.106.566
Musyarakah	922.365	1.123.372	1.737.831	3.033.517	4.005.308	4.962.346
Total Pembiayaan	5.414.009	8.970.274	11.010.637	13.778.031	15.322.904	16.244.038
Zakat	470	1.982	3.363	5.615	7.080	4.242
Kewajiban	1.192.418	2.230.290	3.431.739	4.504.515	5.608.590	6.421.537
Qard	726.148	1.951.102	1.430.785	946.182	573.172	387.535
Dividen	0	0	0	0	0	0
Pendapatan Halal	751.489	1.153.373	1.514.442	1.879.485	2.145.393	2.565.136
Pendapatan Non Halal	7	27	47	337	161	166

**Lampiran 5. Data Laporan Keuangan Bank Syariah Mega Indonesia**

	2010	2011	2012	2013	2014	2015
Laba Bersih	62.854	53.867	184.872	149.540	17.396	12.224
Total Aset	4.637.730	5.564.662	8.163.668	9.121.576	7.042.486	5.559.819
Total Pendapatan	971.497	982.607	1.302.342	1.692.134	1.381.129	1.431.088
Total Beban	601.949	603.337	728.980	1.127.788	1.017.491	1.148.423
Biaya Karyawan	283.033	305.364	320.308	359.487	339.721	265.509
Ekuitas	381.775	435.641	620.513	770.053	787.449	874.287
Mudharabah	2.862	1.155	0	0	8.819	1.375
Musyarakah	137.391	66.958	33.275	41.907	30.734	56.236
Total Pembiayaan	3.081.938	4.009.987	6.077.425	7.018.021	5.300.384	4.099.426
Zakat	2.152	2.167	1.848	4.571	4.252	1.001
Kewajiban	1.397.797	1.819.269	2.117.051	1.905.342	1.292.343	934.524
Qard	66.370	603.877	810.311	261.676	77.215	32.473
Dividen	0	0	0	0	0	0
Pendapatan Halal	971.312	982.530	1.302.289	1.692.005	1.380.963	1.430.713
Pendapatan Non Halal	185	77	53	129	166	375

**Lampiran 6. Data Laporan Keuangan Bank BCA Syariah**

	2010	2011	2012	2013	2014	2015
Laba Bersih	3.688	6.773	8.360	12.701	12.950	23.437
Total Aset	874.631	1.217.097	1.602.181	2.041.419	2.994.449	4.349.580
Total Pendapatan	57.753	99.872	131.489	170.709	245.589	367.793
Total Beban	31.393	52.082	81.489	113.265	176.494	270.846
Biaya Karyawan	20.076	32.755	39.039	40.683	51.596	65.056
Ekuitas	302.926	311.374	304.376	313.517	626.034	1.052.551
Mudharabah	91.475	12.911	124.764	201.867	188.351	198.423
Musyarakah	47.322	193.776	339.617	532.542	810.924	1.132.524
Total Pembiayaan	245.263	543.440	899.480	1.332.058	1.948.071	2.759.192
Zakat	0	2	9	10	25	38
Kewajiban	111.541	190.216	256.794	275.000	324.417	393.623
Qard	0	26	45	227	762	153
Dividen	0	0	0	0	0	0
Pendapatan Halal	50.560	99.872	131.489	170.709	245.589	367.793
Pendapatan Non Halal	8.863	288	0	0	0	0

**Lampiran 7. Data Variabel Kinerja Keuangan**

No	Bank	ROA					
		2010	2011	2012	2013	2014	2015
1	Mandiri Syariah	0,01288	0,01132	0,01486	0,01018	0,00107	0,00412
2	BNI Syariah	0,00571	0,00784	0,00957	0,00799	0,00838	0,00993
3	BRI Syariah	0,00160	0,00104	0,00723	0,00745	0,00032	0,00506
4	Mega Syariah	0,01355	0,00968	0,02265	0,01639	0,00247	0,00220
5	BCA Syariah	0,00422	0,00556	0,00522	0,00622	0,00432	0,00539

Sumber: Data Sekunder yang Diolah, 2016

**Lampiran 8. Data Variabel *Intellectual Capital***

No	Bank	VAIC					
		2010	2011	2012	2013	2014	2015
1	Mandiri Syariah	3,01731	2,80151	3,19448	2,62381	1,85753	1,81126
2	BNI Syariah	1,90596	0,95748	2,12037	2,16075	2,83957	2,51565
3	BRI Syariah	1,39964	1,43772	2,15791	2,11844	1,33845	1,87124
4	Mega Syariah	2,50775	2,30749	3,15540	2,66573	1,59797	1,44862
5	BCA Syariah	1,63842	1,92710	1,66426	1,33699	1,70278	1,91127

Sumber: Data Sekunder yang Diolah, 2016

**Lampiran 9. Data Variabel *Profit Sharing Ratio***

No	Bank	PSR					
		2010	2011	2012	2013	2014	2015
1	Mandiri Syariah	0,35843	0,26883	0,23154	0,21661	0,21643	0,26286
2	BNI Syariah	0,20029	0,19381	0,18648	0,17060	0,16873	0,19601
3	BRI Syariah	0,24193	0,19195	0,23587	0,28815	0,31858	0,37361
4	Mega Syariah	0,04551	0,01699	0,00548	0,00597	0,00746	0,01405
5	BCA Syariah	0,56591	0,38033	0,51628	0,55133	0,51296	0,48237

Sumber: Data Sekunder yang Diolah, 2016

**Lampiran 10. Data Variabel Zakat Performing Ratio**

No	Bank	ZPR					
		2010	2011	2012	2013	2014	2015
1	Mandiri Syariah	0,00057	0,00000	0,00081	0,00046	0,00087	0,00052
2	BNI Syariah	0,00005	0,00045	0,00054	0,00071	0,00066	0,00065
3	BRI Syariah	0,00008	0,00022	0,00032	0,00044	0,00048	0,00024
4	Mega Syariah	0,00066	0,00058	0,00031	0,00063	0,00074	0,00022
5	BCA Syariah	0,00000	0,00000	0,00001	0,00001	0,00001	0,00001

Sumber: Data Sekunder yang Diolah, 2016

**Lampiran 11. Data Variabel Equitable Distribution Ratio**

No	Bank	EDR					
		2010	2011	2012	2013	2014	2015
1	Mandiri Syariah	0,25811	0,43089	0,35891	0,28964	0,19225	0,13162
2	BNI Syariah	0,18393	0,33010	0,27016	0,21219	0,17514	0,14683
3	BRI Syariah	0,31151	0,49386	0,31451	0,20276	0,12052	0,10132
4	Mega Syariah	0,10874	0,25014	0,26647	0,11771	0,07899	0,05438
5	BCA Syariah	0,10771	0,10122	0,09203	0,03043	0,06774	0,06167

Sumber: Data Sekunder yang Diolah, 2016

**Lampiran 12. Data Variabel Islamic Income vs Non-Islamic Income**

No	Bank	<i>Islamic Income Vs Non-Islamic Income</i>					
		2010	2011	2012	2013	2014	2015
1	Mandiri Syariah	0,99983	0,99987	0,99992	0,99997	0,99993	0,99994
2	BNI Syariah	1,00000	1,00000	0,99977	0,99992	1,00000	0,99989
3	BRI Syariah	0,99999	0,99998	0,99997	0,99982	0,99992	0,99994
4	Mega Syariah	0,99981	0,99992	0,99996	0,99992	0,99988	0,99974
5	BCA Syariah	0,85085	0,99712	1,00000	1,00000	1,00000	1,00000

Sumber: Data Sekunder yang Diolah, 2016

### Lampiran 13. Hasil Analisis Statistik Deskriptif

Descriptive Statistics					
	N	Minimum	Maximum	Mean	Std. Deviation
Kinerja Keuangan (Y)	30	,000323	,022646	,00748052	,005070132
Intellectual Capital (X1)	30	,957476	3,194475	2,06642824	,589391986
Profit Sharing Ratio (X2)	30	,005475	,565911	,24751202	,165760313
Zakat Performing Ratio (X3)	30	,000000	,000867	,00037456	,000285581
Equitable Distribution Ratio (X4)	30	,030425	,493857	,19538318	,117580896
Islamic Income vs Nonislamic Income (X5)	30	,850849	1,000000	,99486228	,027204659
Valid N (listwise)	30				

### Lampiran 14. Hasil Uji Asumsi Klasik

#### 1. Hasil Uji Normalitas

##### One-Sample Kolmogorov-Smirnov Test

		Unstandardized Residual
N		30
Normal Parameters <sup>a,b</sup>	Mean	0E-8
	Std. Deviation	,002752289
Most Extreme Differences	Absolute	,182
	Positive	,182
	Negative	-,089
Kolmogorov-Smirnov Z		,998
Asymp. Sig. (2-tailed)		,272

a. Test distribution is Normal.

b. Calculated from data.



## 2. Hasil Uji Multikolonieritas

Coefficient Correlations<sup>a</sup>

Model			Islamic Income vs Nonislamic Income (X5)	Intellectual Capital (X1)	Equitable Distribution Ratio (X4)	Zakat Performing Ratio (X3)	Profit Sharing Ratio (X2)
1	Correlations	Islamic Income vs Nonislamic Income (X5)	1,000	-,004	-,049	-,041	,257
		Intellectual Capital (X1)	-,004	1,000	-,228	-,281	,045
		Equitable Distribution Ratio (X4)	-,049	-,228	1,000	,108	,208
		Zakat Performing Ratio (X3)	-,041	-,281	,108	1,000	,529
		Profit Sharing Ratio (X2)	,257	,045	,208	,529	1,000
	Covariances	Islamic Income vs Nonislamic Income (X5)	,000	-9,480E-008	-5,559E-006	-,002	2,595E-005
		Intellectual Capital (X1)	-9,480E-008	1,144E-006	-1,244E-006	-,001	2,204E-007
		Equitable Distribution Ratio (X4)	-5,559E-006	-1,244E-006	2,615E-005	,001	4,844E-006
		Zakat Performing Ratio (X3)	-,002	-,001	,001	6,658	,006
		Profit Sharing Ratio (X2)	2,595E-005	2,204E-007	4,844E-006	,006	2,070E-005

a. Dependent Variable: Kinerja Keuangan (Y)

Coefficients<sup>a</sup>

Model		Unstandardized Coefficients		Standardized Coefficients	t	Sig.	Collinearity Statistics	
		B	Std. Error	Beta			Tolerance	VIF
1	(Constant)	,001	,022		,024	,981		
	Intellectual Capital (X1)	,007	,001	,831	6,684	,000	,794	1,259
	Profit Sharing Ratio (X2)	-,007	,005	-,228	-1,532	,138	,555	1,802
	Zakat Performing Ratio (X3)	-3,215	2,580	-,181	-1,246	,225	,581	1,720
	Equitable Distribution Ratio (X4)	-,001	,005	-,029	-,244	,809	,873	1,145
	Islamic Income vs Nonislamic Income (X5)	-,005	,022	-,025	-,211	,835	,863	1,159

a. Dependent Variable: Kinerja Keuangan (Y)

## 3. Hasil Uji Autokorelasi

Model Summary<sup>b</sup>

Model	R	R Square	Adjusted R Square	Std. Error of the Estimate	Durbin-Watson
1	,840 <sup>a</sup>	,705	,644	,003025433	2,099

a. Predictors: (Constant), Islamic Income vs Nonislamic Income (X5), Intellectual Capital (X1), Equitable Distribution Ratio (X4), Zakat Performing Ratio (X3), Profit Sharing Ratio (X2)

b. Dependent Variable: Kinerja Keuangan (Y)

#### 4. Hasil Uji Heterokedastisitas

Coefficients<sup>a</sup>

Model		Unstandardized Coefficients		Standardized Coefficients	t	Sig.
		B	Std. Error	Beta		
1	(Constant)	-,001	,014		-,063	,950
	Intellectual Capital (X1)	-,001	,001	-,294	-1,454	,159
	Profit Sharing Ratio (X2)	-,005	,003	-,446	-1,842	,078
	Zakat Performing Ratio (X3)	-,781	1,576	-,117	-,496	,625
	Equitable Distribution Ratio (X4)	,001	,003	,092	,478	,637
	Islamic Income vs Nonislamic Income (X5)	,006	,014	,087	,448	,658

a. Dependent Variable: ABSUT

#### Lampiran 15. Hasil Uji Hipotesis

##### 1. Hasil Uji Hipotesis 1

Model Summary

Model	R	R Square	Adjusted R Square	Std. Error of the Estimate
1	,820 <sup>a</sup>	,673	,661	,002950223

a. Predictors: (Constant), Intellectual Capital (X1)

Coefficients<sup>a</sup>

Model		Unstandardized Coefficients		Standardized Coefficients	t	Sig.
		B	Std. Error	Beta		
1	(Constant)	-,007	,002		-3,561	,001
	Intellectual Capital (X1)	,007	,001	,820	7,593	,000

a. Dependent Variable: Kinerja Keuangan (Y)

##### 2. Hasil Uji Hipotesis 2

Model Summary

Model	R	R Square	Adjusted R Square	Std. Error of the Estimate
1	,362 <sup>a</sup>	,131	,100	,004809561

a. Predictors: (Constant), Profit Sharing Ratio (X2)

**Coefficients<sup>a</sup>**

Model	Unstandardized Coefficients		Standardized Coefficients	t	Sig.
	B	Std. Error	Beta		
1 (Constant)	,010	,002		6,402	,000
Profit Sharing Ratio (X2)	-,011	,005	-,362	-2,056	,049

a. Dependent Variable: Kinerja Keuangan (Y)

### 3. Hasil Uji Hipotesis 3

**Model Summary**

Model	R	R Square	Adjusted R Square	Std. Error of the Estimate
1	,272 <sup>a</sup>	,074	,041	,004965824

a. Predictors: (Constant), Zakat Performing Ratio (X3)

**Coefficients<sup>a</sup>**

Model	Unstandardized Coefficients		Standardized Coefficients	t	Sig.
	B	Std. Error	Beta		
1 (Constant)	,006	,002		3,754	,001
Zakat Performing Ratio (X3)	4,823	3,229	,272	1,494	,146

a. Dependent Variable: Kinerja Keuangan (Y)

### 4. Hasil Uji Hipotesis 4

**Model Summary**

Model	R	R Square	Adjusted R Square	Std. Error of the Estimate
1	,235 <sup>a</sup>	,055	,021	,005015417

a. Predictors: (Constant), Equitable Distribution Ratio (X4)

**Coefficients<sup>a</sup>**

Model		Unstandardized Coefficients		Standardized Coefficients	t	Sig.
		B	Std. Error	Beta		
1	(Constant)	,006	,002		3,059	,005
	Equitable Distribution Ratio (X4)	,010	,008	,235	1,279	,211

a. Dependent Variable: Kinerja Keuangan (Y)

## 5. Hasil Uji Hipotesis 5

**Model Summary**

Model	R	R Square	Adjusted R Square	Std. Error of the Estimate
1	,123 <sup>a</sup>	,015	-,020	,005120941

a. Predictors: (Constant), Islamic Income vs Nonislamic Income (X5)

**Coefficients<sup>a</sup>**

Model		Unstandardized Coefficients		Standardized Coefficients	t	Sig.
		B	Std. Error	Beta		
1	(Constant)	-,015	,035		-,438	,664
	Islamic Income vs Nonislamic Income (X5)	,023	,035	,123	,654	,519

a. Dependent Variable: Kinerja Keuangan (Y)

## 6. Hasil Uji Hipotesis 6

**Model Summary**

Model	R	R Square	Adjusted R Square	Std. Error of the Estimate
1	,840 <sup>a</sup>	,705	,644	,003025433

a. Predictors: (Constant), Islamic Income vs Nonislamic Income (X5), Intellectual Capital (X1), Equitable Distribution Ratio (X4), Zakat Performing Ratio (X3), Profit Sharing Ratio (X2)

**ANOVA<sup>a</sup>**

Model		Sum of Squares	df	Mean Square	F	Sig.
1	Regression	,001	5	,000	11,489	,000 <sup>b</sup>
	Residual	,000	24	,000		
	Total	,001	29			

a. Dependent Variable: Kinerja Keuangan (Y)

b. Predictors: (Constant), Islamic Income vs Nonislamic Income (X5), Intellectual Capital (X1), Equitable Distribution Ratio (X4), Zakat Performing Ratio (X3), Profit Sharing Ratio (X2)

**Coefficients<sup>a</sup>**

Model		Unstandardized Coefficients		Standardized Coefficients	t	Sig.
		B	Std. Error	Beta		
1	(Constant)	,001	,022		,024	,981
	Intellectual Capital (X1)	,007	,001	,831	6,684	,000
	Profit Sharing Ratio (X2)	-,007	,005	-,228	-1,532	,138
	Zakat Performing Ratio (X3)	-3,215	2,580	-,181	-1,246	,225
	Equitable Distribution Ratio (X4)	-,001	,005	-,029	-,244	,809
	Islamic Income vs Nonislamic Income (X5)	-,005	,022	-,025	-,211	,835

a. Dependent Variable: Kinerja Keuangan (Y)

# **Lampiran 16.**

## **Laporan**

### **Keuangan Bank**

### **Syariah Mandiri**

**PT BANK SYARIAH MANDIRI**  
**NERACA**  
**31 Desember 2011 dan 2010**  
(Disajikan dalam Rupiah penuh kecuali dinyatakan lain)

	Catatan	2011	2010
<b>ASET</b>			
<b>KAS</b>	2a	1.052.994.796.839	692.115.355.059
<b>GIRO DAN PENEMPATAN PADA BANK INDONESIA</b>	2a,2d,3	7.097.490.254.294	4.813.140.015.549
<b>GIRO PADA BANK LAIN</b>	2a,2b,2c, 2e,4,37		
Pihak berelasi		148.376.481.266	121.932.295.040
Pihak ketiga		437.733.463.461	351.839.657.674
Jumlah giro pada bank lain		586.109.944.727	473.771.952.714
Penyisihan kerugian		(6.150.962.855)	(5.301.810.828)
<b>Bersih</b>		<b>579.958.981.872</b>	<b>468.470.141.886</b>
<b>PENEMPATAN PADA BANK LAIN</b>	2b,2c,2f 5,37		
Pihak berelasi		50.000.000.000	170.000.000.000
Pihak ketiga		131.607.500.000	20.000.000.000
Jumlah penempatan pada bank lain		181.607.500.000	190.000.000.000
Penyisihan kerugian		(1.816.075.000)	(1.900.000.000)
<b>Bersih</b>		<b>179.791.425.000</b>	<b>188.100.000.000</b>
<b>INVESTASI PADA SURAT BERTAGIH</b>	2b,2c,2g, 6,37		
termasuk selisih nilai perolehan dibanding nilai nominal yang belum diamortisasi masing-masing sebesar (Rp7.011.317.003) dan (Rp9.364.275.470) pada tanggal 31 Desember 2011 dan 2010			
Pihak berelasi			
Dimiliki hingga jatuh tempo		1.537.977.108.655	1.535.608.236.865
Tersedia untuk dijual		76.665.000.000	31.170.000.000
Nilai wajar melalui laporan laba rugi		5.702.000.000	8.557.440.000
Pihak ketiga			
Dimiliki hingga jatuh tempo		494.424.939.400	528.541.466.945
Tersedia untuk dijual		75.093.194.175	78.482.665.803
Jumlah investasi pada surat berharga		2.189.862.242.230	2.182.359.809.613
Penyisihan kerugian		(73.044.263.739)	(60.876.491.643)
<b>Bersih</b>		<b>2.116.817.978.491</b>	<b>2.121.483.317.970</b>

Catatan atas laporan keuangan terlampir merupakan bagian yang tidak terpisahkan dari laporan keuangan secara keseluruhan.

**PT BANK SYARIAH MANDIRI**  
**NERACA (lanjutan)**  
**31 Desember 2011 dan 2010**  
**(Disajikan dalam Rupiah penuh kecuali dinyatakan lain)**

	Catatan	2011	2010
<b>PIUTANG</b>	2b,2c,2h		
<b><i>Murabahah</i></b>	7,37		
setelah dikurangi pendapatan yang ditangguhkan masing-masing sebesar Rp7.427.725.731.882 dan Rp4.623.719.525.199 pada 31 Desember 2011 dan 2010			
Pihak berelasi		137.849.986.050	142.237.630.202
Pihak ketiga		19.635.963.400.494	12.538.895.379.527
Jumlah piutang <i>murabahah</i>		19.773.813.386.544	12.681.133.009.729
<b><i>Istishna</i></b>			
setelah dikurangi pendapatan yang ditangguhkan masing-masing sebesar Rp13.725.898.813 dan Rp24.725.771.115 pada 31 Desember 2011 dan 2010			
Pihak ketiga		66.489.643.446	76.471.432.790
<b><i>Piutang Ijarah</i></b>			
Pihak ketiga		62.451.306.841	33.130.363.616
Jumlah piutang		19.902.754.336.831	12.790.734.806.135
Penyisihan kerugian		(536.435.791.361)	(421.920.226.756)
<b>Bersih</b>		<b>19.366.318.545.470</b>	<b>12.368.814.579.379</b>
<b>PINJAMAN QARDH</b>	2c,2j,8		
Pihak ketiga		6.529.509.884.957	2.258.330.412.604
Penyisihan kerugian		(41.644.571.227)	(22.468.377.113)
<b>Bersih</b>		<b>6.487.865.313.730</b>	<b>2.235.862.035.491</b>
<b>PEMBIAYAAN</b>	2b, 2c,2i,9,10,37		
<b><i>Mudharabah</i></b>			
Pihak berelasi		197.358.726.136	188.610.690.771
Pihak ketiga		4.473.781.229.217	4.052.312.065.938
Jumlah <i>mudharabah</i>		4.671.139.955.353	4.240.922.756.709
Penyisihan kerugian		(80.359.109.429)	(67.240.959.259)
<b>Bersih</b>		<b>4.590.780.845.924</b>	<b>4.173.681.797.450</b>
<b><i>Musyarakah</i></b>			
Pihak berelasi		660.072.398.675	677.818.873.016
Pihak ketiga		4.768.128.541.589	3.912.371.646.041
Jumlah <i>musyarakah</i>		5.428.200.940.264	4.590.190.519.057
Penyisihan kerugian		(316.028.507.531)	(368.885.363.346)
<b>Bersih</b>		<b>5.112.172.432.733</b>	<b>4.221.305.155.711</b>
Jumlah pembiayaan		10.099.340.895.617	8.831.113.275.766
Penyisihan kerugian		(396.387.616.960)	(436.126.322.605)
<b>Bersih</b>		<b>9.702.953.278.657</b>	<b>8.394.986.953.161</b>

Catatan atas laporan keuangan terlampir merupakan bagian yang tidak terpisahkan dari laporan keuangan secara keseluruhan.



**PT BANK SYARIAH MANDIRI**  
**NERACA (lanjutan)**  
**31 Desember 2011 dan 2010**  
(Disajikan dalam Rupiah penuh kecuali dinyatakan lain)

	Catatan	2011	2010
<b>ASET YANG DIPEROLEH UNTUK IJARAH</b>	2k,11		
Nilai perolehan		332.727.800.804	163.980.276.610
Akumulasi penyusutan		(137.654.335.091)	(75.689.492.430)
<b>Bersih</b>		<b>195.073.465.713</b>	<b>88.290.784.180</b>
<b>ASET TETAP</b>	2m,12		
Nilai perolehan		844.071.677.841	619.293.140.143
Akumulasi penyusutan		(333.008.588.637)	(254.031.622.091)
<b>Nilai buku</b>		<b>511.063.089.204</b>	<b>365.261.518.052</b>
<b>ASET LAIN</b>			
Aset pajak tangguhan	2ab,18	91.241.445.677	80.678.184.688
Agunan yang diambil alih	2c	22.062.119.787	22.062.119.787
Penyisihan kerugian		(22.062.119.787)	(22.062.119.787)
<b>Bersih</b>		<b>-</b>	<b>-</b>
Lainnya	2c,2n,13	1.290.381.450.914	664.670.257.080
<b>Jumlah aset lain</b>		<b>1.381.622.896.591</b>	<b>745.348.441.768</b>
<b>JUMLAH ASET</b>		<b>48.671.950.025.861</b>	<b>32.481.873.142.495</b>
<b>KEWAJIBAN, DANA SYIRKAH TEMPORER DAN EKUITAS</b>			
<b>KEWAJIBAN</b>			
<b>KEWAJIBAN SEGERA</b>	2b,2o,14, 37		
Pihak berelasi		99.074.290.311	68.560.289.981
Pihak ketiga		538.722.842.526	407.628.063.837
<b>Jumlah</b>		<b>637.797.132.837</b>	<b>476.188.353.818</b>
<b>BAGI HASIL DANA SYIRKAH TEMPORER DAN BONUS WADIAH PIHAK KETIGA YANG BELUM DIBAGIKAN</b>	2w,15	<b>106.841.886.190</b>	<b>106.034.008.867</b>
<b>SIMPANAN WADIAH</b>	2b,2p,16,37		
Giro wadiah			
Pihak berelasi		1.270.429.356.269	1.427.255.645.001
Pihak ketiga		3.313.093.195.715	2.502.865.423.866
Tabungan wadiah			
Pihak ketiga		512.339.658.054	244.542.828.207
<b>Jumlah simpanan wadiah</b>		<b>5.095.862.210.038</b>	<b>4.174.663.897.074</b>
<b>SIMPANAN DARI BANK LAIN</b>	2b,2q,17,37		
Giro wadiah			
Pihak berelasi		2.161.483.231	217.599.581
Pihak ketiga		31.331.677.909	13.703.131.260
Sertifikat Investasi Mudharabah Antarbank (SIMA)		45.337.500.000	-
<b>Jumlah simpanan dari bank lain</b>		<b>78.830.661.140</b>	<b>13.920.730.841</b>

Catatan atas laporan keuangan terlampir merupakan bagian yang tidak terpisahkan dari laporan keuangan secara keseluruhan.

**PT BANK SYARIAH MANDIRI**  
**NERACA (lanjutan)**  
**31 Desember 2011 dan 2010**  
**(Disajikan dalam Rupiah penuh kecuali dinyatakan lain)**

	<b>Catatan</b>	<b>2011</b>	<b>2010</b>
<b>HUTANG PAJAK</b>	2ab,18	<b>73.338.262.934</b>	<b>85.681.452.770</b>
<b>PEMBIAYAAN DITERIMA</b>	2r,19	<b>750.000.000.000</b>	<b>-</b>
<b>ESTIMASI KERUGIAN KOMITMEN DAN KONTINJENSI</b>	2c,20	2.700.565.929	3.333.689.644
<b>KEWAJIBAN LAIN-LAIN</b>	2o,21	295.768.714.447	150.012.532.114
<b>JUMLAH KEWAJIBAN</b>		<b>7.041.139.433.515</b>	<b>5.009.834.665.128</b>
<b>SURAT BERHARGA SUBORDINASI YANG DITERBITKAN</b>	2s,22,37		
Pihak berelasi		172.000.000.000	75.000.000.000
Pihak ketiga		528.000.000.000	125.000.000.000
<b>Jumlah</b>		<b>700.000.000.000</b>	<b>200.000.000.000</b>
<b>DANA SYIRKAH TEMPORER</b>	2b,2t,23,37		
Bukan bank			
Investasi terikat			
Pihak ketiga			
Giro		83.633.335.280	83.690.205.991
Tabungan		400.376.751.410	234.253.061.416
<b>Jumlah investasi terikat</b>		<b>484.010.086.690</b>	<b>317.943.267.407</b>
Investasi tidak terikat tabungan <i>mudharabah</i>			
Pihak berelasi		86.870.115.112	20.503.348.301
Pihak ketiga		13.424.240.012.138	9.373.992.474.363
<b>Jumlah investasi tidak terikat tabungan <i>mudharabah</i></b>		<b>13.511.110.127.250</b>	<b>9.394.495.822.664</b>
Investasi tidak terikat deposito <i>mudharabah</i>			
Pihak berelasi		5.915.186.653.403	3.690.023.115.649
Pihak ketiga		17.609.525.131.090	11.420.378.430.010
<b>Jumlah investasi tidak terikat deposito <i>mudharabah</i></b>		<b>23.524.711.784.493</b>	<b>15.110.401.545.659</b>
<b>Jumlah dana syirkah temporer bukan bank</b>		<b>37.519.831.998.433</b>	<b>24.822.840.635.730</b>
Bank			
Investasi tidak terikat tabungan <i>mudharabah</i>			
Pihak ketiga		162.546.191.785	100.531.632.672
Investasi tidak terikat deposito <i>mudharabah</i>			
Pihak ketiga		173.199.352.575	326.647.543.317
<b>Jumlah dana syirkah temporer bank</b>		<b>335.745.544.360</b>	<b>427.179.175.989</b>

Catatan atas laporan keuangan terlampir merupakan bagian yang tidak terpisahkan dari laporan keuangan secara keseluruhan.

**PT BANK SYARIAH MANDIRI**  
**NERACA (lanjutan)**  
**31 Desember 2011 dan 2010**  
(Disajikan dalam Rupiah penuh kecuali dinyatakan lain)

	Catatan	2011	2010
<b>DANA SYIRKAH TEMPORER(lanjutan)</b>	2b,2t,23,37		
<i>Musyarakah - giro mudharabah</i>			
<i>musytarakah</i>			
Pihak ketiga		1.968.580.682	1.403.590.673
<b>JUMLAH DANA SYIRKAH TEMPORER</b>		<b>37.857.546.123.475</b>	<b>25.251.423.402.392</b>
<b>EKUITAS</b>			
Modal saham - nilai nominal			
Rp5.000 per saham			
Modal dasar - 200.000.000 saham			
pada tanggal 31 Desember 2011			
dan 2010			
Modal ditempatkan dan disetor			
penuh - 231.648.713 saham			
pada 31 Desember 2011 dan			
131.648.713 saham pada			
31 Desember 2010	24	1.158.243.565.000	658.243.565.000
Keuntungan bersih yang belum			
direalisasi atas surat-surat			
berharga tersedia untuk dijual -			
bersih setelah pajak tangguhan		5.068.645.632	3.489.499.353
Saldo laba			
Telah ditentukan penggunaannya	26	206.993.157.660	206.993.157.660
Belum ditentukan penggunaannya		1.702.959.100.579	1.151.888.852.962
<b>JUMLAH EKUITAS</b>		<b>3.073.264.468.871</b>	<b>2.020.615.074.975</b>
<b>JUMLAH KEWAJIBAN, DANA SYIRKAH</b>			
<b>TEMPORER DAN EKUITAS</b>		<b>48.671.950.025.861</b>	<b>32.481.873.142.495</b>

Catatan atas laporan keuangan terlampir merupakan bagian yang tidak terpisahkan dari laporan keuangan secara keseluruhan.

**PT BANK SYARIAH MANDIRI**  
**LAPORAN LABA RUGI**  
**Tahun yang berakhir pada tanggal-tanggal**  
**31 Desember 2011 dan 2010**  
**(Disajikan dalam Rupiah penuh kecuali dinyatakan lain)**

	Catatan	2011	2010
<b>PENDAPATAN PENGELOLAAN DANA</b>			
<b>OLEH BANK SEBAGAI MUDHARIB</b>			
Pendapatan dari jual beli			
Pendapatan keuntungan <i>murabahah</i>		2.172.847.508.517	1.366.531.646.062
Pendapatan bersih <i>istishna</i>		7.731.671.704	12.037.882.633
<b>Jumlah pendapatan dari jual beli</b>	2u,28	<b>2.180.579.180.221</b>	<b>1.378.569.528.695</b>
Pendapatan dari sewa			
Pendapatan <i>ijarah</i> - bersih	2u,28,37	14.758.990.829	8.605.747.174
Pendapatan dari bagi hasil	28		
Pendapatan bagi hasil <i>mudharabah</i>		636.927.647.725	550.451.734.756
Pendapatan bagi hasil <i>musyarakah</i>		558.024.693.202	442.861.296.984
<b>Jumlah pendapatan bagi hasil</b>	2u,28	<b>1.194.952.340.927</b>	<b>993.313.031.740</b>
Pendapatan usaha utama lainnya	2v,28	380.981.026.004	387.583.613.714
<b>Jumlah pendapatan pengelolaan dana oleh Bank sebagai Mudharib</b>		<b>3.771.271.537.981</b>	<b>2.768.071.921.323</b>
<b>HAK PIHAK KETIGA ATAS BAGI HASIL DANA SYIRKAH TEMPORER</b>			
	2w,29	<b>(1.780.550.413.371)</b>	<b>(1.161.680.077.049)</b>
<b>PENDAPATAN USAHA LAINNYA</b>			
	2y,30,37		
Pendapatan imbalan jasa perbankan		1.067.492.411.463	551.815.273.801
Pendapatan imbalan investasi terikat		14.255.350.919	14.726.865.411
<b>Jumlah pendapatan usaha lainnya</b>		<b>1.081.747.762.382</b>	<b>566.542.139.212</b>
<b>BEBAN USAHA</b>			
Beban kepegawaian	2b,2z,31,37	(964.882.009.934)	(622.678.606.035)
Beban administrasi	32	(767.925.636.211)	(502.977.877.819)
Beban penyisihan kerugian aset produktif	2c,33	(346.336.682.145)	(310.941.853.712)
Beban penyusutan aset tetap	12	(87.995.205.053)	(46.914.897.050)
Beban bagi hasil pembiayaan diterima	19	(13.042.140.484)	-
Beban bagi hasil surat berharga subordinasi yang diterbitkan	22	(28.151.736.252)	(27.233.577.472)
Pemulihan penyisihan kerugian aset non-produktif	2c,33	-	4.152.719.270
Pemulihan/(beban) estimasi kerugian komitmen dan kontinjensi	2c,33	640.386.142	(705.682.094)
Beban usaha lain:	34		
Beban bonus simpanan <i>wadiah</i>		(32.904.844.599)	(26.982.602.492)
Beban lainnya		(71.048.304.429)	(58.972.529.617)
<b>Jumlah beban usaha</b>		<b>(2.311.646.172.965)</b>	<b>(1.593.254.907.021)</b>
<b>LABA USAHA</b>		<b>760.822.714.027</b>	<b>579.679.076.465</b>

Catatan atas laporan keuangan terlampir merupakan bagian yang tidak terpisahkan dari laporan keuangan secara keseluruhan.

**PT BANK SYARIAH MANDIRI**  
**LAPORAN LABA RUGI (lanjutan)**  
Tahun yang berakhir pada tanggal-tanggal  
**31 Desember 2011 dan 2010**  
(Disajikan dalam Rupiah penuh kecuali dinyatakan lain)

	Catatan	2011	2010
<b>PENDAPATAN DAN BEBAN NON-USAHA</b>			
	2aa,35		
Pendapatan non-usaha		6.758.004.149	4.277.019.43
Beban non-usaha		(468.673.011)	(640.875.43)
<b>Jumlah pendapatan dan beban non-usaha</b>		<b>6.289.331.138</b>	<b>3.636.144.00</b>
<b>LABA SEBELUM ZAKAT DAN MANFAAT/(BEBAN) PAJAK PENGHASILAN</b>		<b>767.112.045.165</b>	<b>583.315.220.46</b>
<b>ZAKAT</b>	40	<b>(19.177.801.129)</b>	<b>(14.582.880.51)</b>
<b>LABA SEBELUM MANFAAT/(BEBAN) PAJAK PENGHASILAN</b>		<b>747.934.244.036</b>	<b>568.732.339.95</b>
<b>MANFAAT/(BEBAN) PAJAK PENGHASILAN</b>			
Kini	2ab,18	(207.953.639.500)	(198.460.083.25)
Tangguhan		11.089.643.081	48.247.561.25
<b>Beban pajak penghasilan - bersih</b>		<b>(196.863.996.419)</b>	<b>(150.212.521.99)</b>
<b>LABA BERSIH</b>		<b>551.070.247.617</b>	<b>418.519.817.95</b>
<b>LABA BERSIH PER SAHAM DASAR</b>	2ac	<b>3.376</b>	<b>3.17</b>

Catatan atas laporan keuangan terlampir merupakan bagian yang tidak terpisahkan dari laporan keuangan secara keseluruhan.

**PT BANK SYARIAH MANDIRI**  
**LAPORAN PERUBAHAN EKUITAS**  
**Tahun yang berakhir pada tanggal-tanggal**  
**31 Desember 2011 dan 2010**  
**(Disajikan dalam Rupiah penuh kecuali dinyatakan lain)**

	Catatan	Modal Saham Ditempatkan dan Disetor Penuh	Keuntungan yang Belum Direalisasi atas Surat-surat Berharga Tersedia untuk Dijual - Bersih setelah Pajak Tangguhan	Saldo Laba		Jumlah Ekuitas
				Telah Ditentukan Penggunaannya	Belum Ditentukan Penggunaannya	
<b>Saldo per 31 Desember 2009</b>		<b>658.243.565.000</b>	<b>1.853.691.959</b>	<b>206.993.157.660</b>	<b>733.369.035.003</b>	<b>1.600.459.449.622</b>
Keuntungan yang belum direalisasi atas surat-surat berharga yang tersedia untuk dijual - bersih setelah pajak tangguhan		-	1.635.807.394	-	-	1.635.807.394
Laba bersih tahun 2010		-	-	-	418.519.817.959	418.519.817.959
<b>Saldo per 31 Desember 2010</b>		<b>658.243.565.000</b>	<b>3.489.499.353</b>	<b>206.993.157.660</b>	<b>1.151.888.852.962</b>	<b>2.020.615.074.975</b>
Keuntungan yang belum direalisasi atas surat-surat berharga yang tersedia untuk dijual - bersih setelah pajak tangguhan		-	1.579.146.279	-	-	1.579.146.279
Penambahan modal saham	25	500.000.000.000	-	-	-	500.000.000.000
Laba bersih tahun 2011		-	-	-	551.070.247.617	551.070.247.617
<b>Saldo per 31 Desember 2011</b>		<b>1.158.243.565.000</b>	<b>5.068.645.632</b>	<b>206.993.157.660</b>	<b>1.702.959.100.579</b>	<b>3.073.264.468.871</b>

Catatan atas laporan keuangan terlampir merupakan bagian yang tidak terpisahkan dari laporan keuangan secara keseluruhan.

**PT BANK SYARIAH MANDIRI**  
**LAPORAN ARUS KAS**  
**Tahun yang berakhir pada tanggal-tanggal**  
**31 Desember 2011 dan 2010**  
**(Disajikan dalam Rupiah penuh kecuali dinyatakan lain)**

	Catatan	2011	2010
<b>ARUS KAS DARI AKTIVITAS OPERASI</b>			
Penerimaan pendapatan bagi hasil, jual beli dan sewa		3.714.216.461.512	2.669.860.359.533
Pembayaran bagi hasil dana <i>syirkah</i> temporer		(1.779.926.256.731)	(1.130.809.145.642)
Penerimaan pendapatan usaha lainnya		1.081.747.762.381	573.628.649.220
Penerimaan dari pembiayaan dan piutang yang dihapusbukukan		31.763.274.900	27.540.159.211
Pembayaran beban karyawan		(896.088.086.603)	(510.645.727.861)
Pembayaran tansiem	27	(17.912.648.208)	(12.452.344.506)
Pembayaran beban usaha selain beban karyawan		(903.943.475.691)	(607.198.299.528)
Pembayaran pajak		(227.814.619.580)	(197.792.476.306)
Pembayaran zakat		(392.800)	(15.768.446.780)
Penyaluran dana kebajikan		(1.073.549.147)	(1.570.632.778)
Penerimaan pendapatan/(pembayaran) beban non-usaha		1.231.209.960	(410.804.749)
Penurunan/(kenaikan) aset usaha:			
Penempatan pada Bank Indonesia		(100.000.000.000)	-
Penempatan pada bank lain		(45.337.500.000)	-
Surat berharga - diukur pada nilai wajar melalui laba rugi		2.855.440.000	(8.557.440.000)
Piutang		(7.164.740.230.496)	(4.533.399.653.813)
Pinjaman <i>qardh</i>		(4.271.387.735.998)	(1.196.897.455.225)
Pembiayaan <i>mudharabah</i>		(439.237.572.611)	(911.763.415.639)
Pembiayaan <i>musyarakah</i>		(979.162.543.860)	(1.421.525.475.633)
Aset yang diperoleh untuk <i>ijarah</i>		(106.782.681.534)	(13.624.926.820)
Aset lain-lain		(636.717.643.826)	(379.576.772.475)
Kenaikan/(penurunan) kewajiban usaha:			
Kewajiban segera		134.572.108.550	210.795.040.978
Simpanan <i>wadiah</i>		921.198.312.964	1.493.645.571.825
Simpanan dari bank lain		64.909.930.299	3.256.705.987
Hutang pajak		8.044.172.336	15.643.587.251
Kewajiban lain		94.891.136.711	(75.819.213.269)
Kenaikan dana <i>syirkah</i> temporer			
Investasi tidak terikat		12.439.490.911.791	8.095.041.256.254
Investasi terikat		166.066.819.283	148.200.320.863
Investasi <i>musyarakah</i>		564.990.010	572.666.672
<b>Arus kas bersih diperoleh dari aktivitas operasi</b>		<b>1.091.427.593.612</b>	<b>2.220.372.086.770</b>
<b>ARUS KAS DARI AKTIVITAS INVESTASI</b>			
Pembelian surat berharga tersedia untuk dijual dan dimiliki hingga jatuh tempo		(8.851.266.047)	(145.766.416.155)
Pembelian aset tetap	12	(233.796.776.301)	(188.231.262.926)
Hasil penjualan aset tetap	12	5.058.121.274	3.685.504.327
<b>Arus kas bersih digunakan untuk aktivitas investasi</b>		<b>(237.589.921.074)</b>	<b>(330.312.174.754)</b>

Catatan atas laporan keuangan terlampir merupakan bagian yang tidak terpisahkan dari laporan keuangan secara keseluruhan.

**PT BANK SYARIAH MANDIRI**  
**LAPORAN ARUS KAS (lanjutan)**  
**Tahun yang berakhir pada tanggal-tanggal**  
**31 Desember 2011 dan 2010**  
**(Disajikan dalam Rupiah penuh kecuali dinyatakan lain)**

	Catatan	2011	2010
<b>ARUS KAS DARI AKTIVITAS PENDANAAN</b>			
Setoran modal	24,25	500.000.000.000	-
Pembiayaan diterima	19	750.000.000.000	-
Surat berharga subordinasi yang diterbitkan	22	500.000.000.000	-
<b>Arus kas bersih diperoleh dari aktivitas pendanaan</b>		<b>1.750.000.000.000</b>	<b>-</b>
<b>KENAIKAN BERSIH KAS DAN SETARA KAS</b>		<b>2.603.837.672.538</b>	<b>1.890.059.912.016</b>
<b>KAS DAN SETARA KAS AWAL TAHUN</b>		<b>6.169.027.323.322</b>	<b>4.278.967.411.306</b>
<b>KAS DAN SETARA KAS AKHIR TAHUN</b>		<b>8.772.864.995.860</b>	<b>6.169.027.323.322</b>
Kas dan setara kas akhir tahun terdiri dari:			
Kas		1.052.994.796.839	692.115.355.059
Giro pada Bank Indonesia	3	2.048.515.173.897	1.360.104.737.542
Giro pada bank lain	4	586.109.944.727	473.771.952.714
Penempatan pada Bank Indonesia yang jatuh tempo dalam periode 3 bulan dari tanggal akuisisi	3	4.948.975.080.397	3.453.035.278.007
Penempatan pada bank lain yang jatuh tempo dalam periode 3 bulan dari tanggal akuisisi	5	136.270.000.000	190.000.000.000
<b>Jumlah</b>		<b>8.772.864.995.860</b>	<b>6.169.027.323.322</b>

Catatan atas laporan keuangan terlampir merupakan bagian yang tidak terpisahkan dari laporan keuangan secara keseluruhan.



**PT BANK SYARIAH MANDIRI**  
**LAPORAN PERUBAHAN DANA INVESTASI TERIKAT**  
Tahun yang berakhir pada tanggal-tanggal  
31 Desember 2011 dan 2010  
(Disajikan dalam Rupiah penuh kecuali dinyatakan lain)

	Catatan	2011	2010
<b>Saldo awal tahun dana investasi terikat</b>	2a	<b>283.762.452.339</b>	<b>275.229.713.261</b>
Penerimaan dana investasi terikat		58.220.907.131	133.739.489.439
Keuntungan dana investasi terikat		31.402.394.058	25.811.644.075
Imbalan Bank sebagai agen investasi	30	(14.255.350.919)	(14.726.865.411)
Penarikan dana investasi terikat		(115.965.168.373)	(136.291.529.025)
<b>Saldo akhir tahun dana investasi terikat</b>	42	<b>243.165.234.236</b>	<b>283.762.452.339</b>

Catatan atas laporan keuangan terlampir merupakan bagian yang tidak terpisahkan dari laporan keuangan secara keseluruhan.

**PT BANK SYARIAH MANDIRI**  
**LAPORAN REKONSILIASI PENDAPATAN**  
**DAN BAGI HASIL**  
Tahun yang berakhir pada tanggal-tanggal  
31 Desember 2011 dan 2010  
(Disajikan dalam Rupiah penuh kecuali dinyatakan lain)

	Catatan	2011	2010
<b>Pendapatan usaha utama (akrual)</b>	2a,2u,28	<b>3.771.271.537.981</b>	<b>2.768.071.921.323</b>
<b>Pengurang:</b>			
Pendapatan tahun berjalan yang kas atau setara kasnya belum diterima:			
Pendapatan keuntungan <i>murabahah</i>	7	132.460.608.275	93.647.446.307
Pendapatan sukuk negara dan perusahaan	13	46.054.713.737	46.049.947.374
Pendapatan amortisasi selisih nilai perolehan surat berharga dibanding nilai nominal	28	2.352.958.467	2.425.537.194
Pendapatan sewa <i>ijarah</i>	7	62.451.306.841	33.130.363.616
Pendapatan Sertifikat Bank Indonesia Syariah	13	3.292.041.667	14.303.258.027
<b>Jumlah pengurang</b>		<b>246.611.628.987</b>	<b>189.556.552.518</b>
<b>Penambah:</b>			
Pendapatan tahun sebelumnya yang kasnya diterima pada tahun berjalan:			
Penerimaan pelunasan piutang:			
Keuntungan <i>murabahah</i>	7	93.647.446.307	44.672.768.106
Pendapatan sewa <i>ijarah</i>	7	33.130.363.616	4.532.461.803
Pendapatan Sertifikat Bank Indonesia Syariah		14.303.258.027	3.186.689.584
Pendapatan sukuk negara dan perusahaan	13	46.049.947.374	29.435.406.445
Pendapatan amortisasi selisih nilai perolehan surat berharga dibanding nilai nominal	13	2.425.537.194	9.517.664.790
<b>Jumlah penambah</b>		<b>189.556.552.518</b>	<b>91.344.990.728</b>
<b>Pendapatan yang tersedia untuk bagi hasil</b>	2a	<b>3.714.216.461.512</b>	<b>2.669.860.359.533</b>
Bagi hasil yang menjadi hak Bank		1.933.666.048.141	1.508.180.282.484
Bagi hasil yang menjadi hak pemilik dana dirinci atas:		1.780.550.413.371	1.161.680.077.049
Hak pemilik dana atas bagi hasil yang sudah didistribusikan		1.676.056.389.819	1.057.810.210.137
Hak pemilik dana atas bagi hasil yang belum didistribusikan	15	104.494.023.552	103.869.866.912

Catatan atas laporan keuangan terlampir merupakan bagian yang tidak terpisahkan dari laporan keuangan secara keseluruhan.

**PT BANK SYARIAH MANDIRI**  
**LAPORAN SUMBER DAN PENGGUNAAN DANA ZAKAT**  
Tahun yang berakhir pada tanggal-tanggal  
31 Desember 2011 dan 2010  
(Disajikan dalam Rupiah penuh kecuali dinyatakan lain)

	Catatan	2011	2010
<b>Sumber dana zakat</b>	2a,2x,40		
Zakat dari Bank		19.177.801.129	14.582.880.512
Zakat dari nasabah dan umum		1.032.212.149	1.009.591.669
Zakat dari pegawai Bank		4.731.292.190	2.498.668.165
Jumlah sumber dana zakat		24.941.305.468	18.091.140.346
<b>Penggunaan dana zakat</b>			
Disalurkan melalui LAZNAS BSM		392.800	15.768.155.376
Jumlah penggunaan dana zakat		392.800	15.768.155.376
Keuntungan/(beban) selisih kurs - bersih		252.632	(291.404)
Kenaikan dana zakat		24.941.165.300	2.322.693.566
Saldo awal dana zakat		22.984.673.715	20.661.980.149
<b>Saldo akhir dana zakat</b>		<b>47.925.839.015</b>	<b>22.984.673.715</b>

Catatan atas laporan keuangan terlampir merupakan bagian yang tidak terpisahkan dari laporan keuangan secara keseluruhan.

**PT BANK SYARIAH MANDIRI**  
**LAPORAN SUMBER DAN PENGGUNAAN DANA KEBAJIKAN**  
Tahun yang berakhir pada tanggal-tanggal  
31 Desember 2011 dan 2010  
(Disajikan dalam Rupiah penuh kecuali dinyatakan lain)

	Catatan	2011	2010
Sumber dana kebajikan	2a		
Denda	41	637.436.361	782.206.353
Penerimaan non-halal	14	610.212.906	561.546.776
Dana sosial lainnya	2e	1.183.423.316	470.697.846
Jumlah sumber dana kebajikan		2.431.072.583	1.814.450.975
Penggunaan dana kebajikan disalurkan melalui LAZNAS BSM		1.073.549.147	1.570.632.778
Jumlah penggunaan dana kebajikan		1.073.549.147	1.570.632.778
Keuntungan/(beban) selisih kurs		58.335	(24.805.408)
Kenaikan dana kebajikan		1.357.581.771	219.012.789
Saldo awal dana kebajikan		1.804.291.533	1.585.278.744
<b>Saldo akhir dana kebajikan</b>		<b>3.161.873.304</b>	<b>1.804.291.533</b>

Catatan atas laporan keuangan terlampir merupakan bagian yang tidak terpisahkan dari laporan keuangan secara keseluruhan.

**PT BANK SYARIAH MANDIRI**  
**LAPORAN POSISI KEUANGAN**  
**31 Desember 2013 dan 2012**  
(Disajikan dalam Rupiah penuh kecuali dinyatakan lain)

	Catatan	2013	2012
<b>ASET</b>			
<b>KAS</b>	2a	<b>1.444.785.308.390</b>	<b>1.108.282.646.315</b>
<b>GIRO DAN PENEMPATAN PADA BANK INDONESIA</b>	2a,2d,3	<b>9.157.117.991.948</b>	<b>5.425.378.388.198</b>
<b>GIRO PADA BANK LAIN</b>	2a,2b,2c,2e		
Pihak ketiga	4,38	518.373.235.873	165.196.724.485
Pihak berelasi		169.097.399.528	106.092.735.229
Jumlah giro pada bank lain		687.470.635.401	271.289.459.714
Penyisihan kerugian		(6.932.161.458)	(2.728.200.198)
<b>Bersih</b>		<b>680.538.473.943</b>	<b>268.561.259.516</b>
<b>PENEMPATAN PADA BANK LAIN</b>	2b,2c,2f		
Pihak ketiga	5,38	-	65.000.000.000
Pihak berelasi		50.000.000.000	105.000.000.000
Jumlah penempatan pada bank lain		50.000.000.000	170.000.000.000
Penyisihan kerugian		(500.000.000)	(1.700.000.000)
<b>Bersih</b>		<b>49.500.000.000</b>	<b>168.300.000.000</b>
<b>INVESTASI PADA SURAT BERHARGA</b>	2b,2c,2g, 6,38		
termasuk selisih nilai perolehan dibanding nilai nominal yang belum diamortisasi masing-masing sebesar (Rp343.434.796) dan Rp118.745.666 pada tanggal 31 Desember 2013 dan 2012			
Pihak ketiga			
Diukur pada biaya perolehan		304.994.504.003	430.389.967.575
Tersedia untuk dijual		26.405.293.949	27.351.723.031
Pihak berelasi			
Diukur pada biaya perolehan		1.150.208.992.397	1.426.828.108.473
Diukur pada nilai wajar		35.361.055.150	11.048.605.000
Jumlah investasi pada surat berharga		1.516.969.845.499	1.895.618.404.079
Penyisihan kerugian		(143.320.241.814)	(143.972.657.984)
<b>Bersih</b>		<b>1.373.649.603.685</b>	<b>1.751.645.746.095</b>

Catatan atas laporan keuangan terlampir merupakan bagian yang tidak terpisahkan dari laporan keuangan secara keseluruhan.

# LAPORAN KEUANGAN AUDITOR INDEPENDEN

**PT BANK SYARIAH MANDIRI**  
**LAPORAN POSISI KEUANGAN (lanjutan)**  
**31 Desember 2013 dan 2012**  
**(Disajikan dalam Rupiah penuh kecuali dinyatakan lain)**

	Catatan	2013	2012
<b>PIUTANG</b>	2b,2c,2h		
<b><i>Murabahah</i></b>	7,38		
setelah dikurangi pendapatan yang ditangguhkan masing-masing sebesar Rp13.374.091.179.863 dan Rp10.843.638.654.918 pada 31 Desember 2013 dan 2012			
Pihak ketiga		33.085.804.271.288	27.342.232.464.859
Pihak berelasi		121.571.475.843	207.032.014.855
Jumlah piutang <i>murabahah</i>		33.207.375.747.131	27.549.264.479.714
<b><i>Istishna</i></b>			
setelah dikurangi pendapatan yang ditangguhkan masing-masing sebesar Rp14.382.619.239 dan Rp20.373.199.886 pada 31 Desember 2013 dan 2012			
Pihak ketiga		57.952.930.826	67.982.544.214
<b><i>Piutang Ijarah</i></b>			
Pihak ketiga		67.609.739.857	136.307.696.686
Jumlah piutang		33.332.938.417.814	27.753.554.720.614
Penyisihan kerugian		(970.683.944.472)	(796.364.309.536)
<b>Bersih</b>		<b>32.362.254.473.342</b>	<b>26.957.190.411.078</b>
<b>PINJAMAN QARDH</b>	2c,2j,8		
Pihak ketiga		5.613.054.861.843	6.199.260.625.477
Penyisihan kerugian		(58.316.069.764)	(65.613.771.900)
<b>Bersih</b>		<b>5.554.738.792.079</b>	<b>6.133.646.853.577</b>
<b>PEMBIAYAAN</b>	2b,2c,2i,9,		
<b><i>Mudharabah</i></b>	10,38		
Pihak ketiga		3.811.274.743.281	4.065.217.157.991
Pihak berelasi		97.489.261.239	208.542.959.936
Jumlah <i>mudharabah</i>		3.908.764.004.520	4.273.760.117.927
Penyisihan kerugian		(205.066.106.677)	(112.259.348.404)
<b>Bersih</b>		<b>3.703.697.897.843</b>	<b>4.161.500.769.523</b>

Catatan atas laporan keuangan terlampir merupakan bagian yang tidak terpisahkan dari laporan keuangan secara keseluruhan.

**PT BANK SYARIAH MANDIRI**  
**LAPORAN POSISI KEUANGAN (lanjutan)**  
**31 Desember 2013 dan 2012**  
(Disajikan dalam Rupiah penuh kecuali dinyatakan lain)

	Catatan	2013	2012
<b>PEMBIAYAAN (lanjutan)</b>			
<i>Musyarakah</i>			
Pihak ketiga		7.197.696.504.980	6.132.965.757.581
Pihak berelasi		140.428.887.882	203.803.014.000
Jumlah <i>musyarakah</i>		7.338.125.392.862	6.336.768.771.581
Penyisihan kerugian		(289.418.367.296)	(287.691.781.654)
<b>Bersih</b>		<b>7.048.707.025.566</b>	<b>6.049.076.989.927</b>
Jumlah pembiayaan		11.246.889.397.382	10.610.528.889.508
Penyisihan kerugian		(494.484.473.973)	(399.951.130.058)
<b>Bersih</b>		<b>10.752.404.923.409</b>	<b>10.210.577.759.450</b>
<b>ASET YANG DIPEROLEH UNTUK IJARAH</b>			
	2k,11		
Nilai perolehan		456.551.018.769	375.242.524.434
Akumulasi penyusutan		(188.998.967.103)	(183.778.073.094)
<b>Bersih</b>		<b>267.552.051.666</b>	<b>191.464.451.340</b>
<b>ASET TETAP</b>			
	2m,12		
Nilai perolehan		1.435.571.842.485	1.207.883.104.151
Akumulasi penyusutan		(647.700.758.574)	(464.284.734.212)
<b>Nilai buku</b>		<b>787.871.083.911</b>	<b>743.598.369.939</b>
<b>ASET LAIN</b>			
Aset pajak tangguhan - Bersih	2ab,18	145.608.904.944	122.002.307.392
Agunan yang diambil alih	2c	13.062.119.787	13.062.119.787
Penyisihan kerugian		(13.062.119.787)	(13.062.119.787)
Bersih		-	-
Lainnya - Bersih	2c,2n,13	1.389.339.570.472	1.148.747.591.622
<b>Jumlah aset lain</b>		<b>1.534.948.475.416</b>	<b>1.270.749.899.014</b>
<b>JUMLAH ASET</b>		<b>63.965.361.177.789</b>	<b>54.229.395.784.522</b>

Catatan atas laporan keuangan terlampir merupakan bagian yang tidak terpisahkan dari laporan keuangan secara keseluruhan.

# LAPORAN KEUANGAN AUDITOR INDEPENDEN

**PT BANK SYARIAH MANDIRI**  
**LAPORAN POSISI KEUANGAN (lanjutan)**  
**31 Desember 2013 dan 2012**  
(Disajikan dalam Rupiah penuh kecuali dinyatakan lain)

	Catatan	2013	2012
<b>LIABILITAS, DANA SYIRKAH TEMPORER DAN EKUITAS</b>			
<b>LIABILITAS</b>			
<b>LIABILITAS SEGERA</b>	2b,2o,14,38		
Pihak ketiga		684.043.514.497	633.550.680.738
Pihak berelasi		69.587.375.504	112.812.995.821
<b>Jumlah</b>		<b>753.630.890.001</b>	<b>746.363.676.559</b>
<b>BAGI HASIL DANA SYIRKAH TEMPORER DAN BONUS WADIAH PIHAK KETIGA YANG BELUM DIBAGIKAN</b>	2w,15	<b>56.965.430.189</b>	<b>39.952.815.813</b>
<b>SIMPANAN WADIAH</b>	2b,2p,16,38		
<i>Giro wadiah</i>			
Pihak ketiga		7.362.822.871.941	6.387.502.697.541
Pihak berelasi		144.563.753.266	43.409.216.801
<i>Tabungan wadiah</i>			
Pihak ketiga		1.607.829.438.489	901.347.921.061
Pihak berelasi		120.826.446	176.401.832
<b>Jumlah simpanan wadiah</b>		<b>9.115.336.890.142</b>	<b>7.332.436.237.235</b>
<b>SIMPANAN DARI BANK LAIN</b>	2b,2q,17,38		
<i>Giro wadiah</i>			
Pihak ketiga		27.681.869.683	31.585.080.325
Pihak berelasi		517.195.092	6.391.071.948
<b>Jumlah simpanan dari bank lain</b>		<b>28.199.064.775</b>	<b>37.976.152.273</b>
<b>UTANG PAJAK</b>	2ab,18	<b>47.180.538.356</b>	<b>112.464.259.877</b>
<b>PEMBIAYAAN DITERIMA</b>	2b,2r,19,38	<b>600.000.000.000</b>	<b>600.000.000.000</b>
<b>ESTIMASI KERUGIAN KOMITMEN DAN KONTINJENSI</b>	2c,20	<b>2.694.056.815</b>	<b>2.971.015.164</b>
<b>LIABILITAS LAIN-LAIN</b>	21	<b>425.678.330.288</b>	<b>296.466.988.933</b>
<b>JUMLAH LIABILITAS</b>		<b>11.029.685.200.566</b>	<b>9.168.631.145.854</b>

Catatan atas laporan keuangan terlampir merupakan bagian yang tidak terpisahkan dari laporan keuangan secara keseluruhan.



**PT BANK SYARIAH MANDIRI**  
**LAPORAN POSISI KEUANGAN (lanjutan)**  
**31 Desember 2013 dan 2012**  
(Disajikan dalam Rupiah penuh kecuali dinyatakan lain)

	Catatan	2013	2012
<b>SURAT BERTAGIA SUBORDINASI YANG DITERBITKAN</b>	2s,22,38		
Pihak ketiga	2b	405.000.000.000	425.000.000.000
Pihak berelasi		95.000.000.000	75.000.000.000
<b>Jumlah</b>		<b>500.000.000.000</b>	<b>500.000.000.000</b>
<b>DANA SYIRKAH TEMPORER</b>	2b,2t,23,38		
Bukan bank			
Investasi terikat			
Pihak ketiga		3.612.062.836	271.227.198
Giro		689.174.056.925	720.450.853.824
Tabungan			
<b>Jumlah investasi terikat</b>		<b>692.786.119.761</b>	<b>720.722.081.022</b>
Investasi tidak terikat tabungan			
<i>mudharabah</i>			
Pihak ketiga		19.709.269.202.079	17.496.073.494.751
Pihak berelasi		94.833.053.376	29.929.009.897
<b>Jumlah investasi tidak terikat tabungan <i>mudharabah</i></b>		<b>19.804.102.255.455</b>	<b>17.526.002.504.648</b>
Investasi tidak terikat deposito			
<i>mudharabah</i>			
Pihak ketiga		25.903.040.110.679	19.878.232.704.618
Pihak berelasi		931.213.624.913	1.948.411.728.983
<b>Jumlah investasi tidak terikat deposito <i>mudharabah</i></b>		<b>26.834.253.735.592</b>	<b>21.826.644.433.601</b>
<b>Jumlah dana syirkah temporer bukan bank</b>		<b>47.331.142.110.808</b>	<b>40.073.369.019.271</b>
Bank			
Investasi tidak terikat tabungan			
<i>mudharabah</i>			
Pihak ketiga		144.875.521.584	181.054.334.269
Investasi tidak terikat deposito			
<i>mudharabah</i>			
Pihak ketiga		83.396.871.023	122.764.968.979
<b>Jumlah dana syirkah temporer bank</b>		<b>228.272.392.607</b>	<b>303.819.303.248</b>
<i>Musyarakah - giro mudharabah musytarakah</i>			
Pihak ketiga		14.262.559.498	2.886.139.624
<b>JUMLAH DANA SYIRKAH TEMPORER</b>		<b>47.573.677.062.913</b>	<b>40.380.074.462.143</b>

Catatan atas laporan keuangan terlampir merupakan bagian yang tidak terpisahkan dari laporan keuangan secara keseluruhan.

# LAPORAN KEUANGAN AUDITOR INDEPENDEN

**PT BANK SYARIAH MANDIRI**  
**LAPORAN POSISI KEUANGAN (lanjutan)**  
**31 Desember 2013 dan 2012**  
**(Disajikan dalam Rupiah penuh kecuali dinyatakan lain)**

	Catatan	2013	2012
<b>EKUITAS</b>			
Modal saham - nilai nominal Rp5.000 per saham			
Modal dasar - 500.000.000 saham pada tanggal 31 Desember 2013 dan 2012			
Modal ditempatkan dan disetor penuh 297.804.387 saham pada 31 Desember 2013 dan 291.648.713 saham pada 31 Desember 2012	24	1.489.021.935.000	1.458.243.565.000
(Kerugian)/keuntungan bersih yang belum direalisasi atas surat-surat berharga tersedia untuk dijual - bersih setelah pajak tangguhan		(446.029.412)	263.792.273
Saldo laba			
Telah ditentukan penggunaannya	27	291.648.713.000	231.648.713.000
Belum ditentukan penggunaannya		3.081.774.295.722	2.490.534.106.252
<b>JUMLAH EKUITAS</b>		<b>4.861.998.914.310</b>	<b>4.180.690.176.525</b>
<b>JUMLAH LIABILITAS, DANA SYIRKAH TEMPORER, DAN EKUITAS</b>		<b>63.965.361.177.789</b>	<b>54.229.395.784.522</b>

Catatan atas laporan keuangan terlampir merupakan bagian yang tidak terpisahkan dari laporan keuangan secara keseluruhan.

**PT BANK SYARIAH MANDIRI**  
**LAPORAN LABA RUGI KOMPREHENSIF**  
Tahun yang berakhir pada tanggal-tanggal  
31 Desember 2013 dan 2012  
(Disajikan dalam Rupiah penuh kecuali dinyatakan lain)

	Catatan	2013	2012
<b>PENDAPATAN PENGELOLAAN DANA</b>			
<b>OLEH BANK SEBAGAI MUDHARIB</b>			
Pendapatan dari jual beli			
Pendapatan keuntungan <i>murabahah</i>		3.773.500.454.359	3.077.631.899.360
Pendapatan bersih <i>istishna</i>		6.131.214.513	4.123.880.824
<b>Jumlah pendapatan dari jual beli</b>	2u,29	<b>3.779.631.668.872</b>	<b>3.081.755.780.184</b>
Pendapatan dari sewa			
Pendapatan <i>ijarah</i> - bersih	2u,29	42.677.442.776	33.111.317.787
Pendapatan dari bagi hasil	29		
Pendapatan bagi hasil <i>mudharabah</i>		543.973.127.108	629.464.723.271
Pendapatan bagi hasil <i>musyarakah</i>		704.006.732.169	602.854.635.101
<b>Jumlah pendapatan bagi hasil</b>	2u,29	<b>1.247.979.859.277</b>	<b>1.232.319.358.372</b>
Pendapatan usaha utama lainnya	2v,29	367.562.425.529	337.606.841.004
<b>Jumlah pendapatan pengelolaan dana oleh Bank sebagai Mudharib</b>		<b>5.437.851.396.454</b>	<b>4.684.793.297.347</b>
<b>HAK PIHAK KETIGA ATAS BAGI HASIL DANA SYIRKAH TEMPORER</b>			
	2w,30	<b>(2.080.941.725.825)</b>	<b>(1.913.566.492.744)</b>
<b>HAK BAGI HASIL MILIK BANK</b>		<b>3.356.909.670.629</b>	<b>2.771.226.804.603</b>
<b>PENDAPATAN USAHA LAINNYA</b>	2y,2b,31,38		
Pendapatan imbalan jasa perbankan		1.193.130.200.084	1.131.724.577.946
Pendapatan imbalan investasi terikat		288.532.495	7.022.971.321
<b>Jumlah pendapatan usaha lainnya</b>		<b>1.193.418.732.579</b>	<b>1.138.747.549.267</b>
<b>BEBAN USAHA</b>			
Beban kepegawaian	2b,2z,32,38	(1.192.402.774.018)	(973.159.658.117)
Beban administrasi	33	(1.125.393.507.431)	(1.035.104.821.179)
Beban penyisihan kerugian aset produktif	2c,34	(837.322.319.025)	(384.666.111.796)
Beban penyusutan aset tetap		(187.285.335.024)	(139.364.040.496)
Beban bagi hasil pembiayaan diterima		(53.048.704.960)	(71.317.055.905)
Beban bagi hasil surat berharga subordinasi yang diterbitkan		(47.700.748.473)	(53.592.152.787)
(Beban)/pemulihan kerugian aset non-produktif	2c,34	(34.902.784.293)	9.000.000.000
Pemulihan/(beban) estimasi kerugian komitmen dan kontinjensi	2c,34	1.660.101.530	(193.089.407)
Beban usaha lain:	35		
Beban bonus simpanan <i>wadiah</i>		(66.907.487.861)	(42.941.658.670)
Beban lainnya		(109.459.961.260)	(99.402.173.494)
<b>Jumlah beban usaha</b>		<b>(3.652.763.520.815)</b>	<b>(2.790.740.761.851)</b>
<b>LABA USAHA</b>		<b>897.564.882.393</b>	<b>1.119.233.592.019</b>

Catatan atas laporan keuangan terlampir merupakan bagian yang tidak terpisahkan dari laporan keuangan secara keseluruhan.

# LAPORAN KEUANGAN AUDITOR INDEPENDEN

**PT BANK SYARIAH MANDIRI**  
**LAPORAN LABA RUGI KOMPREHENSIF (lanjutan)**  
 Tahun yang berakhir pada tanggal-tanggal  
 31 Desember 2013 dan 2012  
 (Disajikan dalam Rupiah penuh kecuali dinyatakan lain)

	Catatan	2013	2012
<b>PENDAPATAN DAN BEBAN NON-USAHA</b>			
	2aa,36		
Pendapatan non-usaha		9.747.808.077	7.453.555.593
Beban non-usaha		(813.796.301)	(1.422.898.552)
<b>Jumlah pendapatan dan beban non-usaha</b>		<b>8.934.011.776</b>	<b>6.030.657.041</b>
<b>LABA SEBELUM ZAKAT DAN MANFAAT/(BEBAN) PAJAK PENGHASILAN</b>		<b>906.498.894.169</b>	<b>1.125.264.249.060</b>
<b>ZAKAT</b>	41	<b>(22.662.472.354)</b>	<b>(28.131.606.226)</b>
<b>LABA SEBELUM MANFAAT/(BEBAN) PAJAK PENGHASILAN</b>	18	<b>883.836.421.815</b>	<b>1.097.132.642.834</b>
<b>MANFAAT/(BEBAN) PAJAK PENGHASILAN</b>			
Kini	2ab,18	(255.966.222.500)	(320.601.325.750)
Tangguhan		23.369.990.155	29.159.243.929
<b>Beban pajak penghasilan - bersih</b>		<b>(232.596.232.345)</b>	<b>(291.442.081.821)</b>
<b>LABA NETO</b>		<b>651.240.189.470</b>	<b>805.690.561.013</b>
<b>(BEBAN)/PENGHASILAN KOMPREHENSIF LAINNYA</b>			
(Kerugian)/keuntungan yang belum direalisasi atas surat-surat berharga yang tersedia untuk dijual, bersih setelah pajak		(709.821.685)	1.735.146.641
<b>JUMLAH LABA KOMPREHENSIF</b>		<b>650.530.367.785</b>	<b>807.425.707.654</b>
<b>LABA NETO PER SAHAM DASAR</b>	2ac	<b>2.232</b>	<b>3.382</b>

Catatan atas laporan keuangan terlampir merupakan bagian yang tidak terpisahkan dari laporan keuangan secara keseluruhan.

**PT BANK SYARIAH MANDIRI**  
**LAPORAN PERUBAHAN EKUITAS**  
Tahun yang berakhir pada tanggal-tanggal  
31 Desember 2013 dan 2012  
(Disajikan dalam Rupiah penuh kecuali dinyatakan lain)

	Catatan	Modal Saham Ditempatkan dan Disetor Penuh	(Kerugian)/ keuntungan yang Belum Direalisasi atas Surat-surat Berharga Tersedia untuk Dijual - Bersih setelah Pajak Tangguhan	Saldo Laba		Jumlah Ekuitas
				Telah Ditentukan Penggunaannya	Belum Ditentukan Penggunaannya	
<b>Saldo per 31 Desember 2011</b>		<b>1.158.243.565.000</b>	<b>5.068.645.632</b>	<b>206.993.157.660</b>	<b>1.702.959.100.579</b>	<b>3.073.264.468.871</b>
Dampak atas penerapan PSAK No. 110	6	-	(6.540.000.000)	-	6.540.000.000	-
Keuntungan yang belum direalisasi atas surat-surat berharga yang tersedia untuk dijual - bersih setelah pajak tangguhan		-	1.735.146.641	-	-	1.735.146.641
Pembentukan cadangan umum	27	-	-	24.655.555.340	(24.655.555.340)	-
Penambahan modal saham	25	300.000.000.000	-	-	-	300.000.000.000
Laba bersih tahun 2012		-	-	-	805.690.561.013	805.690.561.013
<b>Saldo per 31 Desember 2012</b>		<b>1.458.243.565.000</b>	<b>263.792.273</b>	<b>231.648.713.000</b>	<b>2.490.534.106.252</b>	<b>4.180.690.176.525</b>
Kerugian yang belum direalisasi atas surat-surat berharga yang tersedia untuk dijual - bersih setelah pajak tangguhan		-	(709.821.685)	-	-	(709.821.685)
Pembentukan cadangan umum	27	-	-	60.000.000.000	(60.000.000.000)	-
Penambahan modal saham	25	30.778.370.000	-	-	-	30.778.370.000
Laba bersih tahun 2013		-	-	-	651.240.189.470	651.240.189.470
<b>Saldo per 31 Desember 2013</b>		<b>1.489.021.935.000</b>	<b>(446.029.412)</b>	<b>291.648.713.000</b>	<b>3.081.774.295.722</b>	<b>4.861.998.914.310</b>

Catatan atas laporan keuangan terlampir merupakan bagian yang tidak terpisahkan dari laporan keuangan secara keseluruhan.

# LAPORAN KEUANGAN AUDITOR INDEPENDEN

## PT BANK SYARIAH MANDIRI

### LAPORAN ARUS KAS

Tahun yang berakhir pada tanggal-tanggal

31 Desember 2013 dan 2012

(Disajikan dalam Rupiah penuh kecuali dinyatakan lain)

	Catatan	2013	2012
<b>ARUS KAS DARI AKTIVITAS OPERASI</b>			
Penerimaan pendapatan bagi hasil, jual beli dan sewa		5.424.025.496.255	4.555.558.490.180
Pembayaran bagi hasil dana <i>syirkah</i> temporer		(2.023.983.895.790)	(1.970.851.174.753)
Penerimaan pendapatan usaha lainnya		1.188.093.525.622	1.138.747.549.267
Penerimaan dari pembiayaan dan piutang yang dihapusbukukan		134.444.863.415	31.914.370.563
Pembayaran beban karyawan		(1.055.264.471.428)	(998.792.507.307)
Pembayaran tansiem	28	(32.042.000.000)	(24.798.161.143)
Pembayaran beban usaha selain beban karyawan		(1.405.363.206.436)	(1.305.989.136.396)
Pembayaran pajak		(342.792.854.901)	(278.465.838.035)
Pembayaran zakat	41	(24.263.178.386)	(36.595.658.010)
Penyaluran dana kebajikan		(614.916.321)	(1.561.233.444)
Penerimaan pendapatan non-usaha		11.872.963.092	2.371.011.858
Penurunan/(kenaikan) aset usaha:			
Penempatan pada bank lain		25.000.000.000	120.337.500.000
Penempatan pada Bank Indonesia		(100.000.000.000)	-
Surat berharga - diukur pada nilai wajar melalui laba rugi		(24.312.450.150)	5.346.605.000
Piutang		(6.362.332.245.278)	(7.776.865.084.251)
Pinjaman <i>qardh</i>		586.257.738.634	330.292.261.266
Pembiayaan <i>mudharabah</i>		377.142.149.777	397.379.837.426
Pembiayaan <i>musyarakah</i>		(991.975.019.184)	(908.486.543.253)
Aset yang diperoleh untuk <i>ijarah</i>		(76.087.600.326)	3.609.014.373
Aset lain-lain		(190.966.642.647)	143.781.379.343
Kenaikan/(penurunan) liabilitas usaha:			
Liabilitas segera		(78.605.013.561)	55.878.882.220
Simpanan <i>wadiah</i>		1.782.900.652.908	2.236.574.027.196
Simpanan dari bank lain		(9.777.087.498)	(40.854.508.867)
Utang pajak		8.601.745.793	(2.976.108.557)
Liabilitas lain		72.510.020.393	108.220.877.423
Kenaikan dana <i>syirkah</i> temporer:			
Investasi tidak terikat		7.210.162.142.156	2.284.898.785.396
Investasi terikat		(27.935.961.262)	236.711.994.332
Investasi <i>musyarakah</i>		11.376.419.875	917.558.940
<b>Arus kas bersih diperoleh dari/ (digunakan untuk) aktivitas operasi</b>		<b>4.086.071.174.752</b>	<b>(1.693.695.809.233)</b>
<b>ARUS KAS DARI AKTIVITAS INVESTASI</b>			
Penerimaan dari surat berharga tersedia untuk dijual dan diukur pada harga perolehan		601.869.010.705	289.020.983.648
Pembelian surat berharga tersedia untuk dijual dan dimiliki hingga jatuh tempo		(200.000.000.000)	-
Pembelian aset tetap	12	(200.134.289.704)	(372.423.155.783)
Hasil penjualan aset tetap	12	1.617.545.759	4.183.479.735
<b>Arus kas bersih diperoleh dari/ (digunakan untuk) aktivitas investasi</b>		<b>203.352.266.760</b>	<b>(79.218.692.400)</b>

Catatan atas laporan keuangan terlampir merupakan bagian yang tidak terpisahkan dari laporan keuangan secara keseluruhan.

**PT BANK SYARIAH MANDIRI**  
**LAPORAN ARUS KAS (lanjutan)**  
Tahun yang berakhir pada tanggal-tanggal  
31 Desember 2013 dan 2012  
(Disajikan dalam Rupiah penuh kecuali dinyatakan lain)

	Catatan	2013	2012
<b>ARUS KAS DARI AKTIVITAS PENDANAAN</b>			
Setoran modal	25	-	300.000.000.000
Pembayaran dari pembiayaan diterima	19	-	(150.000.000.000)
Pembayaran dari surat berharga subordinasi		-	(200.000.000.000)
<b>Arus kas bersih diperoleh dari (digunakan untuk) aktivitas pendanaan</b>		<b>-</b>	<b>(50.000.000.000)</b>
<b>KENAIKAN (PENURUNAN) BERSIH KAS DAN SETARA KAS</b>		<b>4.289.423.441.512</b>	<b>(1.822.914.501.633)</b>
<b>KAS DAN SETARA KAS AWAL TAHUN</b>		<b>6.949.950.494.227</b>	<b>8.772.864.995.860</b>
<b>KAS DAN SETARA KAS AKHIR TAHUN</b>		<b>11.239.373.935.739</b>	<b>6.949.950.494.227</b>
Kas dan setara kas akhir tahun terdiri dari:			
Kas		1.444.785.308.390	1.108.282.646.315
Giro pada Bank Indonesia	3	3.238.728.466.932	2.242.455.643.662
Giro pada bank lain	4	687.470.635.401	271.289.459.714
Penempatan pada Bank Indonesia yang jatuh tempo dalam periode 3 bulan dari tanggal akuisisi	3	5.818.389.525.016	3.182.922.744.536
Penempatan pada bank lain yang jatuh tempo dalam periode 3 bulan dari tanggal akuisisi	5	50.000.000.000	145.000.000.000
<b>Jumlah</b>		<b>11.239.373.935.739</b>	<b>6.949.950.494.227</b>

Catatan atas laporan keuangan terlampir merupakan bagian yang tidak terpisahkan dari laporan keuangan secara keseluruhan.

# LAPORAN KEUANGAN AUDITOR INDEPENDEN

**PT BANK SYARIAH MANDIRI**  
**LAPORAN REKONSILIASI PENDAPATAN**  
**DAN BAGI HASIL**  
**Tahun yang berakhir pada tanggal-tanggal**  
**31 Desember 2013 dan 2012**  
**(Disajikan dalam Rupiah penuh kecuali dinyatakan lain)**

	Catatan	2013	2012
<b>Pendapatan usaha utama (akrual)</b>	2a,2u,29	<b>5.437.851.396.454</b>	<b>4.684.793.297.347</b>
<b>Pengurang:</b>			
Pendapatan tahun berjalan yang kas atau setara kasnya belum diterima:			
Pendapatan keuntungan <i>murabahah</i>	7	211.075.579.212	194.667.901.692
Pendapatan surat berharga	13	31.571.994.888	42.494.275.455
Pendapatan bagi hasil <i>mudharabah</i>		25.645.145.406	-
Pendapatan bagi hasil <i>musyarakah</i>		51.538.883.612	-
Pendapatan amortisasi selisih nilai perolehan surat berharga dibanding nilai nominal		2.230.993.378	2.376.562.321
Pendapatan sewa <i>ijarah</i>	7	67.609.739.857	136.307.696.686
<b>Jumlah pengurang</b>		<b>389.672.336.353</b>	<b>375.846.436.154</b>
<b>Penambah:</b>			
Pendapatan tahun sebelumnya yang kasnya diterima pada tahun berjalan:			
Penerimaan pelunasan piutang:			
Keuntungan <i>murabahah</i>	7	194.667.901.692	132.460.608.275
Pendapatan sewa <i>ijarah</i>	7	136.307.696.686	62.451.306.841
Pendapatan Sertifikat Bank Indonesia Syariah	13	-	3.292.041.667
Pendapatan sukuk negara dan sukuk perusahaan	13	42.494.275.455	46.054.713.737
Pendapatan amortisasi selisih nilai perolehan surat berharga dibanding nilai nominal		2.376.562.321	2.352.958.467
<b>Jumlah penambah</b>		<b>375.846.436.154</b>	<b>246.611.628.987</b>
<b>Pendapatan yang tersedia untuk bagi hasil</b>	2a	<b>5.424.025.496.255</b>	<b>4.555.558.490.180</b>
Bagi hasil yang menjadi hak Bank		3.343.083.770.430	2.641.991.997.436
Bagi hasil yang menjadi hak pemilik dana		2.080.941.725.825	1.913.566.492.744
Bagi hasil yang menjadi hak pemilik dana dirinci atas:			
Hak pemilik dana atas bagi hasil yang sudah didistribusikan		2.023.983.895.790	1.876.221.722.896
Hak pemilik dana atas bagi hasil yang belum didistribusikan	15	56.957.830.035	37.344.769.848

Catatan atas laporan keuangan terlampir merupakan bagian yang tidak terpisahkan dari laporan keuangan secara keseluruhan.



**PT BANK SYARIAH MANDIRI**  
**LAPORAN SUMBER DAN PENYALURAN**  
**DANA ZAKAT**  
Tahun yang berakhir pada tanggal-tanggal  
31 Desember 2013 dan 2012  
(Disajikan dalam Rupiah penuh kecuali dinyatakan lain)

	<b>Catatan</b>	<b>2013</b>	<b>2012</b>
<b>Sumber dana zakat</b>	2a,2x,41		
Zakat dari Bank		22.662.472.354	28.131.606.226
Zakat dari nasabah dan umum		439.795.827	2.869.078.669
Zakat dari pegawai Bank		7.954.395.076	6.280.860.321
Jumlah sumber dana zakat		31.056.663.257	37.281.545.216
<b>Penyaluran dana zakat</b>			
Disalurkan melalui LAZNAS BSM		24.263.178.386	36.595.658.010
Jumlah penyaluran dana zakat		24.263.178.386	36.595.658.010
Keuntungan selisih kurs - bersih		535.219	632.899
Kenaikan dana zakat		6.794.020.090	686.520.105
<b>Saldo awal dana zakat</b>		<b>48.612.359.120</b>	<b>47.925.839.015</b>
<b>Saldo akhir dana zakat</b>		<b>55.406.379.210</b>	<b>48.612.359.120</b>

Catatan atas laporan keuangan terlampir merupakan bagian yang tidak terpisahkan dari laporan keuangan secara keseluruhan.

# LAPORAN KEUANGAN AUDITOR INDEPENDEN

**PT BANK SYARIAH MANDIRI**  
**LAPORAN SUMBER DAN PENGGUNAAN DANA KEBAJIKAN**  
 Tahun yang berakhir pada tanggal-tanggal  
 31 Desember 2013 dan 2012  
 (Disajikan dalam Rupiah penuh kecuali dinyatakan lain)

	Catatan	2013	2012
<b>Sumber dana kebajikan</b>	2a,14		
Denda	42	27.300.018.406	830.667.606
Sumbangan/hibah		-	8.472.541
Penerimaan non-halal		191.243.336	453.611.371
Dana sosial lainnya	2x	607.935.204	481.628.334
Jumlah sumber dana kebajikan		28.099.196.946	1.774.379.852
<b>Penggunaan dana kebajikan</b>			
Disalurkan melalui LAZNAS BSM		614.916.321	1.561.233.444
Jumlah penggunaan dana kebajikan		614.916.321	1.561.233.444
Keuntungan selisih kurs		87.404.667	62.641.788
Kenaikan dana kebajikan		27.571.685.292	275.788.196
<b>Saldo awal dana kebajikan</b>		<b>3.437.661.500</b>	<b>3.161.873.304</b>
<b>Saldo akhir dana kebajikan</b>		<b>31.009.346.792</b>	<b>3.437.661.500</b>

Catatan atas laporan keuangan terlampir merupakan bagian yang tidak terpisahkan dari laporan keuangan secara keseluruhan.

**PT BANK SYARIAH MANDIRI**  
**LAPORAN POSISI KEUANGAN**  
**31 DESEMBER 2015**

(Dinyatakan dalam Rupiah penuh, kecuali dinyatakan lain)

	<u>Catatan</u>	<u>31 Desember 2015</u>	<u>31 Desember 2014*)</u>	<u>1 Januari 2014*)</u>
<b>ASET</b>				
<b>KAS</b>		1.611.124.530.574	1.513.579.952.064	1.444.785.308.390
<b>GIRO DAN PENEMPATAN PADA BANK INDONESIA</b>	3	8.312.710.997.930	13.026.071.161.239	9.157.117.991.948
<b>GIRO PADA BANK LAIN</b>	4,40			
Pihak ketiga		429.369.612.410	375.195.231.617	518.373.235.873
Pihak berelasi		<u>101.616.445.423</u>	<u>158.204.616.191</u>	<u>169.097.399.528</u>
Jumlah giro pada bank lain		530.986.057.833	533.399.847.808	687.470.635.401
Penyisihan kerugian		<u>(230.214.636)</u>	<u>(183.776.079)</u>	<u>(6.932.161.458)</u>
Bersih		530.755.843.197	533.216.071.729	680.538.473.943
<b>PENEMPATAN PADA BANK LAIN</b>	5,40			
Pihak ketiga		-	70.000.000.000	-
Pihak berelasi		<u>-</u>	<u>125.000.000.000</u>	<u>50.000.000.000</u>
Jumlah penempatan pada bank lain		-	195.000.000.000	50.000.000.000
Penyisihan kerugian		<u>-</u>	<u>(1.950.000.000)</u>	<u>(500.000.000)</u>
Bersih		-	193.050.000.000	49.500.000.000
<b>INVESTASI PADA SURAT BERHARGA</b>	6,40			
Termasuk nilai bersih dari premium yang belum diamortisasi sebesar masing-masing Rp97.694.649.485 dan Rp14.044.136.972 pada tanggal 31 Desember 2015 dan 2014 dan diskonto yang belum diamortisasi sebesar Rp343.434.796 pada tanggal 1 Januari 2014				
Pihak ketiga				
Diukur pada biaya perolehan		295.201.130.074	205.320.367.968	304.994.504.003
Tersedia untuk dijual		300.255.580.412	429.755.455.568	26.405.293.949
Pihak berelasi				
Diukur pada biaya perolehan		6.487.553.251.335	1.184.565.718.738	1.150.208.992.397
Tersedia untuk dijual		601.174.450.064	-	-
Diukur pada nilai wajar		<u>42.741.099.758</u>	<u>47.857.227.500</u>	<u>35.361.055.150</u>
Jumlah investasi pada surat berharga		7.726.925.511.643	1.867.498.769.774	1.516.969.845.499
Penyisihan kerugian		<u>(151.924.777.034)</u>	<u>(145.060.696.468)</u>	<u>(143.320.241.814)</u>
Bersih		7.575.000.734.609	1.722.438.073.306	1.373.649.603.685

\*) Direklasifikasi dan disajikan kembali (lihat Catatan 54 dan 55)

Catatan atas laporan keuangan terlampir merupakan bagian yang tidak terpisahkan dari laporan keuangan secara keseluruhan.

**PT BANK SYARIAH MANDIRI**

**LAPORAN POSISI KEUANGAN**  
**31 DESEMBER 2015**

(Dinyatakan dalam Rupiah penuh, kecuali dinyatakan lain)

	<u>Catatan</u>	<u>31 Desember 2015</u>	<u>31 Desember 2014*)</u>	<u>1 Januari 2014*)</u>
<b>PIUTANG</b>	7,40			
<b><i>Murabahah</i></b>				
setelah dikurangi pendapatan yang ditangguhkan masing-masing sebesar Rp15.303.224.631.757, Rp13.573.697.045.882 dan Rp13.374.091.179.863 pada tanggal 31 Desember 2015 dan 2014 dan 1 Januari 2014				
Pihak ketiga		34.192.785.110.699	33.664.294.591.822	33.085.804.271.288
Pihak berelasi		<u>614.220.094.245</u>	<u>50.343.501.874</u>	<u>121.571.475.843</u>
Jumlah piutang <i>murabahah</i>		34.807.005.204.944	33.714.638.093.696	33.207.375.747.131
<b><i>Istishna</i></b>				
setelah dikurangi pendapatan yang ditangguhkan masing-masing sebesar Rp230.565.301, Rp3.278.520.622 dan Rp14.382.619.239 pada tanggal 31 Desember 2015 dan 2014 dan 1 Januari 2014				
Pihak ketiga		11.593.251.123	34.996.624.405	57.952.930.826
<b>Piutang <i>Ijarah</i></b>				
Pihak ketiga		<u>18.286.157.286</u>	<u>88.745.313.735</u>	<u>67.609.739.857</u>
Jumlah piutang		34.836.884.613.353	33.838.380.031.836	33.332.938.417.814
Cadangan kerugian penurunan nilai dan penyisihan kerugian		<u>(1.393.313.879.602)</u>	<u>(1.183.989.689.678)</u>	<u>(970.683.944.472)</u>
Bersih		33.443.570.733.751	32.654.390.342.158	32.362.254.473.342
<b>PINJAMAN QARDH</b>	8			
Pihak ketiga		1.967.130.035.791	3.667.281.372.925	5.613.054.861.843
Penyisihan kerugian		<u>(35.446.225.597)</u>	<u>(81.881.567.630)</u>	<u>(58.316.069.764)</u>
Bersih		1.931.683.810.194	3.585.399.805.295	5.554.738.792.079
<b>PEMBIAYAAN</b>	9,10,40			
<b><i>Mudharabah</i></b>				
Pihak ketiga		2.734.766.081.599	2.981.550.260.940	3.811.274.743.281
Pihak berelasi		<u>153.800.000.000</u>	<u>182.580.000.000</u>	<u>97.489.261.239</u>
Jumlah <i>mudharabah</i>		2.888.566.081.599	3.164.130.260.940	3.908.764.004.520
Penyisihan kerugian		<u>(54.383.189.445)</u>	<u>(157.876.937.140)</u>	<u>(205.066.106.677)</u>
Bersih		2.834.182.892.154	3.006.253.323.800	3.703.697.897.843
<b><i>Musyarakah</i></b>				
Pihak ketiga		9.805.888.577.926	7.246.315.059.775	7.197.696.504.980
Pihak berelasi		<u>785.188.290.833</u>	<u>399.222.075.861</u>	<u>140.428.887.882</u>
Jumlah <i>musyarakah</i>		10.591.076.868.759	7.645.537.135.636	7.338.125.392.862
Penyisihan kerugian		<u>(313.808.678.399)</u>	<u>(314.705.553.801)</u>	<u>(289.418.367.296)</u>
Bersih		10.277.268.190.360	7.330.831.581.835	7.048.707.025.566
Jumlah pembiayaan		13.479.642.950.358	10.809.667.396.576	11.246.889.397.382
Penyisihan kerugian		<u>(368.191.867.844)</u>	<u>(472.582.490.941)</u>	<u>(494.484.473.973)</u>
Bersih		13.111.451.082.514	10.337.084.905.635	10.752.404.923.409

\*) Direklasifikasi dan disajikan kembali (lihat Catatan 54 dan 55)

Catatan atas laporan keuangan terlampir merupakan bagian yang tidak terpisahkan dari laporan keuangan secara keseluruhan.

**PT BANK SYARIAH MANDIRI**

**LAPORAN POSISI KEUANGAN**

**31 DESEMBER 2015**

(Dinyatakan dalam Rupiah penuh, kecuali dinyatakan lain)

	<u>Catatan</u>	<u>31 Desember 2015</u>	<u>31 Desember 2014*)</u>	<u>1 Januari 2014*)</u>
<b>TAGIHAN AKSEPTASI</b>	11,40,54			
Pihak ketiga		195.871.609.624	129.801.645.719	95.084.295.758
Pihak berelasi		<u>64.453.072.302</u>	<u>4.112.386.457</u>	-
Jumlah tagihan akseptasi		260.324.681.926	133.914.036.176	95.084.295.758
Penyisihan kerugian		<u>(2.603.246.819)</u>	-	-
Bersih		257.721.435.107	133.914.036.176	95.084.295.758
<b>ASET YANG DIPEROLEH UNTUK IJARAH</b>	12			
Nilai perolehan		1.045.335.902.400	1.041.576.384.423	456.551.018.769
Akumulasi penyusutan		<u>(239.287.481.360)</u>	<u>(223.762.966.181)</u>	<u>(188.998.967.103)</u>
Bersih		806.048.421.040	817.813.418.242	267.552.051.666
<b>PENYERTAAN MODAL SEMENTARA</b>	13,40			
Pihak berelasi		50.331.426.038	50.331.426.038	-
Penyisihan kerugian		<u>(7.549.713.906)</u>	<u>(503.314.260)</u>	-
Bersih		42.781.712.132	49.828.111.778	-
<b>ASET TETAP</b>	14			
Nilai perolehan		2.178.243.810.596	1.569.850.838.612	1.435.571.842.485
Akumulasi penyusutan		<u>(1.054.107.454.707)</u>	<u>(844.446.318.737)</u>	<u>(647.700.758.574)</u>
Nilai buku		1.124.136.355.889	725.404.519.875	787.871.083.911
<b>ASET LAIN</b>				
Aset pajak tangguhan - bersih	21,55	230.124.698.415	198.925.955.710	146.758.308.309
Agunan yang diambil alih		939.469.787	13.062.119.787	13.062.119.787
Penyisihan kerugian		<u>(939.469.787)</u>	<u>(13.062.119.787)</u>	<u>(13.062.119.787)</u>
Bersih		-	-	-
Lainnya - bersih	15,54,55	<u>1.392.598.588.739</u>	<u>1.464.554.277.038</u>	<u>1.293.452.339.255</u>
Jumlah		1.622.723.287.154	1.663.480.232.748	1.440.210.647.564
<b>JUMLAH ASET</b>		<b><u>70.369.708.944.091</u></b>	<b><u>66.955.670.630.245</u></b>	<b><u>63.965.707.645.695</u></b>
<b>LIABILITAS, DANA SYIRKAH TEMPORER DAN EKUITAS</b>				
<b>LIABILITAS</b>				
<b>LIABILITAS SEGERA</b>	16,40			
Pihak ketiga		862.335.421.220	825.456.095.852	876.003.709.717
Pihak berelasi		<u>50.154.337.125</u>	<u>108.387.969.717</u>	<u>69.587.375.504</u>
Jumlah		912.489.758.345	933.844.065.569	945.591.085.221
<b>BAGI HASIL DANA SYIRKAH TEMPORER DAN BONUS WADIAH PIHAK KETIGA YANG BELUM DIBAGIKAN</b>	17	54.582.427.193	61.216.141.837	56.965.430.189

\*) Direklasifikasi dan disajikan kembali (lihat Catatan 54 dan 55)

Catatan atas laporan keuangan terlampir merupakan bagian yang tidak terpisahkan dari laporan keuangan secara keseluruhan.

**PT BANK SYARIAH MANDIRI**

**LAPORAN POSISI KEUANGAN  
31 DESEMBER 2015**

(Dinyatakan dalam Rupiah penuh, kecuali dinyatakan lain)

	<u>Catatan</u>	<u>31 Desember 2015</u>	<u>31 Desember 2014*)</u>	<u>1 Januari 2014*)</u>
<b>SIMPANAN WADIAH</b>	18,40			
Giro <i>wadiah</i>				
Pihak ketiga		5.601.978.405.434	4.979.986.100.014	7.362.822.871.941
Pihak berelasi		216.729.939.843	206.585.224.008	144.563.753.266
Tabungan <i>wadiah</i>				
Pihak ketiga		2.239.201.724.709	1.700.702.512.078	1.607.829.438.489
Pihak berelasi		<u>39.016.555</u>	<u>116.827.950</u>	<u>120.826.446</u>
Jumlah simpanan <i>wadiah</i>		8.057.949.086.541	6.887.390.664.050	9.115.336.890.142
<b>SIMPANAN DARI BANK LAIN</b>	19,40			
Giro <i>wadiah</i>				
Pihak ketiga		6.361.636.707	41.407.409.741	27.681.869.683
Pihak berelasi		<u>38.062.237.765</u>	<u>430.961.983</u>	<u>517.195.092</u>
Jumlah simpanan dari bank lain		44.423.874.472	41.838.371.724	28.199.064.775
<b>LIABILITAS AKSEPTASI</b>	20,40,54			
Pihak ketiga		259.500.274.011	126.293.007.999	95.084.295.758
Pihak berelasi		<u>824.407.915</u>	<u>7.621.028.177</u>	<u>-</u>
Jumlah liabilitas akseptasi		260.324.681.926	133.914.036.176	95.084.295.758
<b>UTANG PAJAK</b>	21a	105.699.388.646	51.733.814.482	47.180.538.356
<b>PEMBIAYAAN DITERIMA</b>	22,40	-	150.000.000.000	600.000.000.000
<b>ESTIMASI KERUGIAN KOMITMEN DAN KONTINJENSI</b>	23	24.883.250.178	1.646.397.799	2.694.056.815
<b>LIABILITAS LAIN-LAIN</b>	24,54,55	<u>422.754.579.533</u>	<u>401.590.705.985</u>	<u>335.191.647.989</u>
<b>JUMLAH LIABILITAS</b>		<b><u>9.883.107.046.834</u></b>	<b><u>8.663.174.197.622</u></b>	<b><u>11.226.243.009.245</u></b>
<b>DANA SYIRKAH TEMPORER</b>	25,40			
Bukan bank				
Investasi terikat				
Pihak ketiga				
Giro		1.001.076.915	2.970.106.498	3.612.062.836
Tabungan		<u>1.057.745.803.647</u>	<u>534.109.603.480</u>	<u>689.174.056.925</u>
Jumlah investasi terikat		1.058.746.880.562	537.079.709.978	692.786.119.761
Investasi tidak terikat tabungan <i>mudharabah</i>				
Pihak ketiga		21.470.086.533.585	20.412.437.815.901	19.709.269.202.079
Pihak berelasi		<u>228.058.809.746</u>	<u>37.195.441.041</u>	<u>94.833.053.376</u>
Jumlah investasi tidak terikat tabungan <i>mudharabah</i>		21.698.145.343.331	20.449.633.256.942	19.804.102.255.455
Investasi tidak terikat deposito <i>mudharabah</i>				
Pihak ketiga		30.849.240.407.196	31.480.676.063.130	25.903.040.110.679
Pihak berelasi		<u>438.296.567.142</u>	<u>455.230.039.620</u>	<u>931.213.624.913</u>
Jumlah investasi tidak terikat deposito <i>mudharabah</i>		<u>31.287.536.974.338</u>	<u>31.935.906.102.750</u>	<u>26.834.253.735.592</u>
<b>Jumlah dana <i>syirkah</i> temporer bukan bank</b>		<b>54.044.429.198.231</b>	<b>52.922.619.069.670</b>	<b>47.331.142.110.808</b>

\*) Direklasifikasi dan disajikan kembali (lihat Catatan 54 dan 55)

Catatan atas laporan keuangan terlampir merupakan bagian yang tidak terpisahkan dari laporan keuangan secara keseluruhan.

**PT BANK SYARIAH MANDIRI**

**LAPORAN POSISI KEUANGAN  
31 DESEMBER 2015**

(Dinyatakan dalam Rupiah penuh, kecuali dinyatakan lain)

	<u>Catatan</u>	<u>31 Desember 2015</u>	<u>31 Desember 2014*)</u>	<u>1 Januari 2014*)</u>
<b>DANA SYIRKAH TEMPORER</b>	25,40			
(lanjutan)				
Bank				
Investasi tidak terikat tabungan <i>mudharabah</i>				
Pihak ketiga		244.384.621.261	163.544.397.003	144.875.521.584
Investasi tidak terikat deposito <i>mudharabah</i>				
Pihak ketiga		<u>73.548.098.422</u>	<u>78.760.823.245</u>	<u>83.396.871.023</u>
<b>Jumlah dana syirkah temporer bank</b>		<b>317.932.719.683</b>	<b>242.305.220.248</b>	<b>228.272.392.607</b>
<i>Musyarakah - giro mudharabah</i>				
<i>musytarakah</i>				
Pihak ketiga		<u>10.501.215.161</u>	<u>10.562.836.278</u>	<u>14.262.559.498</u>
<b>JUMLAH DANA SYIRKAH TEMPORER</b>		<b><u>54.372.863.133.075</u></b>	<b><u>53.175.487.126.196</u></b>	<b><u>47.573.677.062.913</u></b>
<b>SURAT BERHARGA SUBORDINASI YANG DITERBITKAN</b>	26,40			
Pihak ketiga		405.000.000.000	405.000.000.000	405.000.000.000
Pihak berelasi		<u>95.000.000.000</u>	<u>95.000.000.000</u>	<u>95.000.000.000</u>
<b>JUMLAH</b>		<b><u>500.000.000.000</u></b>	<b><u>500.000.000.000</u></b>	<b><u>500.000.000.000</u></b>
<b>EKUITAS</b>				
Modal saham - nilai nominal				
Rp5.000 per saham				
Modal dasar - 500.000.000 saham				
pada tanggal 31 Desember 2015 dan				
2014, dan 1 Januari 2014				
Modal ditempatkan dan disetor				
penuh 397.804.387 saham pada tanggal				
31 Desember 2015 dan 297.804.387				
saham pada tanggal 31 Desember 2014				
dan 1 Januari 2014	27	1.989.021.935.000	1.489.021.935.000	1.489.021.935.000
Selisih revaluasi aset tetap	14	344.037.987.242	-	-
Keuntungan/(kerugian) aktuarial		32.224.731.338	(12.739.609.205)	(5.570.669.235)
Keuntungan/(kerugian) yang				
belum direalisasi atas surat				
berharga dalam kelompok				
tersedia untuk dijual		5.951.934.681	2.755.455.568	(446.029.412)
Saldo laba				
Telah ditentukan penggunaannya	29	297.804.387.000	297.804.387.000	291.648.713.000
Belum ditentukan penggunaannya		<u>2.944.697.788.921</u>	<u>2.840.167.138.064</u>	<u>2.891.133.624.184</u>
<b>JUMLAH EKUITAS</b>		<b><u>5.613.738.764.182</u></b>	<b><u>4.617.009.306.427</u></b>	<b><u>4.665.787.573.537</u></b>
<b>JUMLAH LIABILITAS, DANA SYIRKAH TEMPORER, DAN EKUITAS</b>		<b><u>70.369.708.944.091</u></b>	<b><u>66.955.670.630.245</u></b>	<b><u>63.965.707.645.695</u></b>

\*) Direklasifikasi dan disajikan kembali (lihat Catatan 54 dan 55)

Catatan atas laporan keuangan terlampir merupakan bagian yang tidak terpisahkan dari laporan keuangan secara keseluruhan.

**PT BANK SYARIAH MANDIRI**

**LAPORAN LABA RUGI DAN PENGHASILAN KOMPREHENSIF LAIN  
UNTUK TAHUN YANG BERAKHIR  
31 DESEMBER 2015**

(Dinyatakan dalam Rupiah penuh, kecuali dinyatakan lain)

	<b>Catatan</b>	<b>2015</b>	<b>2014*)</b>
<b>PENDAPATAN PENGELOLAAN DANA OLEH BANK SEBAGAI MUDHARIB</b>			
Pendapatan dari jual beli			
Pendapatan keuntungan <i>murabahah</i>	31	3.831.542.063.553	3.838.525.690.921
Pendapatan bersih <i>istishna</i>		<u>1.148.114.167</u>	<u>5.215.433.615</u>
<b>Jumlah pendapatan dari jual beli</b>	31	3.832.690.177.720	3.843.741.124.536
Pendapatan dari sewa			
Pendapatan <i>ijarah</i> -bersih	31	118.568.245.400	20.716.756.263
Pendapatan dari bagi hasil	31		
Pendapatan bagi hasil <i>mudharabah</i>		364.449.540.683	417.493.598.505
Pendapatan bagi hasil <i>musyarakah</i>		<u>887.759.782.682</u>	<u>733.357.497.883</u>
<b>Jumlah pendapatan bagi hasil</b>	31	1.252.209.323.365	1.150.851.096.388
Pendapatan usaha utama lainnya	31	<u>756.548.156.607</u>	<u>471.883.094.684</u>
<b>Jumlah pendapatan pengelolaan dana oleh Bank sebagai Mudharib</b>		5.960.015.903.092	5.487.192.071.871
<b>HAK PIHAK KETIGA ATAS BAGI HASIL DANA SYIRKAH TEMPORER</b>	32	<u>(2.438.224.170.055)</u>	<u>(2.451.301.867.709)</u>
<b>HAK BAGI HASIL MILIK BANK</b>		3.521.791.733.037	3.035.890.204.162
<b>PENDAPATAN USAHA LAINNYA</b>	33,40		
Pendapatan imbalan jasa perbankan		938.785.565.880	1.001.961.606.605
Pendapatan imbalan investasi terikat		<u>73.677.840</u>	<u>128.049.780</u>
<b>Jumlah pendapatan usaha lainnya</b>		938.859.243.720	1.002.089.656.385
<b>BEBAN USAHA</b>			
Beban kepegawaian	34,40	(1.370.214.646.997)	(1.435.306.565.044)
Beban administrasi	35	(1.210.020.856.869)	(1.146.908.757.903)
Pembentukan cadangan kerugian penurunan nilai aset keuangan dan penyisihan kerugian aset produktif	36	(991.024.877.662)	(974.558.277.516)
Beban penyusutan aset tetap		(216.391.385.906)	(202.091.011.286)
Beban bagi hasil pembiayaan diterima		(1.058.467.742)	(47.172.379.440)
Beban bagi hasil surat berharga subordinasi yang diterbitkan		(53.080.290.112)	(51.170.527.434)
Pembentukan cadangan kerugian penurunan nilai aset non-produktif (Pembentukan)/pembalikan estimasi	36	(33.123.890.635)	(30.558.536.472)
kerugian komitmen dan kontinjensi	36	(22.357.509.274)	1.073.206.082
Beban usaha lain:	37		
Beban bonus simpanan <i>wadiah</i>		(58.577.086.939)	(63.764.165.601)
Beban lainnya		<u>(134.886.735.715)</u>	<u>(123.949.793.313)</u>
<b>Jumlah beban usaha</b>		<u>(4.090.735.747.851)</u>	<u>(4.074.406.807.927)</u>
<b>LABA/(RUGI) USAHA</b>		369.915.228.906	(36.426.947.380)

\*) Disajikan kembali (lihat Catatan 55)

Catatan atas laporan keuangan terlampir merupakan bagian yang tidak terpisahkan dari laporan keuangan secara keseluruhan.



**PT BANK SYARIAH MANDIRI**

**LAPORAN LABA RUGI DAN PENGHASILAN KOMPREHENSIF LAIN  
UNTUK TAHUN YANG BERAKHIR  
31 DESEMBER 2015**

(Dinyatakan dalam Rupiah penuh, kecuali dinyatakan lain)

	<b>Catatan</b>	<b>2015</b>	<b>2014*)</b>
<b>PENDAPATAN DAN BEBAN</b>			
<b>NON-USAHA</b>	38		
Pendapatan non-usaha		16.795.574.959	15.597.902.968
Beban non-usaha		<u>(2.991.519.916)</u>	<u>(2.033.939.725)</u>
<b>Jumlah pendapatan dan beban non-usaha</b>		13.804.055.043	13.563.963.243
<b>LABA/(RUGI) SEBELUM ZAKAT DAN PAJAK PENGHASILAN</b>		383.719.283.949	(22.862.984.137)
<b>ZAKAT</b>	43	<u>(9.592.982.099)</u>	<u>(2.815.220.867)</u>
<b>LABA/(RUGI) SEBELUM PAJAK PENGHASILAN</b>	21	374.126.301.850	(25.678.205.004)
<b>(BEBAN)/MANFAAT PAJAK PENGHASILAN</b>	21		
Kini		(69.763.427.750)	(69.059.284.500)
Tangguhan	55	<u>(14.787.154.318)</u>	<u>49.926.677.384</u>
<b>Beban pajak penghasilan - bersih</b>		<u>(84.550.582.068)</u>	<u>(19.132.607.116)</u>
<b>LABA/(RUGI) BERSIH</b>	55	<u>289.575.719.782</u>	<u>(44.810.812.120)</u>
<b>PENDAPATAN KOMPREHENSIF LAINNYA:</b>			
<b>Pos-pos yang tidak akan direklasifikasi ke laba rugi</b>			
Keuntungan revaluasi aset tetap		344.037.987.242	-
Keuntungan/(kerugian) aktuarial		44.964.340.543	(7.168.939.970)
<b>Pos-pos yang akan direklasifikasi ke laba rugi</b>			
Keuntungan/(kerugian) yang belum direalisasi atas surat berharga dalam kelompok tersedia untuk dijual		4.261.972.150	4.268.646.640
Pajak penghasilan terkait dengan komponen pendapatan komprehensif lainnya		<u>(1.065.493.037)</u>	<u>(1.067.161.660)</u>
<b>Jumlah penghasilan komprehensif lain</b>		392.198.806.898	(3.967.454.990)
<b>JUMLAH LABA KOMPREHENSIF</b>		<u>681.774.526.680</u>	<u>(48.778.267.110)</u>
<b>LABA/(RUGI) BERSIH PER SAHAM DASAR</b>	2ae	946	(150)

\*) Disajikan kembali (lihat Catatan 55)

Catatan atas laporan keuangan terlampir merupakan bagian yang tidak terpisahkan dari laporan keuangan secara keseluruhan.

**PT BANK SYARIAH MANDIRI**

**LAPORAN PERUBAHAN EKUITAS  
UNTUK TAHUN YANG BERAKHIR  
31 DESEMBER 2015**

(Dinyatakan dalam Rupiah penuh, kecuali dinyatakan lain)

Pendapatan komprehensif *)								
			Keuntungan/ (kerugian) yang belum direalisasi atas surat berharga dalam kelompok tersedia untuk dijual	Selisih revaluasi aset tetap	Imbalan kerja	Saldo laba*)		
	Catatan	Modal saham ditempatkan dan disetor penuh				Telah ditentukan penggunaannya	Belum ditentukan penggunaannya ekuitas	Jumlah
Saldo per 1 Januari 2014 (sebelum disajikan kembali)		1.489.021.935.000	(446.029.412)	-	-	291.648.713.000	3.081.774.295.722	4.861.998.914.310
Penyesuaian saldo aset lain	55	-	-	-	-	-	(192.763.130.679)	(192.763.130.679)
Penyesuaian imbalan kerja - keuntungan/(kerugian) aktuarial	55	-	-	-	(5.570.669.235)	-	-	(5.570.669.235)
Penyesuaian - biaya jasa lalu	55	-	-	-	-	-	2.122.459.141	2.122.459.141
Saldo per 1 Januari 2014 (disajikan kembali)		1.489.021.935.000	(446.029.412)	-	(5.570.669.235)	291.648.713.000	2.891.133.624.184	4.665.787.573.537
Keuntungan yang belum direalisasi atas surat-surat berharga yang tersedia untuk dijual		-	3.201.484.980	-	-	-	-	3.201.484.980
Imbalan kerja - keuntungan/(kerugian) aktuarial	55	-	-	-	(7.168.939.970)	-	-	(7.168.939.970)
Pembentukan cadangan umum	29	-	-	-	-	6.155.674.000	(6.155.674.000)	-
Rugi bersih tahun 2014		-	-	-	-	-	(44.810.812.120)	(44.810.812.120)
Saldo per 31 Desember 2014		1.489.021.935.000	2.755.455.568	-	(12.739.609.205)	297.804.387.000	2.840.167.138.064	4.617.009.306.427
Penerapan awal cadangan kerugian Penurunan nilai – 1 Januari 2015 (setelah pajak)	53	-	-	-	-	-	(185.045.068.924)	(185.045.068.924)
Keuntungan yang belum direalisasi atas surat-surat berharga yang tersedia untuk dijual		-	3.196.479.113	-	-	-	-	3.196.479.113
Selisih revaluasi aset tetap	14	-	-	344.037.987.242	-	-	-	344.037.987.242
Penambahan modal saham	28	500.000.000.000	-	-	-	-	-	500.000.000.000
Imbalan kerja - keuntungan/(kerugian) aktuarial		-	-	-	44.964.340.543	-	-	44.964.340.543
Laba bersih tahun 2015		-	-	-	-	-	289.575.719.782	289.575.719.782
Saldo per 31 Desember 2015		1.989.021.935.000	5.951.934.681	344.037.987.242	32.224.731.338	297.804.387.000	2.944.697.788.922	5.613.738.764.183

\*) Disajikan kembali (lihat Catatan 55)

Catatan atas laporan keuangan terlampir merupakan bagian yang tidak terpisahkan dari laporan keuangan secara keseluruhan.

**PT BANK SYARIAH MANDIRI**

**LAPORAN ARUS KAS  
UNTUK TAHUN YANG BERAKHIR  
31 DESEMBER 2015**

(Dinyatakan dalam Rupiah penuh, kecuali dinyatakan lain)

	<b>Catatan</b>	<b>2015</b>	<b>2014*)</b>
<b>ARUS KAS DARI AKTIVITAS OPERASI</b>			
Penerimaan pendapatan bagi hasil, jual beli, sewa dan usaha utama lainnya		5.915.544.049.553	5.556.293.809.603
Pembayaran bagi hasil dana <i>syirkah</i> temporer		(2.444.857.884.698)	(2.390.090.680.560)
Penerimaan pendapatan usaha lainnya dan non-usaha		938.095.097.668	996.728.894.966
Penerimaan dari pembiayaan dan piutang yang dihapusbukukan		389.220.538.716	171.763.588.457
Pembayaran beban karyawan		(1.323.258.170.996)	(1.188.805.697.978)
Pembayaran tansiem	30	-	(16.250.000.000)
Pembayaran beban usaha selain beban karyawan		(1.479.392.105.594)	(1.432.377.608.931)
Pembayaran pajak		(88.486.455.811)	(207.450.009.834)
Pembayaran zakat		(31.284.753.079)	(50.794.078.580)
Penyaluran dana kebajikan		(5.540.160.201)	(3.197.147.233)
Penerimaan pendapatan non-usaha		6.246.093.526	12.256.814.278
Penurunan/(kenaikan) aset usaha:			
Penempatan pada Bank Indonesia		858.305.000.000	(2.658.207.688.850)
Surat berharga - diukur pada nilai wajar		5.116.127.742	(12.496.172.350)
Piutang		(2.500.815.930.973)	(972.167.384.431)
Pinjaman <i>qardh</i>		1.700.151.337.134	1.936.609.170.639
Pembiayaan <i>mudharabah</i>		275.564.179.341	551.145.063.356
Pembiayaan <i>musyarakah</i>		(2.945.539.733.123)	(566.816.539.826)
Tagihan akseptasi		(123.807.398.931)	(38.829.740.418)
Aset yang diperoleh untuk <i>ijarah</i>		(3.759.517.977)	(550.261.366.576)
Penyertaan Modal Sementara		-	(50.331.426.038)
Aset lain		238.887.401.865	(80.501.918.105)
Kenaikan/(penurunan) liabilitas usaha:			
Liabilitas segera		21.374.367.654	(164.227.171.034)
Simpanan <i>wadiah</i>		1.170.558.422.491	(2.227.946.226.092)
Simpanan dari bank lain		2.585.502.748	13.639.306.949
Liabilitas akseptasi		123.807.398.931	38.829.740.418
Utang pajak		4.799.962.086	4.553.276.126
Liabilitas lain-lain		(81.534.757.968)	(78.873.849.731)
Kenaikan/(penurunan) dana <i>syirkah</i> temporer:			
Investasi tidak terikat		675.770.457.411	5.761.216.196.286
Investasi terikat		521.667.170.584	(155.706.409.782)
Investasi <i>musyarakah</i>		(61.621.117)	(3.699.723.217)
<b>Arus kas bersih diperoleh dari aktivitas operasi</b>		<b><u>1.819.354.616.982</u></b>	<b><u>2.194.005.021.512</u></b>

\*) Direklasifikasi (lihat Catatan 54)

Catatan atas laporan keuangan terlampir merupakan bagian yang tidak terpisahkan dari laporan keuangan secara keseluruhan.

**PT BANK SYARIAH MANDIRI**

**LAPORAN ARUS KAS  
UNTUK TAHUN YANG BERAKHIR  
31 DESEMBER 2015**

(Dinyatakan dalam Rupiah penuh, kecuali dinyatakan lain)

	<b>Catatan</b>	<b>2015</b>	<b>2014*)</b>
<b>ARUS KAS DARI AKTIVITAS INVESTASI</b>			
Penerimaan dari surat berharga tersedia untuk dijual dan diukur pada harga perolehan		1.282.649.528.348	211.651.530.185
Pembelian surat berharga tersedia untuk dijual dan diukur pada harga perolehan		(7.146.743.731.924)	(547.156.000.000)
Pembelian aset tetap	14	(262.353.790.111)	(139.624.447.445)
Hasil penjualan aset tetap	14	2.169.001.931	1.495.921.120
<b>Arus kas bersih digunakan untuk aktivitas investasi</b>		<b>(6.124.278.991.756)</b>	<b>(473.632.996.140)</b>
<b>ARUS KAS DARI AKTIVITAS PENDANAAN</b>			
Pembayaran dari pembiayaan diterima	22	(150.000.000.000)	(450.000.000.000)
Penambahan setoran modal	28	500.000.000.000	-
<b>Arus kas bersih diperoleh/(digunakan untuk) aktivitas pendanaan</b>		<b>350.000.000.000</b>	<b>(450.000.000.000)</b>
<b>(PENURUNAN)/KENAIKAN BERSIH KAS DAN SETARA KAS</b>		<b>(3.954.924.374.774)</b>	<b>1.270.372.025.372</b>
<b>KAS DAN SETARA KAS AWAL TAHUN</b>		<b>12.509.745.961.111</b>	<b>11.239.373.935.739</b>
<b>KAS DAN SETARA KAS AKHIR TAHUN</b>		<b>8.554.821.586.337</b>	<b>12.509.745.961.111</b>
Kas dan setara kas akhir tahun terdiri dari:			
Kas		1.611.124.530.574	1.513.579.952.064
Giro pada Bank Indonesia	3	2.905.040.852.179	2.723.746.752.279
Giro pada bank lain	4	530.986.057.833	533.399.847.808
Penempatan pada Bank Indonesia yang jatuh tempo dalam periode 3 bulan dari tanggal penempatan	3	3.507.670.145.751	7.544.019.408.960
Penempatan pada bank lain yang jatuh tempo dalam periode 3 bulan dari tanggal penempatan	5	-	195.000.000.000
<b>Jumlah</b>		<b>8.554.821.586.337</b>	<b>12.509.745.961.111</b>

\*) Direklasifikasi (lihat Catatan 54)

Catatan atas laporan keuangan terlampir merupakan bagian yang tidak terpisahkan dari laporan keuangan secara keseluruhan.

**LAPORAN REKONSILIASI PENDAPATAN DAN BAGI HASIL  
UNTUK TAHUN YANG BERAKHIR  
31 DESEMBER 2015**

(Dinyatakan dalam Rupiah penuh, kecuali dinyatakan lain)

	<b>Catatan</b>	<b>2015</b>	<b>2014*)</b>
<b>Pendapatan usaha utama (akrual)</b>	31	5.960.015.903.092	5.487.192.071.871
<b>Pengurang:</b>			
Pendapatan tahun berjalan yang kas atau setara kasnya belum diterima:			
Pendapatan keuntungan <i>murabahah</i>		196.194.542.643	195.715.161.782
Pendapatan surat berharga		106.846.583.822	29.346.168.943
Pendapatan bagi hasil <i>mudharabah</i>		10.860.832.313	13.231.589.394
Pendapatan bagi hasil <i>musyarakah</i>		8.393.176.663	12.408.756.399
Pendapatan amortisasi selisih nilai perolehan surat berharga dibanding nilai nominal		34.353.214.303	1.409.113.869
Pendapatan sewa <i>ijarah</i>		18.286.157.286	84.751.716.146
<b>Jumlah pengurang</b>		374.934.507.030	336.862.506.533
<b>Penambah:</b>			
Pendapatan tahun sebelumnya yang kasnya diterima pada tahun berjalan:			
Penerimaan pelunasan piutang:			
Keuntungan <i>murabahah</i>		195.715.161.782	211.075.579.212
Pendapatan sewa <i>ijarah</i>		84.751.716.146	67.609.739.857
Pendapatan surat berharga		29.346.168.943	31.571.994.888
Pendapatan bagi hasil <i>mudharabah</i>		13.231.589.394	25.645.145.406
Pendapatan bagi hasil <i>musyarakah</i>		12.408.756.399	51.538.883.612
Pendapatan amortisasi selisih nilai perolehan surat berharga dibanding nilai nominal		1.409.113.869	2.230.993.378
<b>Jumlah penambah</b>		336.862.506.533	389.672.336.353
<b>Pendapatan yang tersedia untuk bagi hasil</b>		5.921.943.902.595	5.540.001.901.691
Bagi hasil yang menjadi hak Bank		3.483.719.732.540	3.088.700.033.982
Bagi hasil yang menjadi hak pemilik dana		2.438.224.170.055	2.451.301.867.709
Bagi hasil yang menjadi hak pemilik dana dirinci atas:			
Hak pemilik dana atas bagi hasil yang sudah didistribusikan		2.383.646.697.550	2.390.090.680.561
Hak pemilik dana atas bagi hasil yang belum didistribusikan		54.577.472.505	61.211.187.148

\*) Disajikan kembali (lihat Catatan 55)

Catatan atas laporan keuangan terlampir merupakan bagian yang tidak terpisahkan dari laporan keuangan secara keseluruhan.

**PT BANK SYARIAH MANDIRI**

**LAPORAN SUMBER DAN PENYALURAN DANA ZAKAT  
UNTUK TAHUN YANG BERAKHIR  
31 DESEMBER 2015**

(Dinyatakan dalam Rupiah penuh, kecuali dinyatakan lain)

	<b>Catatan</b>	<b>2015</b>	<b>2014</b>
<b>Sumber dana zakat</b>	43		
Zakat dari Bank		9.592.982.099	2.815.220.867
Zakat dari nasabah dan umum		2.814.952.163	3.202.593.072
Zakat dari pegawai Bank		<u>10.443.023.936</u>	<u>9.542.412.335</u>
Jumlah sumber dana zakat		<u>22.850.958.198</u>	<u>15.560.226.274</u>
<b>Penyaluran dana zakat</b>			
Disalurkan melalui LAZNAS BSM		<u>31.284.753.079</u>	<u>50.794.078.580</u>
Jumlah penyaluran dana zakat		31.284.753.079	50.794.078.580
Keuntungan selisih kurs - bersih		<u>1.385.481</u>	<u>65.433</u>
(Penurunan)/kenaikan dana zakat		(8.432.409.400)	(35.233.786.873)
<b>Saldo awal dana zakat</b>		<u>20.172.592.337</u>	<u>55.406.379.210</u>
<b>Saldo akhir dana zakat</b>	16	<u><u>11.740.182.937</u></u>	<u><u>20.172.592.337</u></u>

Catatan atas laporan keuangan terlampir merupakan bagian yang tidak terpisahkan dari laporan keuangan secara keseluruhan.

**LAPORAN SUMBER DAN PENGGUNAAN DANA KEBAJIKAN  
UNTUK TAHUN YANG BERAKHIR  
31 DESEMBER 2015**

(Dinyatakan dalam Rupiah penuh, kecuali dinyatakan lain)

	<b>Catatan</b>	<b>2015</b>	<b>2014</b>
<b>Sumber dana kebajikan</b>			
Denda	44	73.106.988.371	30.289.557.501
Penerimaan non-halal	16	427.346.466	441.565.158
Dana sosial lainnya		<u>203.806.257</u>	<u>4.624.149.654</u>
Jumlah sumber dana kebajikan		<u>73.738.141.094</u>	<u>35.355.272.313</u>
<b>Penggunaan dana kebajikan</b>			
Disalurkan melalui LAZNAS BSM		<u>5.540.160.201</u>	<u>2.260.155.047</u>
Jumlah penggunaan dana kebajikan		<u>5.540.160.201</u>	<u>2.260.155.047</u>
Keuntungan selisih kurs		<u>175.049.850</u>	<u>8.418.831</u>
Kenaikan dana kebajikan		68.373.030.743	33.103.536.097
<b>Saldo awal dana kebajikan</b>		<u>64.112.882.889</u>	<u>31.009.346.792</u>
<b>Saldo akhir dana kebajikan</b>	16	<u><u>132.485.913.632</u></u>	<u><u>64.112.882.889</u></u>

Catatan atas laporan keuangan terlampir merupakan bagian yang tidak terpisahkan dari laporan keuangan secara keseluruhan.

# **Lampiran 17.**

## **Laporan**

### **Keuangan Bank**

### **BNI Syariah**



**PT BANK BNI SYARIAH**  
**NERACA**  
**31 Desember 2011 dan 2010**  
**(Disajikan dalam Jutaan Rupiah)**

**PT BANK BNI SYARIAH**  
**BALANCE SHEETS**  
**December 31, 2011 and 2010**  
**(Expressed in millions of Rupiah)**

	2011	Catatan/ Notes	2010	
<b>ASET</b>				<b>ASSETS</b>
<b>KAS</b>	70.235	2a	39.193	<b>CASH</b>
<b>GIRO DAN PENEMPATAN PADA BANK INDONESIA</b>	2.161.631	2a,2d,4	1.247.846	<b>CURRENT ACCOUNTS AND PLACEMENTS WITH BANK INDONESIA</b>
<b>GIRO PADA BANK LAIN</b>		2a,2b,2c 2e,5,38		<b>CURRENT ACCOUNTS WITH OTHER BANKS</b>
Pihak ketiga	-		-	Third parties
Pihak-pihak berelasi	137.436		153.563	Related parties
Jumlah giro pada bank lain	137.436		153.563	Total current accounts with other banks
Penyisihan kerugian	(1.374)		(1.536)	Allowance for possible losses
<b>Bersih</b>	<b>136.062</b>		<b>152.027</b>	<b>Net</b>
<b>PENEMPATAN PADA BANK LAIN</b>		2a,2b,2c,2f 6,38		<b>PLACEMENTS WITH OTHER BANKS</b>
Pihak ketiga	500		1.000	Third parties
Pihak-pihak berelasi	144.405		130.000	Related parties
Jumlah penempatan pada bank lain	144.905		131.000	Total placements with other banks
Penyisihan kerugian	(1.449)		(1.310)	Allowance for possible losses
<b>Bersih</b>	<b>143.456</b>		<b>129.690</b>	<b>Net</b>
<b>INVESTASI PADA EFEK/SURAT BERHARGA</b>		2b,2c,2g,7 38		<b>INVESTMENTS IN SECURITIES/ MARKETABLE SECURITIES</b>
termasuk selisih nilai perolehan dibanding nilai nominal yang belum diamortisasi sebesar Rp629 pada tahun 2011 dan Rp22 pada tahun 2010				Including unamortized difference of acquisition cost and nominal value of Rp629 in 2011 and Rp22 in 2010
Pihak ketiga	-		-	Third parties
Tersedia untuk dijual	-		-	Available-for-sale
Dimiliki hingga jatuh tempo	171.619		181.000	Held-to-maturity
Jumlah pihak ketiga	171.619		181.000	Total third parties
Pihak-pihak berelasi				Related parties
Tersedia untuk dijual	76.658		805.333	Available-for-sale
Dimiliki hingga jatuh tempo	234.010		264.022	Held-to-maturity
Jumlah pihak-pihak berelasi	310.668		1.069.355	Total related parties
Jumlah investasi pada efek/surat berharga	482.287		1.250.355	Total investments on securities/ marketable securities
Penyisihan kerugian	(7.395)		(19.300)	Allowance for possible losses
<b>Bersih</b>	<b>474.892</b>		<b>1.231.055</b>	<b>Net</b>
<b>PIUTANG MURABAHAH</b>		2b,2c,2h 8,38		<b>MURABAHAH RECEIVABLES</b>
setelah dikurangi pendapatan keuntungan yang ditangguhkan sebesar Rp2.158.798 pada tahun 2011 dan Rp1.826.680 pada tahun 2010				net of deferred margin income of Rp2,158,798 in 2011 and Rp1,826,680 in 2010
Pihak ketiga	3.124.635		2.548.222	Third parties
Pihak-pihak berelasi	17.958		4.870	Related parties
Jumlah piutang murabahah	3.142.593		2.553.092	Total murabahah receivables
Penyisihan kerugian	(43.553)		(58.751)	Allowance for possible losses
<b>Bersih</b>	<b>3.099.040</b>		<b>2.494.341</b>	<b>Net</b>

Catatan atas laporan keuangan terlampir merupakan bagian yang tidak terpisahkan dari laporan keuangan secara keseluruhan.

The accompanying notes to the financial statements form an integral part of these financial statements.

**PT BANK BNI SYARIAH**  
**NERACA (lanjutan)**  
**31 Desember 2011 dan 2010**  
**(Disajikan dalam Jutaan Rupiah)**

**PT BANK BNI SYARIAH**  
**BALANCE SHEETS (continued)**  
**December 31, 2011 and 2010**  
**(Expressed in millions of Rupiah)**

	2011	Catatan/ Notes	2010	
<b>PINJAMAN QARDH</b>		2b,2c,2i 9,38		<b>FUNDS OF QARDH</b>
Pihak ketiga	830.843		214.172	Third parties
Pihak-pihak berelasi	15.557		3.232	Related parties
Jumlah pinjaman <i>qardh</i>	846.400		217.404	Total funds of <i>qardh</i>
Penyisihan kerugian	(13.139)		(5.637)	Allowance for possible losses
<b>Bersih</b>	<b>833.261</b>		<b>211.767</b>	<b>Net</b>
<b>PEMBIAYAAN MUDHARABAH</b>		2c,2j, 10		<b>MUDHARABAH FINANCING</b>
Pihak ketiga	90.324		87.327	Third parties
Penyisihan kerugian	(941)		(4.126)	Allowance for possible losses
<b>Bersih</b>	<b>89.383</b>		<b>83.201</b>	<b>Net</b>
<b>PEMBIAYAAN MUSYARAKAH</b>		2b,2c,2j, 11,38		<b>MUSYARAKAH FINANCING</b>
Pihak ketiga	894.272		598.070	Third parties
Pihak-pihak berelasi	24.750		26.750	Related parties
Jumlah pembiayaan <i>musyarakah</i>	919.022		624.820	Total <i>musyarakah</i> financing
Penyisihan kerugian	(63.069)		(30.254)	Allowance for possible losses
<b>Bersih</b>	<b>855.953</b>		<b>594.566</b>	<b>Net</b>
<b>ASET YANG DIPEROLEH UNTUK IJARAH - BERSIH</b>	311.952	2k,12	75.842	<b>ASSETS ACQUIRED FOR IJARAH - NET</b>
<b>ASET TETAP</b>		2l, 13		<b>FIXED ASSETS</b>
Biaya perolehan	88.098		56.466	Acquisition cost
Akumulasi penyusutan	(40.378)		(32.819)	Accumulated depreciation
<b>Nilai Buku - Bersih</b>	<b>47.720</b>		<b>23.647</b>	<b>Book value - net</b>
<b>ASET PAJAK TANGGUHAN - BERSIH</b>	8.164	2u,20	14.381	<b>DEFERRED TAX ASSETS - NET</b>
<b>ASET LAIN-LAIN</b>		2b,2m,14,38		<b>OTHER ASSETS</b>
Pihak ketiga	230.786		64.648	Third parties
Pihak-pihak berelasi	4.352		32.720	Related parties
<b>Jumlah aset lain-lain</b>	<b>235.138</b>		<b>97.368</b>	<b>Total other assets</b>
<b>JUMLAH ASET</b>	<b>8.466.887</b>		<b>6.394.924</b>	<b>TOTAL ASSETS</b>

Catatan atas laporan keuangan terlampir merupakan bagian yang tidak terpisahkan dari laporan keuangan secara keseluruhan.

The accompanying notes to the financial statements form an integral part of these financial statements.

**PT BANK BNI SYARIAH**  
**NERACA (lanjutan)**  
**31 Desember 2011 dan 2010**  
**(Disajikan dalam Jutaan Rupiah)**

**PT BANK BNI SYARIAH**  
**BALANCE SHEETS (continued)**  
**December 31, 2011 and 2010**  
**(Expressed in millions of Rupiah)**

	2011	Catatan/ Notes	2010	
<b>KEWAJIBAN, DANA SYIRKAH TEMPORER, DAN EKUITAS</b>				<b>LIABILITIES, TEMPORARY SYIRKAH FUNDS, AND SHAREHOLDERS' EQUITY</b>
<b>KEWAJIBAN</b>				<b>LIABILITIES</b>
<b>KEWAJIBAN SEGERA</b>		2n,15		<b>OBLIGATIONS DUE IMMEDIATELY</b>
Pihak ketiga	19.280		23.234	Third parties
<b>BAGI HASIL YANG BELUM DIBAGIKAN</b>	42.619	16	31.461	<b>UNDISTRIBUTED REVENUE SHARING</b>
<b>SIMPANAN</b>		2b,2o 17,38		<b>DEPOSITS</b>
Giro wadiah				Wadiah demand deposits
Pihak ketiga	870.707		526.287	Third parties
Pihak-pihak berelasi	23.858		12.403	Related parties
Jumlah giro wadiah	894.565		538.690	Total wadiah demand deposits
Tabungan wadiah				Wadiah savings deposits
Pihak ketiga	218.009	18,38	105.934	Third parties
Pihak-pihak berelasi	166		-	Related parties
Jumlah tabungan wadiah	218.175		105.934	Total wadiah savings deposits
<b>Jumlah simpanan</b>	<b>1.112.740</b>		<b>644.624</b>	<b>Total deposits</b>
<b>SIMPANAN DARI BANK LAIN</b>		2b,2o,19,38		<b>DEPOSITS FROM OTHER BANKS</b>
Pihak ketiga	1.774		2.047	Third parties
Pihak-pihak berelasi	33.239		10.278	Related parties
<b>Jumlah simpanan dari bank lain</b>	<b>35.013</b>		<b>12.325</b>	<b>Total deposits from other banks</b>
<b>HUTANG PAJAK</b>	4.020	2u,20	23.588	<b>TAXES PAYABLE</b>
<b>ESTIMASI KERUGIAN KOMITMEN DAN KONTINJENSI</b>	286	2c,2w,35	484	<b>ESTIMATED LOSSES ON COMMITMENTS AND CONTINGENCIES</b>
<b>KEWAJIBAN LAIN-LAIN</b>		2b,2t		<b>OTHER LIABILITIES</b>
Pihak ketiga	73.455	21,36,38	75.356	Third parties
Pihak-pihak berelasi	14.570		14.298	Related parties
<b>Jumlah kewajiban lain-lain</b>	<b>88.025</b>		<b>89.654</b>	<b>Total other liabilities</b>
<b>JUMLAH KEWAJIBAN</b>	<b>1.301.983</b>		<b>825.370</b>	<b>TOTAL LIABILITIES</b>

Catatan atas laporan keuangan terlampir merupakan bagian yang tidak terpisahkan dari laporan keuangan secara keseluruhan.

The accompanying notes to the financial statements form an integral part of these financial statements.

**PT BANK BNI SYARIAH**  
**NERACA (lanjutan)**  
**31 Desember 2011 dan 2010**  
**(Disajikan dalam Jutaan Rupiah)**

**PT BANK BNI SYARIAH**  
**BALANCE SHEETS (continued)**  
**December 31, 2011 and 2010**  
**(Expressed in millions of Rupiah)**

	2011	Catatan/ Notes	2010	
<b>DANA SYIRKAH TEMPORER</b>		2b,2p		<b>TEMPORARY SYIRKAH FUNDS</b>
<b>Bukan bank:</b>				<b>Non-bank:</b>
<b>Tabungan <i>mudharabah</i></b>		22,38		<b>Mudharabah savings deposits</b>
Pihak ketiga	2.393.894		1.873.317	Third parties
Pihak-pihak berelasi	4.308		1.376	Related parties
Jumlah tabungan <i>mudharabah</i>	2.398.202		1.874.693	Total mudharabah savings deposits
<b>Deposito <i>mudharabah</i></b>		23,38		<b>Mudharabah time deposits</b>
Pihak ketiga	3.191.117		2.384.653	Third parties
Pihak-pihak berelasi	54.202		227.640	Related parties
Jumlah deposito <i>mudharabah</i>	3.245.319		2.612.293	Total mudharabah time deposits
Jumlah dana <i>syirkah</i> temporer dari bukan bank	5.643.521		4.486.986	Total non-bank temporary syirkah funds
<b>Bank:</b>				<b>Bank:</b>
<b>Deposito <i>mudharabah</i></b>		23		<b>Mudharabah time deposits</b>
Pihak ketiga	444.706		31.118	Third parties
<b>JUMLAH DANA SYIRKAH TEMPORER</b>	<b>6.088.227</b>		<b>4.518.104</b>	<b>TOTAL TEMPORARY SYIRKAH FUNDS</b>
<b>EKUITAS</b>				<b>SHAREHOLDERS' EQUITY</b>
<b>MODAL SAHAM</b> - nilai nominal				<b>CAPITAL STOCK</b> - nominal value
Rp1 per saham				Rp1 per share
Modal dasar - 4.004.000 saham				Authorized - 4,004,000 shares
Modal ditempatkan dan disetor penuh - 1.001.000 saham	1.001.000	24	1.001.000	Issued and fully-paid capital- 1,001,000 shares
<b>CADANGAN UMUM DAN WAJIB</b>	3.651		-	<b>GENERAL AND LEGAL RESERVES</b>
<b>KEUNTUNGAN YANG BELUM DIREALISASI DARI INVESTASI PADA EFEK/SURAT BERHARGA YANG TERSEDIA UNTUK DIJUAL - BERSIH SETELAH DIKURANGI PAJAK TANGGUHAN</b>	3.291	2g,7	13.938	<b>UNREALIZED GAIN ON AVAILABLE-FOR-SALE SECURITIES INVESTMENTS/ MARKETABLE SECURITIES - NET OF DEFERRED TAX</b>
<b>SALDO LABA</b>	68.735		36.512	<b>RETAINED EARNINGS</b>
<b>EKUITAS - BERSIH</b>	<b>1.076.677</b>		<b>1.051.450</b>	<b>SHAREHOLDERS' EQUITY - NET</b>
<b>JUMLAH KEWAJIBAN, DANA SYIRKAH TEMPORER, DAN EKUITAS</b>	<b>8.466.887</b>		<b>6.394.924</b>	<b>TOTAL LIABILITIES, TEMPORARY SYIRKAH FUNDS, AND SHAREHOLDERS' EQUITY</b>

Catatan atas laporan keuangan terlampir merupakan bagian yang tidak terpisahkan dari laporan keuangan secara keseluruhan.

The accompanying notes to the financial statements form an integral part of these financial statements.

**PT BANK BNI SYARIAH**  
**LAPORAN LABA RUGI**  
**Tahun yang Berakhir Pada Tanggal**  
**31 Desember 2011 dan Periode dari 22 Maret 2010**  
**(Tanggal Pendirian) sampai dengan**  
**31 Desember 2010**  
**(Disajikan dalam Jutaan Rupiah)**

**PT BANK BNI SYARIAH**  
**STATEMENTS OF INCOME**  
**Year Ended December 31, 2011**  
**and Period from March 22, 2010**  
**(Inception) through**  
**December 31, 2010**  
**(Expressed in millions of Rupiah)**

	2011	Catatan/ Notes	2010	
<b>PENDAPATAN PENGELOLAAN DANA OLEH BANK SEBAGAI MUDHARIB</b>		2q		<b>INCOME FROM FUND MANAGEMENT BY THE BANK AS MUDHARIB</b>
Pendapatan dari jual beli	404.167	25	214.411	Income from sales and purchases
Pendapatan bagi hasil	100.416	26	47.216	Income from profit sharing
Pendapatan dari <i>ijarah</i> - bersih	15.340	27	1.263	Income from <i>ijarah</i> - net
Pendapatan usaha utama lainnya	264.221	28	154.771	Other main operating income
Jumlah pendapatan pengelolaan dana oleh Bank sebagai <i>mudharib</i>	784.144		417.661	Total revenue from fund management by the Bank as <i>mudharib</i>
<b>HAK PIHAK KETIGA ATAS BAGI HASIL DANA SYIRKAH TEMPORER</b>	(252.413)	2r,29	(140.106)	<b>THIRD PARTIES' SHARE ON RETURN OF TEMPORARY SYIRKAH FUNDS</b>
<b>HAK BAGI HASIL MILIK BANK</b>	531.731		277.555	<b>BANK'S SHARE IN PROFIT SHARING</b>
<b>PENDAPATAN ADMINISTRASI</b>	61.818	2s,30	24.420	<b>ADMINISTRATIVE INCOME</b>
<b>BEBAN OPERASIONAL LAINNYA</b>				<b>OTHER OPERATING EXPENSES</b>
Gaji dan tunjangan	(183.764)	2b,2t,31,38	(77.280)	Salaries and benefits
Umum dan administrasi	(134.533)	32	(64.746)	General and administrative
Beban bonus <i>wadiah</i>	(10.862)	2o	(4.474)	Wadiah bonus expense
Lain-lain	(59.759)	2b,38	(23.056)	Others
Jumlah beban operasional lainnya	(388.918)		(169.556)	Total other operating expenses
Pembentukan penyisihan kerugian aset produktif	(108.581)	2c,33	(96.331)	Provisions of allowance for possible losses on earning assets
<b>LABA USAHA</b>	<b>96.050</b>		<b>36.088</b>	<b>INCOME FROM OPERATION</b>
<b>PENDAPATAN (BEBAK) NON-OPERASIONAL - BERSIH</b>	<b>(6.794)</b>	34	<b>646</b>	<b>NON-OPERATING INCOME (EXPENSE) - NET</b>
<b>LABA SEBELUM MANFAAT (BEBAK) PAJAK PENGHASILAN</b>	<b>89.256</b>		<b>36.734</b>	<b>INCOME BEFORE INCOME TAX BENEFIT (EXPENSE)</b>
<b>MANFAAT (BEBAK) PAJAK PENGHASILAN</b>		2u,20		<b>INCOME TAX BENEFIT (EXPENSE)</b>
Kini	(13.136)		(19.249)	Current
Tangguhan	(9.766)		19.027	Deferred
Jumlah beban pajak penghasilan - bersih	(22.902)		(222)	Total income tax expense - net
<b>LABA BERSIH</b>	<b>66.354</b>		<b>36.512</b>	<b>NET INCOME</b>

Catatan atas laporan keuangan terlampir merupakan bagian yang tidak terpisahkan dari laporan keuangan secara keseluruhan.

The accompanying notes to the financial statements form an integral part of these financial statements.

**PT BANK BNI SYARIAH**  
**LAPORAN PERUBAHAN EKUITAS**  
**Tahun yang Berakhir Pada Tanggal**  
**31 Desember 2011 dan Periode dari 22 Maret 2010**  
**(Tanggal Pendirian) sampai dengan**  
**31 Desember 2010**  
**(Disajikan dalam Jutaan Rupiah)**

**PT BANK BNI SYARIAH**  
**STATEMENTS OF CHANGES IN**  
**SHAREHOLDERS' EQUITY**  
**Year Ended December 31, 2011**  
**and Period from March 22, 2010**  
**(Inception) through**  
**December 31, 2010**  
**(Expressed in millions of Rupiah)**

	Catatan/ Note	Modal Saham Ditempatkan Dan Disetor Penuh/ Issued and Fully- Paid Capital	Keuntungan yang Belum Direalisasi dari Investasi Pada Efek/ Surat Berharga Tersedia untuk Dijual Setelah Dikurangi Pajak Tangguhan/ Unrealized Gain On Available- for-Sale Securities/ Investments/ Marketable Securities Net of Deferred Tax	Cadangan Umum dan Wajib/ General And Legal Reserves	Saldo Labal/ Retained Earnings	Ekuitas - Bersih/ Shareholders' Equity - Net	
<b>Saldo 31 Desember 2010</b>		<b>1.001.000</b>	<b>13.938</b>	<b>-</b>	<b>36.512</b>	<b>1.051.450</b>	<b>Balance as of December 31, 2010</b>
Keuntungan yang belum direalisasi dari investasi pada efek/surat berharga tersedia untuk dijual - setelah dikurangi pajak tangguhan	2g	-	(10.647)	-	-	(10.647)	Unrealized gain on available-for-sale securities investments/marketable securities - net of deferred tax
Pembentukan cadangan Umum dan wajib		-	-	3.651	(3.651)	-	Appropriation for general and legal reserves
Pembayaran dividen tunai		-	-	-	(30.480)	(30.480)	Cash dividends
Laba bersih tahun berjalan		-	-	-	66.354	66.354	Net income for the year
<b>Saldo 31 Desember 2011</b>		<b>1.001.000</b>	<b>3.291</b>	<b>3.651</b>	<b>68.735</b>	<b>1.076.677</b>	<b>Balance as of December 31, 2011</b>

Catatan atas laporan keuangan terlampir merupakan bagian yang tidak terpisahkan dari laporan keuangan secara keseluruhan.

The accompanying notes to the financial statements form an integral part of these financial statements.

**PT BANK BNI SYARIAH**  
**LAPORAN PERUBAHAN EKUITAS (lanjutan)**  
**Tahun yang Berakhir Pada Tanggal**  
**31 Desember 2011 dan Periode dari 22 Maret 2010**  
**(Tanggal Pendirian) sampai dengan**  
**31 Desember 2010**  
**(Disajikan dalam Jutaan Rupiah)**

**PT BANK BNI SYARIAH**  
**STATEMENTS OF CHANGES IN**  
**SHAREHOLDERS' EQUITY (continued)**  
**Year Ended December 31, 2011**  
**and Period from March 22, 2010**  
**(Inception) through**  
**December 31, 2010**  
**(Expressed in millions of Rupiah)**

			Keuntungan yang Belum Direalisasi dari Investasi Pada Efek/ Surat Berharga Tersedia untuk Dijual Setelah Dikurangi Pajak Tangguhan/ Unrealized Gain On Available-for-Sale Securities Investments/ Marketable Securities Net of Deferred Tax	Saldo Laba/ Retained Earnings	Ekuitas – Bersih Shareholders' Equity - Net	
	Catatan/ Notes	Modal Saham Ditempatkan dan Disetor Penuh/ Issued and Fully- Paid Capital				
<b>Saldo 22 Maret 2010</b>		-	-	-	-	<b>Balance as of March 22, 2010</b>
Penerbitan saham	1a,3,24	1.001.000	-	-	1.001.000	Shares issuance
Keuntungan yang belum direalisasi dari investasi pada efek/surat berharga tersedia untuk dijual - setelah dikurangi pajak tangguhan	2g	-	13.938	-	13.938	Unrealized gain on available-for-sale securities investments/ marketable securities - net of deferred tax
Laba bersih untuk periode 22 Maret 2010 sampai dengan 31 Desember 2010		-	-	36.512	36.512	Net income for the period from March 22, 2010 through December 31, 2010
<b>Saldo 31 Desember 2010</b>		<b>1.001.000</b>	<b>13.938</b>	<b>36.512</b>	<b>1.051.450</b>	<b>Balance as of December 31, 2010</b>

Catatan atas laporan keuangan terlampir merupakan bagian yang tidak terpisahkan dari laporan keuangan secara keseluruhan.

The accompanying notes to the financial statements form an integral part of these financial statements.

**PT BANK BNI SYARIAH**  
**LAPORAN ARUS KAS**  
**Tahun yang Berakhir Pada Tanggal**  
**31 Desember 2011 dan Periode dari 22 Maret 2010**  
**(Tanggal Pendirian) sampai dengan**  
**31 Desember 2010**  
**(Disajikan dalam Jutaan Rupiah)**

**PT BANK BNI SYARIAH**  
**STATEMENTS OF CASH FLOWS**  
**Year Ended December 31, 2011**  
**and Period from March 22, 2010**  
**(Inception) through**  
**December 31, 2010**  
**(Expressed in millions of Rupiah)**

	2011	Catatan/ Notes	2010	
<b>ARUS KAS DARI AKTIVITAS OPERASI</b>				<b>CASH FLOWS FROM OPERATING ACTIVITIES</b>
Penerimaan pendapatan pengelolaan dana	727.086		404.611	Receipt of income from fund management
Pembayaran bagi hasil dana <i>syirkah</i> temporer	(209.794)		(108.645)	Payment of profit sharing for temporary <i>syirkah</i> funds
Penerimaan pendapatan administrasi	61.818		24.420	Receipt of administrative income
Penerimaan dari pembiayaan dan piutang yang dihapusbukukan	162.704		45.130	Receipts from recovery of financing and receivable written off
Pembayaran beban usaha lainnya	(299.981)		(73.332)	Payment of other operating expense
Pembayaran pajak	(13.136)		-	Payments of tax
Pembayaran zakat	(3.242)		(298)	Payments of zakat
Pembayaran kebajikan	(488)		(15)	Distribution of <i>qardhul hasan</i> funds
Penerimaan pendapatan non-operasional - bersih	1.237		656	Receipt of non-operational income - net
Arus kas sebelum perubahan dalam aset dan kewajiban operasi	426.204		292.527	Cash flows before changes in operating assets and liabilities
Perubahan dalam aset dan kewajiban operasi:				Changes in operating assets and liabilities:
Penurunan (kenaikan) aset operasi:				Decrease (increase) in operating assets:
Penempatan pada Bank Indonesia dan bank lain	(17.607)		(1)	Placements with Bank Indonesia and other banks
Piutang <i>murabahah</i>	(712.028)		(267.452)	<i>Murabahah</i> receivable
Aset yang diperoleh untuk <i>ijarah</i>	(319.625)		(29.673)	Asset acquired for <i>ijarah</i>
Pembiayaan <i>mudharabah</i>	(12.028)		(89.383)	<i>Mudharabah</i> financing
Pembiayaan <i>musyarakah</i>	(423.924)		(85.131)	<i>Musyarakah</i> financing
Pinjaman <i>qardh</i>	(646.036)		(74.481)	Funds of <i>qardh</i>
Aset lain-lain	(80.358)		(50.139)	Other assets
Kenaikan (penurunan) kewajiban operasi:				Increase (decrease) in operating liabilities:
Kewajiban segera	(3.093)		2.328	Obligation due immediately
Simpanan	468.115		136.050	Deposits
Simpanan dari bank lain	22.688		(3.147)	Deposits from other banks
Hutang pajak	(20.430)		(19.249)	Taxes payable
Kewajiban lain-lain	1.772		8.328	Other liabilities
Dana <i>syirkah</i> temporer	1.570.123	22,23	797.610	Temporary <i>syirkah</i> funds
<b>Kas Bersih Diperoleh dari Aktivitas Operasi</b>	<b>253.773</b>		<b>618.187</b>	<b>Net Cash Provided by Operating Activities</b>
<b>ARUS KAS DARI AKTIVITAS INVESTASI</b>				<b>CASH FLOWS FROM INVESTING ACTIVITIES</b>
Penjualan dan pembelian sukuk tersedia untuk dijual dan dimiliki hingga jatuh tempo:				Sales and purchase sukuk available-for-sale and Held to maturity:
Penjualan	1.377.839		688.431	Sales
Pembelian	(644.421)		(550.883)	Purchases
Penjualan sukuk - bersih	733.418		137.548	Sales of sukuk - net
Perolehan aset tetap	(31.741)	13	(4.054)	Acquisition of fixed assets
<b>Kas Bersih Diperoleh dari Aktivitas Investasi</b>	<b>701.677</b>		<b>133.494</b>	<b>Net Cash Provided by Investing Activities</b>

Catatan atas laporan keuangan terlampir merupakan bagian yang tidak terpisahkan dari laporan keuangan secara keseluruhan.

The accompanying notes to the financial statements form an integral part of these financial statements.



The original financial statements included herein are in the Indonesian language.

**PT BANK BNI SYARIAH**  
**LAPORAN ARUS KAS (lanjutan)**  
**Tahun yang Berakhir Pada Tanggal**  
**31 Desember 2011 dan Periode dari 22 Maret 2010**  
**(Tanggal Pendirian) sampai dengan**  
**31 Desember 2010**  
**(Disajikan dalam Jutaan Rupiah)**

**PT BANK BNI SYARIAH**  
**STATEMENTS OF CASH FLOWS (continued)**  
**Year Ended December 31, 2011**  
**and Period from March 22, 2010**  
**(Inception) through**  
**December 31, 2010**  
**(Expressed in millions of Rupiah)**

	2011	Catatan/ Notes	2010	
<b>ARUS KAS DARI</b>				<b>CASH FLOWS FROM FINANCING</b>
<b>AKTIVITAS PENDANAAN</b>				<b>ACTIVITIES</b>
Pembayaran dividen	(30.480)		-	Dividend payment
<b>Kas Bersih Digunakan</b>				<b>Net Cash Used to Financing</b>
<b>untuk Aktivitas Pendanaan</b>	(30.480)		-	<b>Activities</b>
<b>KENAIKAN BERSIH KAS DAN</b>				<b>NET INCREASE IN CASH AND</b>
<b>SETARA KAS</b>	<b>924.970</b>		<b>751.681</b>	<b>CASH EQUIVALENTS</b>
<b>KAS DAN SETARA KAS</b>				<b>CASH AND CASH EQUIVALENTS</b>
<b>AWAL PERIODE</b>	1.570.602		818.921	<b>AT BEGINNING OF THE PERIOD</b>
<b>KAS DAN SETARA KAS</b>				<b>CASH AND CASH EQUIVALENTS</b>
<b>AKHIR PERIODE</b>	<b>2.495.572</b>		<b>1.570.602</b>	<b>AT END OF THE PERIOD</b>
Kas dan setara kas akhir				Cash and cash equivalents at
periode terdiri dari:				end of the period consist of:
Kas	70.235		39.193	Cash
Giro dan penempatan				Current accounts
pada Bank Indonesia	2.161.631	4	1.247.846	with Bank Indonesia
Giro pada bank lain	137.436	5	153.563	Current accounts with other banks
Penempatan pada bank lain	126.270	6	130.000	Placements with other banks
<b>Jumlah</b>	<b>2.495.572</b>		<b>1.570.602</b>	<b>Total</b>
<b>PENGUNGKAPAN INFORMASI</b>				<b>SUPPLEMENTAL DISCLOSURES OF</b>
<b>TAMBAHAN ARUS KAS</b>				<b>CASH FLOWS INFORMATION</b>
Aktivitas yang tidak mempengaruhi				Activities not affecting
arus kas:				cash flows:
Aset bersih yang dialihkan				Net assets transferred
dari UUS BNI sebagai				from UUS BNI
setoran modal	-	3	1.000.000	as paid up capital
Keuntungan yang belum				Unrealized gain on
direalisasi dari investasi pada				available-for-sale securities
efek/surat berharga yang				investments/marketable
tersedia untuk dijual-bersih				securities-net of deferred tax
setelah dikurangi pajak				
tangguhan	3.291	7	13.938	

Catatan atas laporan keuangan terlampir merupakan bagian yang tidak terpisahkan dari laporan keuangan secara keseluruhan.

The accompanying notes to the financial statements form an integral part of these financial statements.

**PT BANK BNI SYARIAH  
LAPORAN REKONSILIASI PENDAPATAN  
DAN BAGI HASIL**

**Tahun yang Berakhir Pada Tanggal  
31 Desember 2011 dan Periode dari 22 Maret 2010  
(Tanggal Pendirian) sampai dengan  
31 Desember 2010  
(Disajikan dalam Jutaan Rupiah)**

**PT BANK BNI SYARIAH  
STATEMENTS OF RECONCILIATION  
OF INCOME AND REVENUE SHARING**

**Year Ended December 31, 2011  
and Period from March 22, 2010  
(Inception) through  
December 31, 2010  
(Expressed in millions of Rupiah)**

	2011	Catatan/ Notes	2010	
<b>Pendapatan Usaha Utama (Akrual)</b>		2a		<b>Main Operating Income (Accrual)</b>
Pendapatan dari jual beli	404.167	25	214.411	Income from sales and purchases
Pendapatan bagi hasil	100.416	26	47.216	Income from profit sharing
Pendapatan dari <i>ijarah</i> - bersih	15.340	27	1.263	Income from <i>ijarah</i> - net
Pendapatan usaha utama lainnya	264.221	28	154.771	Other main operating income
<b>Jumlah</b>	<b>784.144</b>		<b>417.661</b>	<b>Total</b>
<b>Pengurang</b>				<b>Deductions</b>
Pendapatan periode berjalan yang kas atau setara kasnya belum diterima:		14		Current period income in which the cash and cash equivalents were not received:
Pendapatan keuntungan <i>murabahah</i>	4.891		4.871	Murabahah margin income
Pendapatan <i>ijarah</i>	60.425		13.861	Ijarah income
Pendapatan usaha utama lainnya	11.353		879	Other main operating income
<b>Jumlah</b>	<b>76.669</b>		<b>19.611</b>	<b>Total</b>
<b>Penambah</b>				<b>Additions</b>
Pendapatan periode sebelumnya yang kasnya diterima pada periode berjalan:				Prior period income in which the cash were received during the current period:
Penerimaan pelunasan pendapatan keuntungan <i>murabahah</i>	4.871		2.675	Receipt of settlement from <i>murabahah</i> margin income
Penerimaan pendapatan <i>ijarah</i>	13.861		3.407	Receipt of <i>ijarah</i> income
Pendapatan usaha utama lainnya	879		479	Other main operating income
<b>Jumlah</b>	<b>19.611</b>		<b>6.561</b>	<b>Total</b>
<b>Pendapatan yang tersedia untuk bagi hasil</b>	<b>727.086</b>		<b>404.611</b>	<b>Available income for revenue sharing</b>
Bagi hasil yang menjadi hak Bank Syariah	474.673		264.505	Sharia Bank's share from revenue sharing
Bagi hasil yang menjadi hak pemilik dana	252.413	29	140.106	Fund owners' share from revenue sharing
<b>Dirinci atas:</b>				<b>Details of:</b>
Hak pemilik dana atas bagi hasil yang sudah didistribusikan	209.794		108.645	Fund owners' share on distributed revenue sharing
Hak pemilik dana atas bagi hasil yang belum didistribusikan	42.619	16	31.461	Fund owners' share on undistributed revenue sharing
	<b>252.413</b>		<b>140.106</b>	

Catatan atas laporan keuangan terlampir merupakan bagian yang tidak terpisahkan dari laporan keuangan secara keseluruhan.

The accompanying notes to the financial statements form an integral part of these financial statements.

**PT BANK BNI SYARIAH  
LAPORAN SUMBER DAN PENGGUNAAN  
DANA ZAKAT**

Tahun yang Berakhir Pada Tanggal  
31 Desember 2011 dan Periode dari 22 Maret 2010  
(Tanggal Pendirian) sampai dengan  
31 Desember 2010  
(Disajikan dalam Jutaan Rupiah)

**PT BANK BNI SYARIAH  
STATEMENTS OF SOURCES AND USES  
OF ZAKAT FUNDS**

Year Ended December 31, 2011  
and Period from March 22, 2010  
(Inception) through  
December 31, 2010  
(Expressed in millions of Rupiah)

	2011	Catatan/ Note	2010	
<b>Sumber Dana Zakat pada Awal Periode</b>	-	2a	-	<b>Sources of Zakat Funds at Beginning of the Period</b>
<b>Sumber Dana Zakat</b>				<b>Sources of Zakat Funds</b>
Zakat dari Bank	2.579	2x	-	Zakat from banks
Zakat dari pihak luar bank	2.322		298	Zakat from non-bank parties
<b>Jumlah</b>	<b>4.901</b>		<b>298</b>	<b>Total</b>
<b>Penggunaan Dana Zakat</b>				<b>Uses of Zakat Funds</b>
Disalurkan melalui UPZ BAZNAS BNI Syariah	3.242	2x	298	Distributed through UPZ BAZNAS BNI Syariah
Disalurkan sendiri	-		-	Self-distributed
<b>Jumlah</b>	<b>3.242</b>		<b>298</b>	<b>Total</b>
Kenaikan Dana Zakat	1.659		-	Increase in Zakat Funds
<b>Sumber Dana Zakat pada Akhir Periode</b>	<b>1.659</b>		<b>-</b>	<b>Sources of Zakat Funds at End of the Period</b>

Catatan atas laporan keuangan terlampir merupakan bagian yang tidak terpisahkan dari laporan keuangan secara keseluruhan.

The accompanying notes to the financial statements form an integral part of these financial statements.

**PT BANK BNI SYARIAH**  
**LAPORAN SUMBER DAN PENGGUNAAN**  
**DANA KEBAJIKAN**  
Tahun yang Berakhir Pada Tanggal  
**31 Desember 2011 dan Periode dari 22 Maret 2010**  
**(Tanggal Pendirian) sampai dengan**  
**31 Desember 2010**  
**(Disajikan dalam Jutaan Rupiah)**

**PT BANK BNI SYARIAH**  
**STATEMENTS OF SOURCES AND USES**  
**OF QARDHUL HASAN FUNDS**  
Year Ended December 31, 2011  
**and Period from March 22, 2010**  
**(Inception) through**  
**December 31, 2010**  
**(Expressed in millions of Rupiah)**

	2011	Catatan/ Note	2010	
<b>Sumber Dana Kebajikan pada Awal Periode</b>	-	2a	-	<b>Source of Qardhul Hasan Funds at Beginning of the Period</b>
<b>Sumber Dana Kebajikan</b>				<b>Source of Qardhul Hasan Funds</b>
<i>Infaq dan shadaqah</i>	488	2x	15	<i>Infaq and shadaqah</i>
Denda	-		-	Penalty
Sumbangan/hibah	-		-	Donations/Grant
Pendapatan non-halal	-		-	Non-halal income
<b>Jumlah</b>	<b>488</b>		<b>15</b>	<b>Total</b>
<b>Penggunaan Dana Kebajikan</b>				<b>Use of Qardhul Hasan Funds</b>
Disalurkan melalui UPZ BAZNAS BNI Syariah	488	2x	15	Distributed through UPZ BAZNAS BNI Syariah
Sumbangan	-		-	Donation
Biaya administrasi	-		-	Administration expense
<b>Jumlah</b>	<b>488</b>		<b>15</b>	<b>Total</b>
Kenaikan Sumber Dana Kebajikan	-		-	Increase in Qardhul Hasan Funds
<b>Sumber Dana Kebajikan pada Akhir Periode</b>	<b>-</b>		<b>-</b>	<b>Source of Qardhul Hasan Funds at End of the Period</b>

Catatan atas laporan keuangan terlampir merupakan bagian yang tidak terpisahkan dari laporan keuangan secara keseluruhan.

The accompanying notes to the financial statements form an integral part of these financial statements.

PT BANK BNI SYARIAH

**LAPORAN POSISI KEUANGAN**  
**31 DESEMBER 2013 DAN 2012**  
(Dinyatakan dalam jutaan Rupiah,  
kecuali dinyatakan lain)

**STATEMENTS OF FINANCIAL POSITION**  
**31 DECEMBER 2013 AND 2012**  
(Expressed in millions of Rupiah,  
unless otherwise stated)

	<u>2013</u>	<u>Catatan/ Notes</u>	<u>2012</u>	
<b>ASET</b>				<b>ASSETS</b>
Kas	201,157		114,906	Cash
Giro dan penempatan pada Bank Indonesia	607,984	4	705,791	Current accounts and placements with Bank Indonesia
Giro pada bank lain	168,257		336,876	Current accounts with other banks
Dikurangi: Penyisihan kerugian	(1,683)		(3,369)	Less: Allowance for possible losses
	166,574	5	333,507	
Penempatan pada bank lain	215,314		445,798	Placements with other banks
Dikurangi: Penyisihan kerugian	(2,153)		(4,458)	Less: Allowance for possible losses
	213,161	6	441,340	
Investasi pada efek/surat berharga termasuk selisih nilai perolehan dibanding nilai nominal yang belum diamortisasi sebesar Rp (11.995) pada tahun 2013 dan Rp 41.901 pada tahun 2012				Investments in securities/marketable securities including unamortised difference of acquisition cost and nominal value of Rp (11,995) in 2013 and Rp 41,901 in 2012
Diukur pada biaya perolehan	1,995,502		531,840	At cost
Diukur pada nilai wajar	-		587,290	At fair value
	1,995,502		1,119,130	
Dikurangi: Penyisihan kerugian	(2,777)		(3,158)	Less: Allowance for possible losses
	1,992,725	7	1,115,972	
Piutang <i>murabahah</i> setelah dikurangi pendapatan keuntungan yang ditangguhkan sebesar Rp 5.036.216 pada tahun 2013 dan Rp 3.219.941 pada tahun 2012	8,072,437		4,806,759	Murabahah receivables net of deferred margin income of Rp 5,036,216 in 2013 and Rp 3,219,941 in 2012
Dikurangi: Penyisihan kerugian	(103,309)		(72,407)	Less: Allowance for possible losses
	7,969,128	8	4,734,352	
Pinjaman <i>qardh</i>	651,345		763,015	Funds of qardh
Dikurangi: Penyisihan kerugian	(23,606)		(28,725)	Less: Allowance for possible losses
	627,739	9	734,290	
Pembiayaan <i>mudharabah</i>	721,805		290,292	Mudharabah financing
Dikurangi: Penyisihan kerugian	(12,587)		(3,228)	Less: Allowance for possible losses
	709,218	10	287,064	
Pembiayaan <i>musyarakah</i>	1,110,727		980,932	Musyarakah financing
Dikurangi: Penyisihan kerugian	(51,645)		(14,401)	Less: Allowance for possible losses
	1,059,082	11	966,531	
Aset yang diperoleh untuk <i>ijarah</i> - bersih	685,927	12	790,996	Assets acquired for ijarah - net
Pajak dibayar dimuka	-	20a	29,365	Prepaid taxes
Aset tetap	183,764		153,169	Fixed assets
Dikurangi: Akumulasi penyusutan	(81,415)		(55,695)	Less: Accumulated depreciation
	102,349	13	97,474	
Aset pajak tangguhan - bersih	10,859	20d	8,833	Deferred tax assets - net
Aset lain-lain	362,601	14	284,892	Other assets
<b>JUMLAH ASET</b>	<b>14,708,504</b>		<b>10,645,313</b>	<b>TOTAL ASSETS</b>

Catatan atas laporan keuangan merupakan bagian yang tidak terpisahkan dari laporan keuangan secara keseluruhan.

The accompanying notes form an integral part of these financial statements.

PT BANK BNI SYARIAH

**LAPORAN POSISI KEUANGAN**  
**31 DESEMBER 2013 DAN 2012**  
(Dinyatakan dalam jutaan Rupiah,  
kecuali dinyatakan lain)

**STATEMENTS OF FINANCIAL POSITION**  
**31 DECEMBER 2013 AND 2012**  
(Expressed in millions of Rupiah,  
unless otherwise stated)

	<u>2013</u>	<u>Catatan/ Notes</u>	<u>2012</u>	
<b>LIABILITAS, DANA SYIRKAH TEMPORER, DAN EKUITAS</b>				<b>LIABILITIES, TEMPORARY SYIRKAH FUNDS, AND SHAREHOLDERS' EQUITY</b>
<b>LIABILITAS</b>				<b>LIABILITIES</b>
Liabilitas segera	19,404	15	46,861	Obligations due immediately
Bagi hasil yang belum dibagikan	35,916	16	36,481	revenue sharing Undistributed
Simpanan				Deposits
Giro wadiah	1,499,694	17	1,468,456	Wadiah demand deposits
Tabungan wadiah	790,905	18	420,247	Wadiah saving deposits
Jumlah simpanan	<u>2,290,599</u>		<u>1,888,703</u>	Total deposits
Simpanan dari bank lain	1,184,200	19	31,461	Deposits from other banks
Utang pajak	17,873	20b	23,308	Taxes payable
Liabilitas lain-lain	137,699	21	58,098	Other liabilities
Estimasi kerugian komitmen dan kontinjensi	163	36c	304	Estimated losses on commitments and contingencies
Imbalan kerja	<u>152,818</u>	37	<u>100,442</u>	Employee benefits
<b>JUMLAH LIABILITAS</b>	<b><u>3,838,672</u></b>		<b><u>2,185,658</u></b>	<b>TOTAL LIABILITIES</b>
<b>DANA SYIRKAH TEMPORER</b>				<b>TEMPORARY SYIRKAH FUNDS</b>
<b>Bukan bank</b>				<b>Non-bank</b>
Tabungan mudharabah	4,280,855	22	3,389,019	Mudharabah saving deposits
Deposito mudharabah	<u>4,916,755</u>	23	<u>3,702,313</u>	Mudharabah time deposits
Jumlah dana syirkah temporer dari bukan bank	<u>9,197,610</u>		<u>7,091,332</u>	Total non-bank temporary syirkah funds
<b>Bank</b>				<b>Bank</b>
Deposito mudharabah	<u>367,542</u>	23	<u>181,105</u>	Mudharabah time deposits
<b>JUMLAH DANA SYIRKAH TEMPORER</b>	<b><u>9,565,152</u></b>		<b><u>7,272,437</u></b>	<b>TOTAL TEMPORARY SYIRKAH FUNDS</b>

Catatan atas laporan keuangan merupakan bagian yang tidak terpisahkan dari laporan keuangan secara keseluruhan.

The accompanying notes form an integral part of these financial statements.

PT BANK BNI SYARIAH

**LAPORAN POSISI KEUANGAN**  
**31 DESEMBER 2013 DAN 2012**  
(Dinyatakan dalam jutaan Rupiah,  
kecuali dinyatakan lain)

**STATEMENTS OF FINANCIAL POSITION**  
**31 DECEMBER 2013 AND 2012**  
*(Expressed in millions of Rupiah,  
unless otherwise stated)*

	<u>2013</u>	<u>Catatan/ Notes</u>	<u>2012</u>	
<b>LIABILITAS, DANA SYIRKAH TEMPORER, DAN EKUITAS</b> (lanjutan)				<b>LIABILITIES, TEMPORARY SYIRKAH FUNDS, AND SHAREHOLDERS' EQUITY (continued)</b>
<b>EKUITAS</b>				<b>SHAREHOLDERS' EQUITY</b>
Modal Saham				<i>Capital Stock</i>
Nilai nominal Rp1.000.000				<i>Nominal value Rp1,000,000</i>
(nilai penuh) per saham,				<i>(full amount) per share,</i>
Modal dasar – 4.004.000 saham,				<i>Authorized – 4,004,000 shares,</i>
Modal ditempatkan dan				<i>issued and fully paid capital -</i>
disetor penuh – 1.001.000 saham	1,001,000	24	1,001,000	<i>1,001,000 shares</i>
 Cadangan umum dan wajib	 20,000	 25	 10,251	 <i>General and legal reserves</i>
Saldo laba	<u>283.680</u>		<u>175.967</u>	<i>Retained earnings</i>
<b>JUMLAH EKUITAS</b>	<b><u>1,304,680</u></b>		<b><u>1,187,218</u></b>	<b>TOTAL SHAREHOLDERS' EQUITY</b>
<b>JUMLAH LIABILITAS, DANA SYIRKAH TEMPORER, DAN EKUITAS</b>	<b><u>14,708,504</u></b>		<b><u>10,645,313</u></b>	<b>TOTAL LIABILITIES, TEMPORARY SYIRKAH FUNDS, AND SHAREHOLDERS' EQUITY</b>

Catatan atas laporan keuangan merupakan bagian yang tidak terpisahkan dari laporan keuangan secara keseluruhan.

*The accompanying notes form an integral part of these financial statements.*

## PT BANK BNI SYARIAH

**LAPORAN LABA RUGI KOMPREHENSIF  
UNTUK TAHUN-TAHUN YANG BERAKHIR  
31 DESEMBER 2013 DAN 2012**  
(Dinyatakan dalam jutaan Rupiah,  
kecuali dinyatakan lain)

**STATEMENTS OF COMPREHENSIVE INCOME  
FOR THE YEARS ENDED  
31 DECEMBER 2013 AND 2012**  
(Expressed in millions of Rupiah,  
unless otherwise stated)

	2013	Catatan/ Notes	2012	
<b>PENDAPATAN PENGELOLAAN DANA OLEH BANK SEBAGAI MUDHARIB</b>				<b>INCOME FROM FUND MANAGEMENT BY THE BANK AS MUDHARIB</b>
Pendapatan dari jual beli	854,003	26	527,024	Income from sales and purchases
Pendapatan dari bagi hasil	172,308	27	122,777	Income from profit sharing
Pendapatan dari <i>ijarah</i> - bersih	80,186	28	48,501	Income from <i>ijarah</i> - net
Pendapatan usaha utama lainnya	226,748	29	238,104	Other main operating income
	<u>1,333,245</u>		<u>936,406</u>	
<b>HAK PIHAK KETIGA ATAS BAGI HASIL DANA SYIRKAH TEMPORER</b>	<u>(418,332)</u>	30	<u>(291,056)</u>	<b>THIRD PARTIES' SHARE ON RETURN OF TEMPORARY SYIRKAH FUNDS</b>
<b>HAK BAGI HASIL MILIK BANK</b>	<u>914,913</u>		<u>645,350</u>	<b>BANK'S SHARE IN PROFIT SHARING</b>
<b>PENDAPATAN OPERASIONAL LAINNYA</b>	<u>146,964</u>	31	<u>84,109</u>	<b>OTHER OPERATING INCOME</b>
<b>BEBAN OPERASIONAL LAINNYA</b>				<b>OTHER OPERATING EXPENSES</b>
Gaji dan tunjangan	(461,512)	32	(317,073)	Salaries and benefits
Umum dan administrasi	(304,388)	33	(243,002)	General and administrative
Beban bonus <i>wadiah</i>	(31,268)		(20,724)	Wadiah bonus expense
Lain-lain	(81,237)		(93,154)	Others
Jumlah beban operasional lainnya	<u>(878,405)</u>		<u>(673,953)</u>	Total other operating expenses
Pemulihan penyisihan kerugian aset produktif	<u>8,244</u>	34	<u>85,721</u>	Reversal of possible losses on earning assets
<b>LABA USAHA</b>	<u>191,716</u>		<u>141,227</u>	<b>INCOME FROM OPERATION</b>
<b>BEBAN NON- OPERASIONAL - BERSIH</b>	<u>(12,100)</u>	35	<u>(3,483)</u>	<b>NON-OPERATING EXPENSE - NET</b>
<b>LABA SEBELUM PAJAK PENGHASILAN</b>	<u>179,616</u>		<u>137,744</u>	<b>INCOME BEFORE TAX</b>
<b>BEBAN PAJAK</b>				<b>TAX EXPENSE</b>
Kini	(49,994)		(35,424)	Current
Tangguhan	2,026		(428)	Deferred
Penyesuaian Tahun Lalu	<u>(14,186)</u>	20e	<u>-</u>	Prior Year Adjustment
	<u>(62,154)</u>	20c	<u>(35,852)</u>	
<b>LABA BERSIH</b>	<u>117,462</u>		<u>101,892</u>	<b>NET INCOME</b>
<b>PENDAPATAN KOMPREHENSIF LAIN</b>				<b>OTHER COMPREHENSIVE INCOME</b>
Kerugian atas perubahan nilai wajar investasi pada efek/ surat berharga yang tersedia untuk dijual	-		(4,388)	Losses on changes in fair value of available-for-sale securities investments/marketable securities
Pajak penghasilan terkait dengan pendapatan komprehensif lain	-	20d	1,097	Income tax relating to other comprehensive income
<b>PENDAPATAN KOMPREHENSIF LAIN SETELAH PAJAK</b>	<u>-</u>		<u>(3,291)</u>	<b>OTHER COMPREHENSIVE INCOME NET OF TAX</b>
<b>JUMLAH PENDAPATAN KOMPREHENSIF</b>	<u>117,462</u>		<u>98,601</u>	<b>TOTAL COMPREHENSIVE INCOME</b>

Catatan atas laporan keuangan merupakan bagian yang tidak terpisahkan dari laporan keuangan secara keseluruhan.

The accompanying notes form an integral part of these financial statements.



PT BANK BNI SYARIAH

**LAPORAN PERUBAHAN EKUITAS  
UNTUK TAHUN-TAHUN YANG BERAKHIR  
31 DESEMBER 2013 DAN 2012**

(Dinyatakan dalam jutaan Rupiah,  
kecuali dinyatakan lain)

**STATEMENTS OF CHANGES IN EQUITY  
FOR THE YEARS ENDED  
31 DECEMBER 2013 AND 2012**  
(Expressed in millions of Rupiah,  
unless otherwise stated)

		Modal saham ditempatkan dan disetor penuh/ <i>issued and fully- paid capital</i>	Keuntungan yang belum direalisasi atas Investasi pada efek/ surat berharga tersedia untuk dijual/ <i>Unrealised gain on available- for-sale securities/ investments/ marketable securities</i>	Cadangan umum dan wajib/ <i>General and legal reserves</i>	Saldo laba/ <i>Retained earnings</i>	Ekuitas - bersih/ <i>Shareholders' equity - net</i>	
Catatan/ <i>Note</i>							
<b>Saldo per 31 Desember 2011</b>		<b>1,001,000</b>	<b>3,291</b>	<b>3,651</b>	<b>68,735</b>	<b>1,076,677</b>	<b>Balance as at 31 December 2011</b>
Total pendapatan komprehensif tahun berjalan		-	(3,291)	-	101,892	98,601	<i>Total comprehensive income for the year</i>
Dampak atas penerapan PSAK No. 110		-	-	-	11,940	11,940	<i>Effect of adoption of SFAS No. 110</i>
Pembentukan cadangan umum dan wajib	25	-	-	6,600	(6,600)	-	<i>Appropriation for general and legal reserves</i>
<b>Saldo per 31 Desember 2012</b>		<b>1,001,000</b>	<b>-</b>	<b>10,251</b>	<b>175,967</b>	<b>1,187,218</b>	<b>Balance as at 31 December 2012</b>
Total pendapatan komprehensif tahun berjalan		-	-	-	117,462	117,462	<i>Total comprehensive income for the year</i>
Pembentukan cadangan umum dan wajib	25	-	-	9,749	(9,749)	-	<i>Appropriation for general and legal reserves</i>
<b>Saldo per 31 Desember 2013</b>		<b>1,001,000</b>	<b>-</b>	<b>20,000</b>	<b>283,680</b>	<b>1,304,680</b>	<b>Balance as at 31 Desember 2013</b>

Catatan atas laporan keuangan merupakan bagian yang tidak  
terpisahkan dari laporan keuangan secara keseluruhan.

*The accompanying notes form an integral part  
of these financial statements.*

## PT BANK BNI SYARIAH

**LAPORAN ARUS KAS**  
**UNTUK TAHUN-TAHUN YANG BERAKHIR**  
**31 DESEMBER 2013 DAN 2012**  
(Dinyatakan dalam jutaan Rupiah,  
kecuali dinyatakan lain)

**STATEMENTS OF CASH FLOWS**  
**FOR THE YEARS ENDED**  
**31 DECEMBER 2013 AND 2012**  
(Expressed in millions of Rupiah,  
unless otherwise stated)

	2013	Catatan/ Notes	2012	
<b>ARUS KAS DARI AKTIVITAS OPERASI</b>				<b>CASH FLOWS FROM OPERATING ACTIVITIES</b>
Penerimaan pendapatan pengelolaan dana	1,339,720		935,034	Receipt of income from fund management
Pembayaran bagi hasil dana <i>syirkah</i> temporer	(382,416)		(254,575)	Payment of profit sharing for temporary <i>syirkah</i> funds
Penerimaan pendapatan administrasi	148,167		84,469	Receipt of administrative income
Penerimaan dari pembiayaan dan piutang yang dihapusbukukan	126,387		237,005	Receipts from recovery of financing and receivable written off
Pembayaran beban usaha lainnya	(690,504)		(530,973)	Payment of other operating expense
Pembayaran pajak	(40,250)		(16,855)	Payments of tax
Pembayaran zakat	(7,704)		(4,538)	Payments of zakat
Pembayaran dana kebajikan (Pembayaran)/penerimaan (beban)/pendapatan non-operasional - bersih	(1,925)		3,438	Distribution of <i>qardhul hasan</i> funds (Payments)/receipt of non-operational (expense)/income - net
Arus kas sebelum perubahan dalam aset dan liabilitas operasi	491,343		452,686	Cash flows before changes in operating assets and liabilities
Perubahan dalam aset dan liabilitas operasi:				Changes in operating assets and liabilities:
Penurunan/(kenaikan) aset operasi:				Decrease/(increase) in operating assets:
Penempatan pada bank lain	5,567		7,949	Placements with other banks
Investasi pada efek/surat berharga yang diukur pada nilai wajar	587,290		(495,415)	Investments in securities/ marketable securities measured at fair value
Investasi pada efek/surat berharga yang diukur pada harga perolehan	(611,500)		-	Investments in securities/ marketable securities measured at cost
Piutang <i>murabahah</i>	(3,265,678)		(1,664,145)	<i>Murabahah</i> receivables
Pinjaman <i>qardh</i>	111,670		75,392	Funds of <i>qardh</i>
Pembiayaan <i>mudharabah</i>	(431,513)		(199,961)	<i>Mudharabah</i> financing
Pembiayaan <i>musyarakah</i>	(129,795)		(186,537)	<i>Musyarakah</i> financing
Aset yang diperoleh untuk <i>ijarah</i>	(53,236)		(571,438)	Assets acquired for <i>ijarah</i>
Aset lain-lain	(59,974)		(85,412)	Other assets
Kenaikan/(penurunan) liabilitas operasi:				Increase/(decrease) in operating liabilities:
Liabilitas segera	(65,743)		(10,855)	Obligation due immediately
Bagi hasil yang belum dibagikan	(565)		(6,138)	Undistributed revenue sharing
Simpanan	401,896		775,963	Deposits
Simpanan dari bank lain	1,152,739		(3,552)	Deposits from other banks
Liabilitas lain-lain	71,349		27,497	Other liabilities
Imbalan kerja	6,690		10,609	Employee benefits
Kenaikan dana <i>syirkah</i> temporer	2,292,715		1,184,210	Increase in temporary <i>syirkah</i> funds
<b>Kas bersih diperoleh dari/ (digunakan untuk) aktivitas operasi</b>	<b>503,255</b>		<b>(689,147)</b>	<b>Net cash provided from/(used in) operating activities</b>
<b>ARUS KAS DARI AKTIVITAS INVESTASI</b>				<b>CASH FLOWS FROM INVESTING ACTIVITIES</b>
Penjualan dan pembelian sukuk tersedia untuk dijual, dimiliki hingga jatuh tempo dan diukur pada biaya perolehan				Sales and purchase sukuk available-for-sale, held-to-maturity and measured at cost
Penjualan	357,366		225,629	Sales
Pembelian	(1,233,738)		(371,839)	Purchases
	(876,372)		(146,210)	
Penjualan aset tetap	66		-	Sale of fixed assets
Perolehan aset tetap	(30,838)	13	(67,282)	Acquisition of fixed assets
<b>Kas bersih digunakan untuk aktivitas investasi</b>	<b>(907,144)</b>		<b>(213,492)</b>	<b>Net cash used in investing activities</b>

Catatan atas laporan keuangan merupakan bagian yang tidak terpisahkan dari laporan keuangan secara keseluruhan.

The accompanying notes form an integral part of these financial statements.

PT BANK BNI SYARIAH

**LAPORAN ARUS KAS  
UNTUK TAHUN-TAHUN YANG BERAKHIR  
31 DESEMBER 2013 DAN 2012**  
(Dinyatakan dalam jutaan Rupiah,  
kecuali dinyatakan lain)

**STATEMENTS OF CASH FLOWS  
FOR THE YEARS ENDED  
31 DECEMBER 2013 AND 2012**  
(Expressed in millions of Rupiah,  
unless otherwise stated)

	<u>2013</u>	<u>Catatan/ Notes</u>	<u>2012</u>	
<b>ARUS KAS DARI AKTIVITAS PENDANAAN</b>				<b>CASH FLOWS FROM FINANCING ACTIVITIES</b>
Kas Bersih Digunakan untuk Aktivitas Pendanaan	-		-	<b>Net Cash Used to Financing Activities</b>
<b>PENURUNAN BERSIH KAS DAN SETARA KAS</b>	<b>(403,889)</b>		<b>(902,639)</b>	<b>NET DECREASE IN CASH AND CASH EQUIVALENTS</b>
Pengaruh perubahan kurs mata uang asing	(1,203)		(360)	Effect of foreign currencies exchange differences
<b>KAS DAN SETARA KAS AWAL TAHUN</b>	<u>1,592,573</u>		<u>2,495,572</u>	<b>CASH AND CASH EQUIVALENTS AT BEGINNING OF THE YEAR</b>
<b>KAS DAN SETARA KAS AKHIR TAHUN</b>	<u><b>1,187,481</b></u>		<u><b>1,592,573</b></u>	<b>CASH AND CASH EQUIVALENTS AT END OF THE YEAR</b>
Kas dan setara kas akhir tahun terdiri dari:				Cash and cash equivalents at end of the year consist of:
Kas	201,157		114,906	Cash
Giro dan penempatan pada Bank Indonesia - jatuh tempo dalam tiga bulan atau kurang sejak tanggal penempatan	607,984	4	705,791	Current accounts and placements with Bank Indonesia - mature within three months or less since placement date
Giro pada bank lain	168,257	5	336,876	Current accounts with other banks
Penempatan pada bank lain - jatuh tempo dalam tiga bulan atau kurang sejak tanggal penempatan	<u>210,083</u>	6	<u>435,000</u>	Placements with other banks - mature within three months or less since placement date
<b>Jumlah</b>	<u><b>1,187,481</b></u>		<u><b>1,592,573</b></u>	<b>Total</b>

Catatan atas laporan keuangan merupakan bagian yang tidak terpisahkan dari laporan keuangan secara keseluruhan.

The accompanying notes form an integral part of these financial statements.

## PT BANK BNI SYARIAH

**LAPORAN REKONSILIASI PENDAPATAN  
DAN BAGI HASIL  
UNTUK TAHUN-TAHUN YANG BERAKHIR  
31 DESEMBER 2013 DAN 2012**

(Dinyatakan dalam jutaan Rupiah,  
kecuali dinyatakan lain)

**STATEMENTS OF RECONCILIATION OF INCOME  
AND REVENUE SHARING  
FOR THE YEARS ENDED  
31 DECEMBER 2013 AND 2012**

(Expressed in millions of Rupiah,  
unless otherwise stated)

	2013	Catatan/ Notes	2012	
<b>Pendapatan usaha utama (Akrual)</b>				<b>Main operating income (Accrual)</b>
Pendapatan dari jual beli	854,003	26	527,024	Income from sales and purchases
Pendapatan bagi hasil	172,308	27	122,777	Income from profit sharing
Pendapatan dari <i>ijarah</i> - bersih	80,186	28	48,501	Income from <i>ijarah</i> - net
Pendapatan usaha utama lainnya	226,748	29	238,104	Other main operating income
	<b>1,333,245</b>		<b>936,406</b>	
<b>Pengurang</b>				<b>Deductions</b>
Pendapatan periode berjalan yang kas dan setara kasnya belum diterima:		14		Current period income in which the cash and cash equivalents were not received:
Pendapatan keuntungan <i>murabahah</i>	4,223		2,996	Murabahah margin income
Pendapatan <i>ijarah</i>	82,242		58,696	<i>Ijarah</i> income
Pendapatan bagi hasil	9		-	Profit sharing income
Pendapatan usaha utama lainnya	1,636		8,684	Other main operating income
	<b>88,110</b>		<b>70,376</b>	
<b>Penambah</b>				<b>Additions</b>
Pendapatan periode sebelumnya yang kasnya diterima pada periode berjalan:				Prior period income in which the cash were received during the current period:
Penerimaan pelunasan pendapatan keuntungan <i>murabahah</i>	2,996		4,891	Receipt of settlement from <i>murabahah</i> margin income
Penerimaan pendapatan <i>ijarah</i>	58,696		60,425	Receipt of <i>ijarah</i> income
Pendapatan usaha utama lainnya	8,684		11,353	Other main operating income
	<b>70,376</b>		<b>76,669</b>	
<b>Pendapatan yang tersedia untuk bagi hasil</b>	<b>1,315,511</b>		<b>942,699</b>	<b>Available income for revenue sharing</b>
Bagi hasil yang menjadi hak Bank Syariah	897,179		651,643	Sharia Bank's share from revenue sharing
Bagi hasil yang menjadi hak pemilik dana	418,332	30	291,056	Fund owners' share from revenue sharing
<b>Dirinci atas:</b>				<b>Details of:</b>
Hak pemilik dana atas bagi hasil yang sudah didistribusikan	382,416		254,575	Fund owners' share on distributed revenue sharing
Hak pemilik dana atas bagi hasil yang belum didistribusikan	35,916	16	36,481	Fund owners' share on undistributed revenue sharing
	<b>418,332</b>		<b>291,056</b>	

Catatan atas laporan keuangan merupakan bagian yang tidak terpisahkan dari laporan keuangan secara keseluruhan.

The accompanying notes form an integral part of these financial statements.

PT BANK BNI SYARIAH

**LAPORAN SUMBER DAN PENGGUNAAN  
DANA ZAKAT  
UNTUK TAHUN-TAHUN YANG BERAKHIR  
31 DESEMBER 2013 DAN 2012**  
(Dinyatakan dalam jutaan Rupiah,  
kecuali dinyatakan lain)

**STATEMENTS OF SOURCES AND USES  
OF ZAKAT FUNDS  
FOR THE YEARS ENDED  
31 DECEMBER 2013 AND 2012**  
(Expressed in millions of Rupiah,  
unless otherwise stated)

	<u>2013</u>	<u>Catatan/ Notes</u>	<u>2012</u>	
<b>Sumber Dana Zakat pada awal periode</b>	2,596	2a	1,659	<b>Sources of Zakat Funds at beginning of the period</b>
<b>Sumber Dana Zakat</b>				<b>Sources of Zakat Funds</b>
Zakat dari Bank	4,538		3,169	Zakat from banks
Zakat dari pihak luar bank	<u>5,108</u>		<u>2,306</u>	Zakat from non-bank parties
	<u><b>9,646</b></u>		<u><b>5,475</b></u>	
<b>Penggunaan Dana Zakat</b>				<b>Uses of Zakat Funds</b>
Disalurkan melalui UPZ BAZNAS BNI Syariah	<u>7,704</u>	2w	<u>4,538</u>	Distributed through UPZ BAZNAS BNI Syariah
	<u><b>7,704</b></u>		<u><b>4,538</b></u>	
Kenaikan Dana Zakat	<u>1,942</u>		<u>937</u>	Increase in Zakat Funds
<b>Sumber Dana Zakat pada akhir periode</b>	<u><u><b>4,538</b></u></u>		<u><u><b>2,596</b></u></u>	<b>Sources of Zakat Funds at end of the period</b>

Catatan atas laporan keuangan merupakan bagian yang tidak terpisahkan dari laporan keuangan secara keseluruhan.

*The accompanying notes form an integral part of these financial statements.*

PT BANK BNI SYARIAH

**LAPORAN SUMBER DAN PENGGUNAAN  
DANA KEBAJIKAN  
UNTUK TAHUN-TAHUN YANG BERAKHIR  
31 DESEMBER 2013 DAN 2012**  
(Dinyatakan dalam jutaan Rupiah,  
kecuali dinyatakan lain)

**STATEMENTS OF SOURCES AND USES  
OF QARDHUL HASAN FUNDS  
FOR THE YEARS ENDED  
31 DECEMBER 2013 AND 2012**  
(Expressed in millions of Rupiah,  
unless otherwise stated)

	<u>2013</u>	<u>Catatan/ Notes</u>	<u>2012</u>	
<b>Sumber Dana Kebajikan pada awal periode</b>	78	2a	-	<b>Source of Qardhul Hasan Funds at beginning of the period</b>
<b>Sumber Dana Kebajikan</b>				<b>Source of Qardhul Hasan Funds</b>
Pendapatan non-halal	121		254	Non-halal income
Infaq dan shadaqah	121		79	Infaq and shadaqah
Denda	<u>240</u>		<u>64</u>	Penalty
<b>Jumlah</b>	<u>482</u>		<u>397</u>	<b>Total</b>
<b>Penggunaan Dana Kebajikan</b>				<b>Use of Qardhul Hasan Funds</b>
Disalurkan melalui UPZ BAZNAS BNI Syariah	<u>132</u>	2w	<u>319</u>	Distributed through UPZ BAZNAS BNI Syariah
<b>Jumlah</b>	<u>132</u>		<u>319</u>	<b>Total</b>
Kenaikan Sumber Dana Kebajikan	<u>350</u>		<u>78</u>	Increase in Qardhul Hasan Funds
<b>Sumber Dana Kebajikan pada akhir periode</b>	<u><u>428</u></u>		<u><u>78</u></u>	<b>Source of Qardhul Hasan Funds at end of the period</b>

Catatan atas laporan keuangan merupakan bagian yang tidak terpisahkan dari laporan keuangan secara keseluruhan.

The accompanying notes form an integral part of these financial statements.

## PT BANK BNI SYARIAH

**LAPORAN POSISI KEUANGAN**  
**31 DESEMBER 2015 DAN 2014**  
(Dinyatakan dalam jutaan Rupiah,  
kecuali dinyatakan lain)

**STATEMENTS OF FINANCIAL POSITION**  
**31 DECEMBER 2015 AND 2014**  
(Expressed in millions of Rupiah,  
unless otherwise stated)

	Catatan/ Notes	2015	2014	
<b>ASET</b>				<b>ASSETS</b>
Kas	4	145,965	153,331	Cash
Giro dan penempatan pada Bank Indonesia	5	2,583,736	1,851,201	Current accounts and placements with Bank Indonesia
Giro pada bank lain		90,650	158,900	Current accounts with other banks
Dikurangi: Penyisihan kerugian	6	(907)	(1,589)	Less: Allowance for possible losses
		89,743	157,311	
Penempatan pada bank lain		-	210,936	Placements with other banks
Dikurangi: Penyisihan kerugian	7	-	(2,109)	Less: Allowance for possible losses
		-	208,827	
Investasi pada surat berharga		2,301,687	1,884,213	Investments in marketable securities
Dikurangi: Penyisihan kerugian	8	(2,586)	(1,656)	Less: Allowance for possible losses
		2,299,101	1,882,557	
Piutang <i>murabahah</i> setelah dikurangi pendapatan keuntungan yang ditangguhkan sebesar Rp8.505.434 pada tahun 2015, Rp6.956.633 pada tahun 2014				Murabahah receivables net of deferred margin income of Rp8,505,434 in 2015 and Rp6,956,633 in 2014
pihak ketiga		13,454,423	11,461,912	Third parties
pihak berelasi		32,048	15,587	Related parties
Total piutang <i>murabahah</i> yang diberikan		13,486,471	11,477,499	Total murabahah receivables
Dikurangi: Penyisihan kerugian	9	(268,171)	(185,377)	Less: Allowance for possible losses
		13,218,300	11,292,122	
Pinjaman <i>qardh</i> pihak ketiga		568,637	643,486	Funds of qardh Third parties
pihak berelasi		11,703	13,630	Related parties
Total pinjaman <i>qardh</i> yang diberikan		580,340	657,116	Total funds of qardh
Dikurangi: Penyisihan kerugian	10	(21,134)	(18,769)	Less: Allowance for possible losses
		559,206	638,347	
Pembiayaan <i>mudharabah</i> pihak ketiga		1,279,950	1,041,245	Mudharabah financing Third parties
Total pembiayaan <i>mudharabah</i> yang diberikan		1,279,950	1,041,245	Total mudharabah financing
Dikurangi: Penyisihan kerugian	11	(21,268)	(24,549)	Less: Allowance for possible losses
		1,258,682	1,016,696	

Catatan atas laporan keuangan merupakan bagian yang tidak terpisahkan dari laporan keuangan secara keseluruhan.

The accompanying notes form an integral part of these financial statements.

## PT BANK BNI SYARIAH

**LAPORAN POSISI KEUANGAN**  
**31 DESEMBER 2015 DAN 2014**  
 (Dinyatakan dalam jutaan Rupiah,  
 kecuali dinyatakan lain)

**STATEMENTS OF FINANCIAL POSITION**  
**31 DECEMBER 2015 AND 2014**  
 (Expressed in millions of Rupiah,  
 unless otherwise stated)

	Catatan/ Notes	2015	2014	
<b>ASET (lanjutan)</b>				<b>ASSETS (continued)</b>
Pembiayaan <i>musyarakah</i>				<i>Musyarakah financing</i>
pihak ketiga		2,075,715	1,367,378	<i>Third parties</i>
pihak berelasi		<u>93,089</u>	<u>63,212</u>	<i>Related parties</i>
Total pembiayaan <i>musyarakah</i>		2,168,804	1,430,590	<i>Total musyarakah financing</i>
yang diberikan				<i>Less: Allowance for</i>
Dikurangi: Penyisihan		(68,679)	(25,587)	<i>possible losses</i>
kerugian	12	<u>2,100,125</u>	<u>1,405,003</u>	
Aset yang diperoleh				<i>Assets acquired for</i>
untuk <i>ijarah</i> - bersih		247,502	434,375	<i>ijarah-net</i>
pihak ketiga		<u>173</u>	<u>95</u>	<i>Third parties</i>
pihak berelasi				<i>Related parties</i>
Total aset yang diperoleh		247,675	434,470	<i>Total assets acquired for</i>
untuk <i>ijarah</i> - bersih	13	<u>247,675</u>	<u>434,470</u>	<i>ijarah - net</i>
Biaya dibayar dimuka	15	120,660	140,620	<i>Prepaid expenses</i>
Pajak dibayar dimuka	24a	7,901	-	<i>Prepaid taxes</i>
Aset tetap		298,877	219,644	<i>Fixed assets</i>
Dikurangi: Akumulasi		(139,118)	(108,754)	<i>Less: Accumulated</i>
penyusutan	14	<u>159,759</u>	<u>110,890</u>	<i>depreciation</i>
Aset pajak tangguhan - bersih	24d	34,538	22,263	<i>Deferred tax assets - net</i>
Aset lain-lain	16	<u>192,276</u>	<u>178,474</u>	<i>Other assets</i>
<b>JUMLAH ASET</b>		<b><u>23,017,667</u></b>	<b><u>19,492,112</u></b>	<b>TOTAL ASSETS</b>
<b>LIABILITAS, DANA SYIRKAH</b>				<b>LIABILITIES, TEMPORARY</b>
<b>TEMPORER, DAN EKUITAS</b>				<b>SYIRKAH FUNDS, AND</b>
				<b>SHAREHOLDERS' EQUITY</b>
<b>LIABILITAS</b>				<b>LIABILITIES</b>
Liabilitas segera	17	18,942	15,654	<i>Obligations due immediately</i>
Bagi hasil yang belum dibagikan	18	46,258	51,657	<i>Undistributed revenue sharing</i>
Simpanan				<i>Deposits</i>
Giro <i>wadiah</i>				<i>Wadiah demand deposits</i>
Pihak ketiga		1,023,422	1,352,335	<i>Third parties</i>
Pihak berelasi		<u>47,475</u>	<u>63,750</u>	<i>Related parties</i>
	19	<u>1,070,897</u>	<u>1,416,085</u>	
Tabungan <i>wadiah</i>				<i>Wadiah saving deposits</i>
Pihak ketiga		1,709,309	1,147,674	<i>Third parties</i>
Pihak berelasi		<u>530</u>	<u>206</u>	<i>Related parties</i>
	20	<u>1,709,839</u>	<u>1,147,880</u>	
Jumlah simpanan		<u>2,780,736</u>	<u>2,563,965</u>	<i>Total deposits</i>
Simpanan dari bank lain				<i>Deposits from other banks</i>
Pihak ketiga		33,713	66,788	<i>Third parties</i>
Pihak berelasi		<u>19,286</u>	<u>-</u>	<i>Related parties</i>
	21	<u>52,999</u>	<u>66,788</u>	
Biaya yang masih harus dibayar	22	30,780	20,283	<i>Accrued expenses</i>
Utang pajak	24b	23,005	32,540	<i>Taxes payable</i>
Penyisihan	23	4,620	579	<i>Provisions</i>
Liabilitas lain-lain	25	71,155	63,735	<i>Other liabilities</i>
Imbalan kerja	42	<u>282,010</u>	<u>269,346</u>	<i>Employee benefits</i>
<b>JUMLAH LIABILITAS</b>		<b><u>3,310,505</u></b>	<b><u>3,084,547</u></b>	<b>TOTAL LIABILITIES</b>

Catatan atas laporan keuangan merupakan bagian yang tidak terpisahkan dari laporan keuangan secara keseluruhan.

The accompanying notes form an integral part of these financial statements.



## PT BANK BNI SYARIAH

**LAPORAN POSISI KEUANGAN**  
**31 DESEMBER 2015 DAN 2014**  
(Dinyatakan dalam jutaan Rupiah,  
kecuali dinyatakan lain)

**STATEMENTS OF FINANCIAL POSITION**  
**31 DECEMBER 2015 AND 2014**  
(Expressed in millions of Rupiah,  
unless otherwise stated)

	Catatan/ Notes	2015	2014	
<b>LIABILITAS, DANA SYIRKAH TEMPORER, DAN EKUITAS (lanjutan)</b>				<b>LIABILITIES, TEMPORARY SYIRKAH FUNDS, AND SHAREHOLDERS' EQUITY (continued)</b>
<b>DANA SYIRKAH TEMPORER</b>				<b>TEMPORARY SYIRKAH FUNDS</b>
Bukan bank				Non-bank
Giro mudharabah				Mudharabah demand deposits
Pihak ketiga		429,824	-	Third parties
Pihak berelasi		6,472	-	Related parties
	27	436,296	-	
Tabungan mudharabah				Mudharabah saving deposits
Pihak ketiga		5,692,052	4,803,565	Third parties
Pihak berelasi		8,778	5,622	Related parties
	28	5,700,830	4,809,187	
Deposito mudharabah				Mudharabah time deposits
Pihak ketiga		10,017,986	3,563,408	Third parties
Pihak berelasi		386,908	5,309,845	Related parties
	29	10,404,894	8,873,253	
Jumlah dana syirkah temporer dari bukan bank		16,542,020	13,682,440	Total non-bank temporary syirkah funds
Bank				Bank
Giro mudharabah				Mudharabah demand deposits
Pihak ketiga		11,938	-	Third parties
Pihak berelasi		-	-	Related parties
	27	11,938	-	
Tabungan mudharabah				Mudharabah saving deposits
Pihak ketiga		138,660	67,884	Third parties
Pihak berelasi		-	-	Related parties
	28	138,660	67,884	
Deposito mudharabah				Mudharabah time deposits
Pihak ketiga		298,886	707,241	Third parties
Pihak berelasi		-	-	Related parties
	29	298,886	707,241	
Jumlah dana syirkah temporer dari bank		449,484	775,125	Total bank temporary syirkah funds
Sukuk Mudharabah yang diterbitkan	26	500,000	-	Mudharabah Sukuk Issued
<b>JUMLAH DANA SYIRKAH TEMPORER</b>		<b>17,491,504</b>	<b>14,457,565</b>	<b>TOTAL TEMPORARY SYIRKAH FUNDS</b>

Catatan atas laporan keuangan merupakan bagian yang tidak terpisahkan dari laporan keuangan secara keseluruhan.

The accompanying notes form an integral part of these financial statements.

PT BANK BNI SYARIAH

**LAPORAN POSISI KEUANGAN**  
**31 DESEMBER 2015 DAN 2014**  
(Dinyatakan dalam jutaan Rupiah,  
kecuali dinyatakan lain)

**STATEMENTS OF FINANCIAL POSITION**  
**31 DECEMBER 2015 AND 2014**  
*(Expressed in millions of Rupiah,  
unless otherwise stated)*

	Catatan/ Notes	2015	2014	
<b>EKUITAS</b>				<b>SHAREHOLDERS' EQUITY</b>
Modal Saham				Capital Stock
Nilai nominal Rp1.000.000 (nilai penuh) per saham, Modal dasar - 4.004.000 saham, Modal ditempatkan dan disetor penuh -1.501.500 saham	30	1,501,500	1,501,500	Nominal value Rp1,000,000 (full amount) per share, Authorized - 4,004,000 shares, Issued and fully paid capital -
Keuntungan revaluasi aset tetap		43,838	-	Gain on revaluation of fixed assets
(Kerugian) aktuarial Program manfaat pasti		(6,705)	-	Actuarial (losses) from defined benefit plan
Cadangan umum dan wajib	31	70,000	40,000	General and legal reserves
Saldo laba		<u>607,025</u>	<u>408,500</u>	Retained earnings
<b>JUMLAH EKUITAS</b>		<b><u>2,215,658</u></b>	<b><u>1,950,000</u></b>	<b>TOTAL SHAREHOLDERS' EQUITY</b>
<b>JUMLAH LIABILITAS, DAN ASYIRKAH TEMPORER, DAN EKUITAS</b>		<b><u>23,017,667</u></b>	<b><u>19,492,112</u></b>	<b>TOTAL LIABILITIES, TEMPORARY SYIRKAH FUNDS , AND SHAREHOLDERS' EQUITY</b>

Catatan atas laporan keuangan merupakan bagian yang tidak terpisahkan dari laporan keuangan secara keseluruhan.

*The accompanying notes form an integral part of these financial statements.*

## PT BANK BNI SYARIAH

**LAPORAN LABA RUGI DAN PENGHASILAN  
KOMPREHENSIF LAIN  
UNTUK TAHUN YANG BERAKHIR  
31 DESEMBER 2015 DAN 2014**  
(Dinyatakan dalam jutaan Rupiah,  
kecuali dinyatakan lain)

**STATEMENTS OF PROFIT OR LOSS AND OTHER  
COMPREHENSIVE INCOME  
FOR THE YEARS ENDED  
31 DECEMBER 2015 AND 2014**  
(Expressed in millions of Rupiah,  
unless otherwise stated)

	Catatan/ Notes	2015	2014	
<b>PENDAPATAN PENGELOLAAN DANA OLEH BANK SEBAGAI MUDHARIB</b>				<b>INCOME FROM FUND MANAGEMENT BY THE BANK AS MUDHARIB</b>
Pendapatan dari jual beli	32	1,753,944	1,450,260	Income from sales and purchases
Pendapatan dari bagi hasil	33	308,392	235,469	Income from profit sharing
Pendapatan dari <i>ijarah</i> - bersih	34	66,177	77,839	Income from <i>ijarah</i> - net
Pendapatan usaha utama lainnya	35	300,730	262,540	Other main operating income
		<u>2,429,243</u>	<u>2,026,108</u>	
<b>HAK PIHAK KETIGA ATAS BAGI HASIL DANA SYIRKAH TEMPORER</b>	36	(846,069)	(691,444)	<b>THIRD PARTIES' SHARE ON RETURN OF TEMPORARY SYIRKAH FUNDS</b>
<b>HAK BAGI HASIL MILIK BANK</b>		<u>1,583,174</u>	<u>1,334,664</u>	<b>BANK'S SHARE IN PROFIT SHARING</b>
<b>PENDAPATAN OPERASIONAL LAINNYA</b>	37	<u>118,814</u>	<u>100,387</u>	<b>OTHER OPERATING INCOME</b>
<b>BEBAN OPERASIONAL</b>				<b>OPERATING EXPENSES</b>
Gaji dan tunjangan	38	(669,585)	(644,458)	Salaries and benefits
Umum dan administrasi	39	(397,039)	(361,466)	General and administrative
Beban bonus <i>wadiah</i>		(610)	(16,497)	Wadiah bonus expense
Lain-lain		<u>(125,902)</u>	<u>(97,061)</u>	Others
Jumlah beban operasional		<u>(1,193,136)</u>	<u>(1,119,482)</u>	Total operating expenses
(Penyisihan)/pembalikan penyisihan kerugian aset produktif	40	<u>(221,253)</u>	<u>(93,246)</u>	(Provision)/reversal of possible losses on earning assets
<b>LABA USAHA</b>		<u>287,599</u>	<u>222,323</u>	<b>INCOME FROM OPERATION</b>
<b>PENDAPATAN/(BEBAN) NON- OPERASIONAL - BERSIH</b>	41	<u>20,169</u>	<u>(2,190)</u>	<b>NON-OPERATING INCOME/ (EXPENSE)- NET</b>
<b>LABA SEBELUM PAJAK PENGHASILAN</b>		<u>307,768</u>	<u>220,133</u>	<b>INCOME BEFORE TAX</b>
<b>BEBAN PAJAK</b>				<b>TAX EXPENSE</b>
Kini		(89,283)	(68,286)	Current
Tangguhan	24c	<u>10,040</u>	<u>11,404</u>	Deferred
		<u>(79,243)</u>	<u>(56,882)</u>	
<b>LABA BERSIH</b>		<u>228,525</u>	<u>163,251</u>	<b>NET INCOME</b>
<b>PENDAPATAN KOMPREHENSIF LAIN</b>				<b>OTHER COMPREHENSIVE INCOME</b>
Pos-pos yang tidak akan direklasifikasi ke laba rugi				Items that will not be reclassified to profit or loss
(Kerugian) aktuarial program manfaat pensiun		(8,940)	-	(Loss) on defined benefit actuarial program
Selisih penilaian kembali aktiva tetap		43,838	-	Gain on revaluation of assets
Pajak penghasilan terkait dengan komponen pendapatan komprehensif lain		<u>2,235</u>	-	Income tax relating to components of other comprehensive income
<b>PENDAPATAN KOMPREHENSIF LAIN SETELAH PAJAK</b>		<u>37,133</u>	-	<b>OTHER COMPREHENSIVE INCOME NET OF TAX</b>
<b>JUMLAH PENDAPATAN KOMPREHENSIF</b>		<u>265,658</u>	<u>163,251</u>	<b>TOTAL COMPREHENSIVE INCOME</b>
<b>LABA BERSIH PER SAHAM DASAR DAN DILUSIAN (Rupiah penuh)</b>	44	<u>152,198</u>	<u>139,650</u>	<b>BASIC AND DILUTED EARNINGS PER SHARE (full Rupiah amount)</b>

Catatan atas laporan keuangan merupakan bagian yang tidak terpisahkan dari laporan keuangan secara keseluruhan.

The accompanying notes form an integral part of these financial statements.

PT BANK BNI SYARIAH

**LAPORAN PERUBAHAN EKUITAS  
UNTUK TAHUN-TAHUN YANG BERAKHIR  
31 DESEMBER 2015 DAN 2014**  
(Dinyatakan dalam jutaan Rupiah,  
kecuali dinyatakan lain)

**STATEMENTS OF CHANGES IN EQUITY  
FOR THE YEARS ENDED  
31 DECEMBER 2015 AND 2014**  
(Expressed in millions of Rupiah,  
unless otherwise stated)

	Catatan/ Note	Modal saham ditempatkan dandisotor penuh/ Issued and fully- paid capital	Keuntungan penilaian kembali aktiva tetap/ Gain on revaluation of assets	Kerugian aktuarial program manfaat pasti/ Loss on defined benefit actuarial program	Cadangan umum dan wajib/ General and legal reserve	Saldo laba/ Retained earnings	Ekuitas - bersih/ Shareholders' equity - net	
Saldo per 31 Desember 2013		1,001,000	-	-	20,000	283,680	1,304,680	Balance as at 31 Desember 2013
Dampak penyesuaian atas penerapan PSAK No. 50, 55 dan 60 atas piutang murabahah		-	-	-	-	(18,431)	(18,431)	Impact of transitional adjustment on implementation of SFAS 50, 55 and 60 for murabahah receivable
Tambahan modal disetor	30	500,500	-	-	-	-	500,500	Additional paid in capital
Total pendapatan komprehensif tahun berjalan		-	-	-	-	163,251	163,251	Total comprehensive income for the year
Pembentukan cadangan umum dan wajib	31	-	-	-	20,000	(20,000)	-	Appropriation for general and legal reserves
Saldo per 31 Desember 2014		1,501,500	-	-	40,000	408,500	1,950,000	Balance as at 31 Desember 2014
Total pendapatan komprehensif tahun berjalan		-	-	-	-	228,525	228,525	Total comprehensive income for the year
Pembentukan cadangan umum dan wajib	31	-	-	-	30,000	(30,000)	-	Appropriation for general and legal reserves
Kerugian aktuarial program manfaat pasti		-	-	(6,705)	-	-	(6,705)	(Loss) on defined benefit actuarial program
Selisih penilaian kembali aktiva tetap		-	43,838	-	-	-	43,838	Gain/(loss) on revaluation of assets
Saldo per 31 Desember 2015		1,501,500	43,838	(6,705)	70,000	607,025	2,215,658	Balance as at 31 Desember 2015

Catatan atas laporan keuangan merupakan bagian yang tidak terpisahkan dari laporan keuangan secara keseluruhan.

The accompanying notes form an integral part of these financial statements.

## PT BANK BNI SYARIAH

**LAPORAN ARUS KAS  
UNTUK TAHUN-TAHUN YANG BERAKHIR  
31 DESEMBER 2015 DAN 2014**  
(Dinyatakan dalam jutaan Rupiah,  
kecuali dinyatakan lain)

**STATEMENTS OF CASH FLOWS  
FOR THE YEARS ENDED  
31 DECEMBER 2015 AND 2014**  
(Expressed in millions of Rupiah,  
unless otherwise stated)

Catatan/ Notes	2015	2014*)	
<b>ARUS KAS DARI AKTIVITAS OPERASI</b>			<b>CASH FLOWS FROM OPERATING ACTIVITIES</b>
Penerimaan pendapatan pengelolaan dana	2,405,972	2,026,430	Receipt of income from fund management
Pembayaran bagi hasil dana <i>syirkah</i> temporer	(851,468)	(624,046)	Payment of profit sharing for temporary <i>syirkah</i> funds
Penerimaan pendapatan administrasi	90,711	98,508	Receipt of administrative income
Penerimaan dari pembiayaan dan piutang yang dihapusbukukan	35,746	42,034	Receipts from recovery of financing and receivable written off
Pembayaran beban operasional lainnya	(1,091,562)	(939,913)	Payment of operating expenses
Pembayaran pajak	(109,795)	(53,619)	Payments of tax
Pembayaran zakat	(12,786)	(10,893)	Payments of zakat
Pembayaran dana kebajikan	(608)	(899)	Distribution of <i>qardhul hasan</i> funds
(Pembayaran)/penerimaan (beban)/pendapatan non-operasional - bersih	(4,777)	3,272	(Payments)/receipt of non-operational (expense)/income-net
Arus kas sebelum perubahan dalam aset dan liabilitas operasi	461,433	540,874	Cash flows before changes in operating assets and liabilities
Perubahan dalam aset dan liabilitas operasi:			Changes in operating assets and liabilities:
Penurunan/(kenaikan) aset operasi:			Decrease/(increase) in operating assets:
Penempatan pada bank lain	10,936	(5,705)	Placements with other banks
Piutang <i>murabahah</i>	(2,053,399)	(3,405,062)	<i>Murabahah</i> receivables
Pinjaman <i>qardh</i>	39,231	(5,771)	Funds of <i>qardh</i>
Pembiayaan <i>mudharabah</i>	(264,903)	(319,440)	<i>Mudharabah</i> financing
Pembiayaan <i>musyarakah</i>	(759,237)	(319,863)	<i>Musyarakah</i> financing
Aset yang diperoleh untuk <i>ijarah</i>	186,795	169,354	Assets acquired for <i>ijarah</i>
Aset lain-lain	(9,593)	2,941	Other assets
Kenaikan/(penurunan) liabilitas operasi:			Increase/(decrease) in operating liabilities:
Liabilitas segera	16,682	(49,139)	Obligation due immediately
Simpanan	216,771	273,366	Deposits
Simpanan dari bank lain	(13,789)	(1,117,412)	Deposits from other banks
Liabilitas lain-lain	10,134	(55,399)	Other liabilities
Kenaikan dana <i>syirkah</i> temporer	2,533,939	4,892,413	Increase in temporary <i>syirkah</i> funds
<b>Kas bersih diperoleh dari/ (digunakan untuk) aktivitas operasi</b>	<b>375,000</b>	<b>601,157</b>	<b>Net cash provided from/(used in) operating activities</b>
<b>ARUS KAS DARI AKTIVITAS INVESTASI</b>			<b>CASH FLOWS FROM INVESTING ACTIVITIES</b>
Penerimaan dan pembelian sukuk diukur pada biaya perolehan			Receipt and purchase of sukuk measured at cost and
Penerimaan	97,000	110,000	Receipt
Pembelian	(498,128)	(750)	Purchases
	(401,128)	109,250	
Penjualan aset tetap	16	1,448	Sale of fixed assets
Perolehan aset tetap	(42,208)	(39,232)	Acquisition of fixed assets
<b>Kas bersih diperoleh dari/ (digunakan untuk) aktivitas investasi</b>	<b>(443,320)</b>	<b>71,466</b>	<b>Net cash provided from/(used in) investing activities</b>

\*) Direklasifikasi sesuai Catatan 52

Reclassifications refer to Note 52 \*)

Catatan atas laporan keuangan merupakan bagian yang tidak terpisahkan dari laporan keuangan secara keseluruhan.

The accompanying notes form an integral part of these financial statements.

## PT BANK BNI SYARIAH

**LAPORAN ARUS KAS**  
**UNTUK TAHUN-TAHUN YANG BERAKHIR**  
**31 DESEMBER 2015 DAN 2014**  
(Dinyatakan dalam jutaan Rupiah,  
kecuali dinyatakan lain)

**STATEMENTS OF CASH FLOWS**  
**FOR THE YEARS ENDED**  
**31 DECEMBER 2015 AND 2014**  
(Expressed in millions of Rupiah,  
unless otherwise stated)

	Catatan/ Notes	2015	2014	
<b>ARUS KAS DARI</b>				<b>CASH FLOWS FROM</b>
<b>AKTIVITAS PENDANAAN</b>				<b>FINANCING ACTIVITIES</b>
Penerbitan sukuk		500,000	-	Sukuk issued
Biaya penerbitan sukuk		(2,864)	-	Sukuk issuance cost
Penerbitan saham		-	500,500	Capital stock issued
<b>Kas bersih diperoleh</b>				<b>Net cash provided</b>
<b>dari/(digunakan)</b>				<b>from/(used in)</b>
<b>untuk aktivitas Pendanaan</b>		<b>497,136</b>	<b>500,500</b>	<b>financing Activities</b>
<b>KENAIKAN BERSIH</b>				<b>NET INCREASE</b>
<b>KAS DAN</b>				<b>IN CASH AND</b>
<b>SETARA KAS</b>		<b>428,816</b>	<b>1,173,123</b>	<b>CASH EQUIVALENTS</b>
Pengaruh perubahan kurs				Effect of foreign currencies
mata uang asing		28,103	2,828	exchange differences
<b>KAS DAN SETARA KAS</b>				<b>CASH AND CASH</b>
<b>AWAL TAHUN</b>		<b>2,363,432</b>	<b>1,187,481</b>	<b>EQUIVALENTS AT</b>
				<b>BEGINNING OF THE YEAR</b>
<b>KAS DAN SETARA KAS</b>				<b>CASH AND CASH</b>
<b>AKHIR TAHUN</b>		<b>2,820,351</b>	<b>2,363,432</b>	<b>EQUIVALENTS AT</b>
				<b>AT END OF THE YEAR</b>
Kas dan setara kas akhir				Cash and cash equivalents at
tahun terdiri dari:				end of the year consist of:
Kas	4	145,965	153,331	Cash
Giro dan penempatan				Current accounts and
pada Bank Indonesia				placements with Bank
- jatuh tempo dalam tiga				Indonesia - mature within
bulan atau kurang sejak	5	2,583,736	1,851,201	three months or less
tanggal penempatan				since placement date
Giro pada				Current accounts with
bank lain	6	90,650	158,900	other banks
Penempatan pada bank lain				Placements with other banks
- jatuh tempo dalam tiga				- mature within three
bulan atau kurang sejak	7	-	200,000	months or less since
tanggal penempatan				placement date
<b>Jumlah</b>		<b>2,820,351</b>	<b>2,363,432</b>	<b>Total</b>

Catatan atas laporan keuangan merupakan bagian yang tidak terpisahkan dari laporan keuangan secara keseluruhan.

The accompanying notes form an integral part of these financial statements.

## PT BANK BNI SYARIAH

**LAPORAN REKONSILIASI PENDAPATAN  
DAN BAGI HASIL  
UNTUK TAHUN-TAHUN YANG BERAKHIR  
31 DESEMBER 2015 DAN 2014**

(Dinyatakan dalam jutaan Rupiah,  
kecuali dinyatakan lain)

**STATEMENTS OF RECONCILIATION OF INCOME  
AND REVENUE SHARING  
FOR THE YEARS ENDED  
31 DECEMBER 2015 AND 2014**

(Expressed in millions of Rupiah,  
unless otherwise stated)

	Catatan/ Notes	2015	2014	
<b>Pendapatan usaha utama (Akrual)</b>				<b>Main operating income (Accrual)</b>
Pendapatan dari jual beli	32	1,753,944	1,450,260	Income from sales and purchases
Pendapatan bagi hasil	33	308,392	235,469	Income from profit sharing
Pendapatan dari <i>ijarah</i>				
- bersih	34	66,177	77,839	Income from <i>ijarah</i> - net
Pendapatan usaha utama lainnya	35	<u>300,730</u>	<u>262,540</u>	Other main operating income
		<b><u>2,429,243</u></b>	<b><u>2,026,108</u></b>	
<b>Pengurang</b>				<b>Deductions</b>
Pendapatan periode berjalan yang kas dan setara kasnya belum diterima:	16			Current period income in which the cash and cash equivalents were not received:
Pendapatan <i>ijarah</i>		79,657	76,464	<i>Ijarah</i> income
Pendapatan keuntungan <i>murabahah</i>		7,471	7,848	Murabahah margin income
Pendapatan bagi hasil		140	642	Profit sharing income
Pendapatan usaha utama lainnya		<u>436</u>	<u>974</u>	Other main operating income
		<b><u>87,704</u></b>	<b><u>85,928</u></b>	
<b>Penambah</b>				<b>Additions</b>
Pendapatan periode sebelumnya yang kasnya diterima pada periode berjalan:				Prior period income in which the cash were received during the current period:
Penerimaan pelunasan pendapatan keuntungan <i>murabahah</i>		7,848	4,223	Receipt of settlement from <i>murabahah</i> margin income
Penerimaan pendapatan <i>ijarah</i>		76,464	82,242	Receipt of <i>ijarah</i> income
Pendapatan bagi hasil		642	9	Profit sharing income
Pendapatan usaha utama lainnya		<u>974</u>	<u>1,636</u>	Other main operating income
		<b><u>85,928</u></b>	<b><u>88,110</u></b>	
<b>Pendapatan yang tersedia untuk bagi hasil</b>		<b><u>2,427,467</u></b>	<b><u>2,028,290</u></b>	<b>Available income for revenue sharing</b>
Bagi hasil yang menjadi hak Bank Syariah		<u>1,581,398</u>	<u>1,336,846</u>	Sharia Bank's share from revenue sharing
Bagi hasil yang menjadi hak pemilik dana	36	<u>846,069</u>	<u>691,444</u>	Fund owners' share from revenue sharing
<b>Dirinci atas:</b>				<b>Details of:</b>
Hak pemilik dana atas bagi hasil yang sudah didistribusikan		799,811	639,787	Fund owners' share on distributed revenue sharing
Hak pemilik dana atas bagi hasil yang belum didistribusikan	18	<u>46,258</u>	<u>51,657</u>	Fund owners' share on undistributed revenue sharing
		<b><u>846,069</u></b>	<b><u>691,444</u></b>	

Catatan atas laporan keuangan merupakan bagian yang tidak terpisahkan dari laporan keuangan secara keseluruhan.

The accompanying notes form an integral part of these financial statements.

## PT BANK BNI SYARIAH

**LAPORAN SUMBER DAN PENYALURAN  
DANA ZAKAT  
UNTUK TAHUN YANG BERAKHIR  
31 DESEMBER 2015 DAN 2014**  
(Dinyatakan dalam jutaan Rupiah,  
kecuali dinyatakan lain)

**STATEMENTS OF SOURCES AND DISTRIBUTION  
OF ZAKAT FUNDS  
FOR THE YEARS ENDED  
31 DECEMBER 2015 AND 2014**  
(Expressed in millions of Rupiah,  
unless otherwise stated)

	<u>Catatan/ Notes</u>	<u>2015</u>	<u>2014</u>	
<b>Sumber Dana Zakat pada Awal Periode</b>	2a	5,524	4,538	<b>Sources of Zakat Funds at Beginning of The Period</b>
<b>Sumber Dana Zakat</b>				<b>Sources of Zakat Funds</b>
Zakat dari Bank		7,701	5,524	Zakat from banks
Zakat dari pihak luar bank		<u>7,262</u>	<u>6,355</u>	Zakat from non-bank parties
		<u>14,963</u>	<u>11,879</u>	
<b>Penyaluran Dana Zakat</b>				<b>Distributed of Zakat Funds</b>
Disalurkan melalui Yayasan Hasanah Titik BNI Syariah (pada 2013 bernama Unit Pengelola Zakat)	2x	<u>12,786</u>	<u>10,893</u>	Distributed through Yayasan Hasanah Titik BNI Syariah (at 2013 named Unit Pengelola Zakat)
		<u>12,786</u>	<u>10,893</u>	
Kenaikan Dana Zakat		<u>2,177</u>	<u>986</u>	Increase in Zakat Funds
<b>Sumber Dana Zakat pada Akhir Periode</b>		<u><b>7,701</b></u>	<u><b>5,524</b></u>	<b>Sources of Zakat Funds at End of The Period</b>

Catatan atas laporan keuangan merupakan bagian yang tidak terpisahkan dari laporan keuangan secara keseluruhan.

The accompanying notes form an integral part of these financial statements.



## PT BANK BNI SYARIAH

**LAPORAN SUMBER DAN PENGGUNAAN  
DANA KEBAJIKAN  
UNTUK TAHUN YANG BERAKHIR  
31 DESEMBER 2015 DAN 2014**

(Dinyatakan dalam jutaan Rupiah,  
kecuali dinyatakan lain)

**STATEMENTS OF SOURCES AND USES  
OF QARDHUL HASAN FUNDS FOR THE YEARS  
ENDED**

**31 DECEMBER 2015 AND 2014**

(Expressed in millions of Rupiah,  
unless otherwise stated)

	<u>Catatan/ Notes</u>	<u>2015</u>	<u>2014</u>	
<b>Sumber Dana Kebajikan Pada awal periode</b>	2a	3	428	<b>Source of Qardhul Hasan Funds at beginning of the period</b>
<b>Sumber Dana Kebajikan</b>				<b>Source of Qardhul Hasan Funds</b>
Pendapatan non-halal		274	1	Non-halal income
Infaq dan shadaqah		143	163	Infaq and shadaqah
Denda		188	310	Penalty
<b>Jumlah</b>		<u>605</u>	<u>474</u>	<b>Total</b>
<b>Penggunaan Dana Kebajikan</b>				<b>Use of Qardhul Hasan Funds</b>
Disalurkan melalui Yayasan Hasanah Titik BNI Syariah (pada 2013 bernama Unit Pengelola Zakat)	2x	<u>608</u>	<u>899</u>	Distributed through Yayasan Hasanah Titik BNI Syariah (at 2013 named Unit Pengelola Zakat)
<b>Jumlah</b>		<u>608</u>	<u>899</u>	<b>Total</b>
(Penurunan) Sumber Dana Kebajikan		<u>(3)</u>	<u>(425)</u>	(Decrease) in Qardhul Hasan Funds
<b>Sumber Dana Kebajikan pada akhir periode</b>		<u><u>-</u></u>	<u><u>3</u></u>	<b>Source of Qardhul Hasan Funds at end of the period</b>

Catatan atas laporan keuangan merupakan bagian yang tidak  
terpisahkan dari laporan keuangan secara keseluruhan.

The accompanying notes form an integral part  
of these financial statements.

# **Lampiran 18.**

## **Laporan**

### **Keuangan Bank**

### **BRISyariah**

The original financial statements included herein are in the Indonesian language.

**PT BANK BRISyariah**  
**NERACA**  
**31 Desember 2011 dan 2010**  
**(Disajikan dalam jutaan Rupiah, kecuali dinyatakan lain)**

**PT BANK BRISyariah**  
**BALANCE SHEETS**  
**December 31, 2011 and 2010**  
**(Expressed in millions of Rupiah, unless otherwise stated)**

	2011	Catatan/ Notes	2010	
<b>ASET</b>				<b>ASSETS</b>
<b>KAS</b>	76.267	2a	45.738	<b>CASH</b>
<b>GIRO DAN PENEMPATAN PADA BANK INDONESIA</b>	1.422.064	2a,2d,3	858.382	<b>CURRENT ACCOUNTS AND PLACEMENTS WITH BANK INDONESIA</b>
<b>GIRO PADA BANK LAIN</b>		2a,2b,2c, 2e,4,37		<b>CURRENT ACCOUNTS WITH OTHER BANKS</b>
Pihak ketiga	6.028		6.153	Third party
Pihak berelasi	16.637		10.346	Related parties
Jumlah giro pada bank lain	22.665		16.499	Total current accounts with other banks
Penyisihan kerugian	(227)		(165)	Allowance for possible losses
<b>Bersih</b>	<b>22.438</b>		<b>16.334</b>	<b>Net</b>
<b>PENEMPATAN PADA BANK LAIN</b>		2a,2c,2f,5		<b>PLACEMENTS WITH OTHER BANKS</b>
Pihak ketiga	30.000		25.000	Third party
Penyisihan kerugian	(300)		(250)	Allowance for possible losses
<b>Bersih</b>	<b>29.700</b>		<b>24.750</b>	<b>Net</b>
<b>INVESTASI PADA SURAT BERHARGA</b>		2b,2c,2g, 6,37		<b>INVESTMENTS IN MARKETABLE SECURITIES</b>
Termasuk selisih nilai perolehan dibanding nilai nominal yang belum diamortisasi sebesar Rp2.995 dan Rp3.793 masing-masing pada tanggal 31 Desember 2011 dan 2010 Dimiliki hingga jatuh tempo				Including unamortized difference of acquisition cost and nominal value of Rp2,995 and Rp3,793 as of December 31, 2011 and 2010, respectively Held-to-maturity
Pihak ketiga	100.000		100.000	Third parties
Pihak berelasi	145.429		146.227	Related parties
Jumlah investasi pada surat berharga	245.429		246.227	Total investments in marketable securities
Penyisihan kerugian	(1.510)		(1.510)	Allowance for possible losses
<b>Bersih</b>	<b>243.919</b>		<b>244.717</b>	<b>Net</b>
<b>PIUTANG</b>		2b,2c,2h, 7,37		<b>RECEIVABLES</b>
Piutang <i>murabahah</i> setelah dikurangi pendapatan marjin yang ditangguhkan pada tanggal 31 Desember 2011 dan 2010 masing-masing sebesar Rp2.093.214 dan Rp1.512.444				Murabahah receivables - net of deferred margin income of Rp2,093,214 and Rp1,512,444, as of December 31, 2011 and 2010, respectively
Pihak ketiga	5.248.695		3.385.137	Third parties
Pihak berelasi	120.649		30.472	Related parties
Jumlah piutang <i>murabahah</i>	5.369.344		3.415.609	Total murabahah receivables
Penyisihan kerugian	(93.604)		(65.354)	Allowance for possible losses
<b>Bersih</b>	<b>5.275.740</b>		<b>3.350.255</b>	<b>Net</b>

Catatan atas laporan keuangan terlampir merupakan bagian yang tidak terpisahkan dari laporan keuangan secara keseluruhan.

The accompanying notes to the financial statements form an integral part of these financial statements.

**PT BANK BRISyariah  
NERACA (lanjutan)  
31 Desember 2011 dan 2010  
(Disajikan dalam jutaan Rupiah, kecuali dinyatakan lain)**

**PT BANK BRISyariah  
BALANCE SHEETS (continued)  
December 31, 2011 and 2010  
(Expressed in millions of Rupiah, unless otherwise stated)**

	2011	Catatan/ Notes	2010	
<b>PIUTANG (lanjutan)</b>				<b>RECEIVABLES (continued)</b>
Piutang <i>istishna</i> setelah dikurangi pendapatan margin yang ditangguhkan pada tanggal 31 Desember 2011 dan 2010 masing-masing sebesar Rp18.050 dan Rp28.848				<i>Istishna receivables</i> - net of deferred margin income of Rp18,050 and Rp28,848, as of December 31, 2011 and 2010, respectively
Pihak ketiga	22.695		53.835	Third parties
Penyisihan kerugian	(1.099)		(26.019)	Allowance for possible losses
Bersih	21.596		27.816	Net
<b>Bersih</b>	<b>5.297.336</b>		<b>3.378.071</b>	<b>Net</b>
<b>PINJAMAN QARDH</b>		2b,2c,2i, 8,37		<b>FUNDS OF QARDH</b>
Pihak ketiga	1.955.323		726.949	Third parties
Pihak berelasi	1.211		-	Related parties
Jumlah pinjaman <i>qardh</i> Penyisihan kerugian	1.956.534 (5.432)		726.949 (801)	Total funds of <i>qardh</i> Allowance for possible losses
<b>Bersih</b>	<b>1.951.102</b>		<b>726.148</b>	<b>Net</b>
<b>PEMBIAYAAN</b>		2c,2j 9		<b>FINANCING</b>
Pembiayaan <i>mudharabah</i> Pihak ketiga	611.031		392.103	Mudharabah financing Third parties
Penyisihan kerugian	(12.567)		(4.678)	Allowance for possible losses
Bersih	598.464		387.425	Net
Pembiayaan <i>musyarakah</i> Pihak ketiga	1.149.110	10	936.889	Musyarakah financing Third parties
Penyisihan kerugian	(25.738)		(14.524)	Allowance for possible losses
Bersih	1.123.372		922.365	Net
<b>Bersih</b>	<b>1.721.836</b>		<b>1.309.790</b>	<b>Net</b>
<b>ASET YANG DIPEROLEH UNTUK IJARAH</b>		2b,2k,11,37		<b>ASSETS ACQUIRED FOR IJARAH</b>
Biaya perolehan Pihak ketiga	1.613		2.563	Acquisition cost Third parties
Pihak berelasi	65.330		-	Related party
Jumlah Akumulasi penyusutan	66.943 (5.357)		2.563 (866)	Total Accumulated Depreciation
<b>Bersih</b>	<b>61.586</b>		<b>1.697</b>	<b>Net</b>
<b>ASET TETAP</b>		2l,12		<b>PREMISES AND EQUIPMENT</b>
Biaya perolehan	224.785		158.778	Acquisition cost
Akumulasi penyusutan	(99.458)		(66.465)	Accumulated depreciation
<b>Nilai buku - bersih</b>	<b>125.327</b>		<b>92.313</b>	<b>Book value - net</b>
<b>ASET PAJAK TANGGUHAN</b>	9.149	2v,19c	6.281	<b>DEFERRED TAX ASSETS</b>
<b>ASET LAIN-LAIN</b>	248.984	2c,2m,2n,13	162.213	<b>OTHER ASSETS</b>
Penyisihan kerugian	(8.885)		(10.048)	Allowance for possible losses
<b>Bersih</b>	<b>240.099</b>		<b>152.165</b>	<b>Net</b>
<b>JUMLAH ASET</b>	<b>11.200.823</b>		<b>6.856.386</b>	<b>TOTAL ASSETS</b>

Catatan atas laporan keuangan terlampir merupakan bagian yang tidak terpisahkan dari laporan keuangan secara keseluruhan.

The accompanying notes to the financial statements form an integral part of these financial statements.

The original financial statements included herein are in the Indonesian language.

**PT BANK BRISyariah  
NERACA (lanjutan)  
31 Desember 2011 dan 2010  
(Disajikan dalam jutaan Rupiah, kecuali dinyatakan lain)**

**PT BANK BRISyariah  
BALANCE SHEETS (continued)  
December 31, 2011 and 2010  
(Expressed in millions of Rupiah, unless otherwise stated)**

	2011	Catatan/ Notes	2010	
<b>KEWAJIBAN, DANA SYIRKAH TEMPORER DAN EKUITAS</b>				<b>LIABILITIES, TEMPORARY SYIRKAH FUNDS AND STOCKHOLDERS' EQUITY</b>
<b>KEWAJIBAN</b>				<b>LIABILITIES</b>
<b>KEWAJIBAN SEGERA</b>		2o,14		<b>OBLIGATIONS DUE IMMEDIATELY</b>
Pihak ketiga	43.412		15.126	Third parties
<b>BAGI HASIL YANG BELUM DIBAGIKAN</b>	28.850	15	17.929	<b>UNDISTRIBUTED REVENUE SHARING</b>
<b>SIMPANAN</b>		2b,2p 16,37		<b>DEPOSITS</b>
Giro wadiah				Wadiah demand deposits
Pihak ketiga	450.056		289.343	Third parties
Pihak berelasi	65.774		26.436	Related parties
Jumlah giro wadiah	515.830		315.779	Total wadiah demand deposits
Tabungan wadiah		17,37		Wadiah savings deposits
Pihak ketiga	1.385.451		736.756	Third parties
Pihak berelasi	1.274		1.471	Related parties
Jumlah tabungan wadiah	1.386.725		738.227	Total wadiah savings deposits
<b>Jumlah Simpanan</b>	<b>1.902.555</b>		<b>1.054.006</b>	<b>Total Deposits</b>
<b>SIMPANAN DARI BANK LAIN</b>		2b,2p,18,37		<b>DEPOSITS FROM OTHER BANKS</b>
Pihak ketiga	55.119		5.371	Third parties
Pihak berelasi	100.000		40.000	Related parties
<b>Jumlah Simpanan dari Bank Lain</b>	<b>155.119</b>		<b>45.371</b>	<b>Total Deposits from Other Banks</b>
<b>HUTANG PAJAK</b>	13.802	2v,19a	10.079	<b>TAXES PAYABLE</b>
<b>ESTIMASI KERUGIAN KOMITMEN DAN KONTINJENSI</b>	134	2c,34c	128	<b>ESTIMATED LOSSES ON COMMITMENTS AND CONTINGENCIES</b>
<b>KEWAJIBAN LAIN-LAIN</b>	86.418	2u,20,35	49.779	<b>OTHER LIABILITIES</b>
<b>JUMLAH KEWAJIBAN</b>	<b>2.230.290</b>		<b>1.192.418</b>	<b>TOTAL LIABILITIES</b>

Catatan atas laporan keuangan terlampir merupakan bagian yang tidak terpisahkan dari laporan keuangan secara keseluruhan.

The accompanying notes to the financial statements form an integral part of these financial statements.

The original financial statements included herein are in the Indonesian language.

**PT BANK BRISyariah  
NERACA (lanjutan)  
31 Desember 2011 dan 2010  
(Disajikan dalam jutaan Rupiah, kecuali dinyatakan lain)**

**PT BANK BRISyariah  
BALANCE SHEETS (continued)  
December 31, 2011 and 2010  
(Expressed in millions of Rupiah, unless otherwise stated)**

	2011	Catatan/ Notes	2010	
<b>DANA SYIRKAH TEMPORER</b>		2b,2q,28		<b>TEMPORARY SYIRKAH FUNDS</b>
Bukan bank:				Non-bank:
Tabungan <i>mudharabah</i>		21,37		Mudharabah savings deposits
Pihak ketiga	102.704		53.955	Third parties
Pihak berelasi	86		50	Related parties
Jumlah tabungan <i>mudharabah</i>	102.790		54.005	Total mudharabah savings deposits
Deposito <i>mudharabah</i>		22,37		Mudharabah time deposits
Pihak ketiga	7.212.745		3.923.469	Third parties
Pihak berelasi	132.917		65.116	Related parties
Jumlah deposito <i>mudharabah</i>	7.345.662		3.988.585	Total mudharabah time deposits
Bank:				Bank:
Deposito <i>mudharabah</i>		22,37		Mudharabah time deposits
Pihak ketiga	505.405		474.356	Third parties
Pihak berelasi	50.000		192.000	Related parties
Jumlah deposito <i>mudharabah</i>	555.405		666.356	Total mudharabah time deposits
<b>JUMLAH DANA SYIRKAH TEMPORER</b>	<b>8.003.857</b>		<b>4.708.946</b>	<b>TOTAL TEMPORARY SYIRKAH FUNDS</b>
<b>EKUITAS</b>				<b>STOCKHOLDERS' EQUITY</b>
<b>MODAL SAHAM</b> - nilai nominal				<b>CAPITAL STOCK</b> - Rp500
Rp500 (nilai penuh) per saham pada tanggal 31 Desember 2011 dan 2010				(full amount) par value per share as of December 31, 2011 and 2010
Modal dasar - 3.800.000.000 (nilai penuh) saham pada tanggal 31 Desember 2011 dan 2010				Authorized capital - 3,800,000,000 (full amount) shares as of December 31, 2011 and 2010
Modal ditempatkan dan disetor penuh - 1.958.000.000 (nilai penuh) saham pada tanggal 31 Desember 2011 dan 2010	979.000	1,23	979.000	Issued and fully-paid capital stock - 1,958,000,000 (full amount) shares as of December 31, 2011 and 2010
<b>DEFISIT</b>	(12.324)		(23.978)	<b>DEFICIT</b>
<b>EKUITAS - BERSIH</b>	<b>966.676</b>		<b>955.022</b>	<b>STOCKHOLDERS' EQUITY - NET</b>
<b>JUMLAH KEWAJIBAN, DANA SYIRKAH TEMPORER DAN EKUITAS</b>	<b>11.200.823</b>		<b>6.856.386</b>	<b>TOTAL LIABILITIES, TEMPORARY SYIRKAH FUNDS AND STOCKHOLDERS' EQUITY</b>

Catatan atas laporan keuangan terlampir merupakan bagian yang tidak terpisahkan dari laporan keuangan secara keseluruhan.

The accompanying notes to the financial statements form an integral part of these financial statements.

The original financial statements included herein are in the Indonesian language.

**PT BANK BRISyariah**  
**LAPORAN LABA RUGI**  
Tahun yang Berakhir pada Tanggal-tanggal  
**31 Desember 2011 dan 2010**  
(Disajikan dalam jutaan Rupiah, kecuali dinyatakan lain)

**PT BANK BRISyariah**  
**STATEMENTS OF INCOME**  
**Years Ended**  
**December 31, 2011 and 2010**  
(Expressed in millions of Rupiah, unless otherwise stated)

	2011	Catatan/ Notes	2010	
<b>PENDAPATAN PENGELOLAAN DANA OLEH BANK SEBAGAI MUDHARIB</b>		2b,2r,7,8,9,10,11,37		<b>REVENUE FROM FUND MANAGEMENT BY THE BANK AS MUDHARIB</b>
Pendapatan dari jual beli	618.232	24	433.426	Income from sales and purchases
Pendapatan bagi hasil	170.818	25	168.125	Income from profit sharing
Pendapatan dari <i>ijarah</i> - bersih	11.089	26	275	Income from <i>ijarah</i> - net
Pendapatan usaha utama lainnya	245.923	27	73.069	Other main operating income
Jumlah pendapatan pengelolaan dana oleh Bank sebagai <i>mudharib</i>	1.046.062		674.895	Total revenue from fund management by the Bank as <i>mudharib</i>
<b>HAK PIHAK KETIGA ATAS BAGI HASIL DANA SYIRKAH TEMPORER</b>	(461.905)	2s,28	(277.605)	<b>THIRD PARTIES' SHARE ON RETURN OF TEMPORARY SYIRKAH FUNDS</b>
<b>HAK BAGI HASIL MILIK BANK</b>	584.157		397.290	<b>BANK'S SHARE IN PROFIT SHARING</b>
<b>PENDAPATAN OPERASIONAL LAINNYA</b>	95.708	2t,29	59.405	<b>OTHER OPERATING INCOME</b>
<b>BEBAN OPERASIONAL LAINNYA</b>				<b>OTHER OPERATING EXPENSES</b>
Gaji dan tunjangan	(302.475)	2u,31	(189.999)	Salaries and benefits
Umum dan administrasi	(288.480)	32	(220.799)	General and administrative
Beban bonus <i>wadiah</i>	(33.141)	2p	(23.843)	<i>Wadiah</i> bonus expense
Lain-lain	(33.002)		(21.197)	Others
Jumlah beban operasional lainnya	(657.098)		(455.838)	Total other operating expenses
(Pembentukan) pembalikan penyisihan kerugian aset produktif dan non-produktif - bersih	(17.696)	2c,30	8.195	(Provision) reversal of allowance for possible losses on earning and non-earning assets - net
<b>LABA USAHA</b>	<b>5.071</b>		<b>9.052</b>	<b>INCOME FROM OPERATION</b>
<b>PENDAPATAN NON-OPERASIONAL - BERSIH</b>	11.630	33	9.001	<b>NON-OPERATING INCOME - NET</b>
<b>LABA SEBELUM MANFAAT (BEBAN) PAJAK PENGHASILAN</b>	<b>16.701</b>		<b>18.053</b>	<b>INCOME BEFORE INCOME TAX BENEFIT (EXPENSE)</b>
<b>MANFAAT (BEBAN) PAJAK PENGHASILAN</b>		2v,19		<b>INCOME TAX BENEFIT (EXPENSE)</b>
Kini	(7.915)		(4.881)	Current
Tangguhan	2.868		(2.218)	Deferred
<b>Beban pajak penghasilan - bersih</b>	<b>(5.047)</b>		<b>(7.099)</b>	<b>Income tax expense - net</b>
<b>LABA BERSIH</b>	<b>11.654</b>		<b>10.954</b>	<b>NET INCOME</b>

Catatan atas laporan keuangan terlampir merupakan bagian yang tidak terpisahkan dari laporan keuangan secara keseluruhan.

The accompanying notes to the financial statements form an integral part of these financial statements.

**PT BANK BRISyariah**  
**LAPORAN PERUBAHAN EKUITAS**  
 Tahun yang Berakhir pada Tanggal-tanggal  
 31 Desember 2011 dan 2010  
 (Disajikan dalam jutaan Rupiah, kecuali dinyatakan lain)

**PT BANK BRISyariah**  
**STATEMENTS OF CHANGES IN STOCKHOLDERS' EQUITY**  
 Years Ended  
 December 31, 2011 and 2010  
 (Expressed in millions of Rupiah, unless otherwise stated)

	Catatan/ Notes	Modal Saham Ditempatkan dan Disetor Penuh/ Issued and Fully- Paid Capital Stocks	Defisit/ Deficit	Ekuitas - Bersih/ Stockholders' Equity - Net	Balance as of December 31, 2009
<b>Saldo 31 Desember 2009</b>		<b>483.375</b>	<b>(34.932)</b>	<b>448.443</b>	
Pengurangan modal ditempatkan dan disetor penuh	23	(4.375)	-	(4.375)	Reduction of issued and fully-paid capital stock
Penambahan modal ditempatkan dan disetor penuh	23	500.000	-	500.000	Addition of issued and fully-paid capital stock
Laba bersih tahun 2010		-	10.954	10.954	Net income in 2010
<b>Saldo 31 Desember 2010</b>		<b>979.000</b>	<b>(23.978)</b>	<b>955.022</b>	Balance as of December 31, 2010
Laba bersih tahun 2011		-	11.654	11.654	Net income in 2011
<b>Saldo 31 Desember 2011</b>		<b>979.000</b>	<b>(12.324)</b>	<b>966.676</b>	Balance as of December 31, 2011

Catatan atas laporan keuangan terlampir merupakan bagian yang tidak terpisahkan dari laporan keuangan secara keseluruhan.

The accompanying notes to financial statement form an integral part of these financial statements.



**PT BANK BRISyariah**  
**LAPORAN ARUS KAS**  
**Tahun yang Berakhir pada Tanggal-tanggal**  
**31 Desember 2011 dan 2010**  
**(Disajikan dalam jutaan Rupiah, kecuali dinyatakan lain)**

**PT BANK BRISyariah**  
**STATEMENTS OF CASH FLOWS**  
**Years Ended**  
**December 31, 2011 and 2010**  
**(Expressed in millions of Rupiah, unless otherwise stated)**

	2011	Catatan/ Notes	2010	
<b>ARUS KAS DARI AKTIVITAS OPERASI</b>				<b>CASH FLOWS FROM OPERATING ACTIVITIES</b>
Penerimaan bagi hasil, marjin dan sewa	997.697		653.585	Receipt of profit sharing, margin and lease income
Pembayaran bagi hasil dana <i>syirkah</i> temporer	(433.055)		(259.676)	Payment of profit sharing for temporary <i>syirkah</i> funds
Penerimaan pendapatan operasional lainnya	63.125		48.836	Receipt of other operating income
Beban operasional lainnya	(609.755)		(404.896)	Other operating expenses
Pendapatan non-operasional - bersih	5.047		9.001	Non-operational income - net
Pembayaran pajak penghasilan badan	(5.532)		(4.814)	Payment of corporate income tax
Pembayaran zakat	(1.982)		(470)	Payment of zakat
Penyaluran dana kebajikan	(394)		(149)	Distribution of <i>qardhul hasan</i> funds
Arus kas sebelum perubahan dalam aset dan kewajiban operasi	15.151		41.417	Cash flows before changes in operating assets and liabilities
Perubahan dalam aset dan kewajiban operasi:				Changes in operating assets and liabilities:
Penurunan (kenaikan) aset operasi:				Decrease (increase) in operating assets:
Penempatan pada Bank Indonesia dan bank lain	(275.000)		(125.000)	Placements with Bank Indonesia and other banks
Piutang	(1.922.595)		(1.722.191)	Receivables
Pinjaman <i>qardh</i>	(1.229.585)		(645.257)	Funds of <i>qardh</i>
Pembiayaan syariah	(431.150)		(557.762)	Sharia financing
Aset yang diperoleh untuk <i>ijarah</i>	(64.380)		220	Assets acquired for <i>ijarah</i>
Aset lain-lain	(5.024)		(58.069)	Other assets
Kenaikan (penurunan) kewajiban operasi:				Increase (decrease) in operating liabilities:
Kewajiban segera	(563)		(28.380)	Obligations due immediately
Bagi hasil yang belum dibagikan	10.921		11.551	Undistributed revenue sharing
Simpanan	850.923		611.529	Deposits
Simpanan dari bank lain	109.748		(483.164)	Deposits from other banks
Hutang pajak	1.340		7.649	Taxes payable
Kewajiban lain-lain	36.645		33.903	Other liabilities
Kenaikan dana <i>syirkah</i> temporer	3.294.911		3.000.956	Increase in temporary <i>syirkah</i> funds
<b>Kas Bersih Diperoleh dari Aktivitas Operasi</b>	<b>391.342</b>		<b>87.402</b>	<b>Net Cash Provided by Operating Activities</b>
<b>ARUS KAS DARI AKTIVITAS INVESTASI</b>				<b>CASH FLOWS FROM INVESTING ACTIVITIES</b>
Hasil penjualan aset tetap	7.277	12	-	Proceeds from sales of premises and equipment
Perolehan aset tetap	(68.242)	12	(48.056)	Acquisition of premises and equipment
Pembelian investasi pada surat berharga yang dimiliki hingga jatuh tempo	-		(63.328)	Purchase of held-to-maturity securities
<b>Kas Bersih Digunakan untuk Aktivitas Investasi</b>	<b>(60.965)</b>		<b>(111.384)</b>	<b>Net Cash Used in Investing Activities</b>

Catatan atas laporan keuangan terlampir merupakan bagian yang tidak terpisahkan dari laporan keuangan secara keseluruhan.

The accompanying notes to financial statements form an integral part of these financial statements.

The original financial statements included herein are in the Indonesian language.

**PT BANK BRISyariah**  
**LAPORAN ARUS KAS (lanjutan)**  
**Tahun yang Berakhir pada Tanggal-tanggal**  
**31 Desember 2011 dan 2010**  
**(Disajikan dalam jutaan Rupiah, kecuali dinyatakan lain)**

**PT BANK BRISyariah**  
**STATEMENTS OF CASH FLOWS (continued)**  
**Years Ended**  
**December 31, 2011 and 2010**  
**(Expressed in millions of Rupiah, unless otherwise stated)**

	2011	Catatan/ Notes	2010	
<b>ARUS KAS DARI AKTIVITAS PENDANAAN</b>				<b>CASH FLOWS FROM FINANCING ACTIVITIES</b>
Pengurangan modal ditempatkan dan disetor penuh	-	23	(4.375)	Reduction of issued and fully-paid capital stock
Penambahan modal ditempatkan dan disetor penuh	-	23	500.000	Addition of issued and fully-paid capital stock
<b>Kas Bersih Diperoleh dari Aktivitas Pendanaan</b>	<b>-</b>		<b>495.625</b>	<b>Net Cash Provided by Financing Activities</b>
<b>KENAIKAN BERSIH KAS DAN SETARA KAS</b>	<b>330.377</b>		<b>471.643</b>	<b>NET INCREASE IN CASH AND CASH EQUIVALENTS</b>
<b>KAS DAN SETARA KAS AWAL TAHUN</b>	<b>820.619</b>		<b>348.976</b>	<b>CASH AND CASH EQUIVALENTS AT BEGINNING OF THE YEAR</b>
<b>KAS DAN SETARA KAS AKHIR TAHUN</b>	<b>1.150.996</b>		<b>820.619</b>	<b>CASH AND CASH EQUIVALENTS AT END OF THE YEAR</b>
Kas dan setara kas akhir tahun terdiri dari:				Cash and cash equivalents at end of the year consist of:
Kas	76.267		45.738	Cash
Giro pada Bank Indonesia	455.064	3	254.882	Current accounts with Bank Indonesia
Giro pada bank lain	22.665	4	16.499	Current accounts with other banks
Penempatan pada Bank Indonesia - jangka waktu jatuh tempo tiga bulan atau kurang sejak tanggal perolehan	567.000	3	478.500	Placements with Bank Indonesia - maturing within three months or less since the acquisition date
Penempatan pada bank lain - jangka waktu jatuh tempo tiga bulan atau kurang sejak tanggal perolehan	30.000	5	25.000	Placements with other banks - maturing within three months or less since the acquisition date
<b>Jumlah</b>	<b>1.150.996</b>		<b>820.619</b>	<b>Total</b>

Catatan atas laporan keuangan terlampir merupakan bagian yang tidak terpisahkan dari laporan keuangan secara keseluruhan.

The accompanying notes to financial statements form an integral part of these financial statements.

The original financial statements included herein are in the Indonesian language.

**PT BANK BRISyariah**  
**LAPORAN PERUBAHAN DANA INVESTASI**  
**TERIKAT**  
**Tahun yang Berakhir pada Tanggal-tanggal**  
**31 Desember 2011 dan 2010**  
**(Disajikan dalam jutaan Rupiah, kecuali**  
**dinyatakan lain)**

**PT BANK BRISyariah**  
**STATEMENTS OF CHANGES IN RESTRICTED**  
**INVESTMENTS**  
**Years Ended**  
**December 31, 2011 and 2010**  
**(Expressed in millions of Rupiah, unless**  
**otherwise stated)**

	2011	Catatan/ Note	2010	
<b>Saldo awal tahun dana investasi terikat</b>	<b>3.305</b>	2a	<b>4.571</b>	<b>Balance at beginning of the year of restricted investments</b>
Penambahan dana investasi terikat	2.000		500	Additions of restricted investments
Keuntungan dana investasi terikat	242		307	Return from restricted investments
Bagian keuntungan dan imbalan Bank sebagai agen investasi	(24)		(31)	The Bank's share in return and fees as investment agent
Biaya yang dapat dikurangkan	(218)		(276)	Deductible expenses
Penarikan dana investasi terikat	(2.595)		(1.766)	Withdrawal of restricted investments
<b>Saldo akhir tahun dana investasi terikat</b>	<b>2.710</b>		<b>3.305</b>	<b>Balance at end of the year of restricted investments</b>

Catatan atas laporan keuangan terlampir merupakan bagian yang tidak terpisahkan dari laporan keuangan secara keseluruhan.

The accompanying notes to financial statements form an integral part of these financial statements.

**PT BANK BRISyariah**  
**LAPORAN REKONSILIASI PENDAPATAN**  
**DAN BAGI HASIL**  
**Tahun yang Berakhir pada Tanggal-tanggal**  
**31 Desember 2011 dan 2010**  
**(Disajikan dalam jutaan Rupiah, kecuali**  
**dinyatakan lain)**

**PT BANK BRISyariah**  
**STATEMENTS OF RECONCILIATION**  
**OF INCOME AND REVENUE SHARING**  
**Years Ended**  
**December 31, 2011 and 2010**  
**(Expressed in millions of Rupiah, unless**  
**otherwise stated)**

	2011	Catatan/ Notes	2010	
<b>Pendapatan Usaha Utama (Akrual)</b>		2a		<b>Main Operating Income (Accrual)</b>
Pendapatan dari jual beli	618.232	24	433.426	Income from sales and purchases
Pendapatan bagi hasil	170.818	25	168.125	Income from profit sharing
Pendapatan dari <i>ijarah</i> - bersih	11.089	26	275	Income from <i>ijarah</i> - net
Pendapatan usaha utama lainnya	245.923	27	73.069	Other main operating income
Jumlah	1.046.062		674.895	Total
<b>Pengurang</b>				<b>Deduction</b>
Pendapatan tahun berjalan yang kas atau setara kasnya belum diterima:				Current year income in which cash and cash equivalents have not been received:
Pendapatan margin <i>murabahah</i>	2.361		57.367	Murabahah margin income
Hak bagi hasil	7.864	13	7.404	Profit sharing share
Pendapatan usaha utama lainnya	66.616	13	17.913	Other main operating income
Jumlah	76.841		82.684	Total
<b>Penambah</b>				<b>Addition</b>
Pendapatan tahun sebelumnya yang kasnya diterima pada tahun berjalan:				Previous year income in which cash were received during current year:
Penerimaan pelunasan piutang margin <i>murabahah</i>	57.367		6.908	Receipt of settlement from murabahah margin receivables
Penerimaan bagi hasil	7.404		438	Receipt from profit sharing
Pendapatan usaha utama lainnya	17.913		3.392	Other main operating income
Jumlah	82.684		10.738	Total
<b>Pendapatan yang tersedia untuk bagi hasil</b>	<b>1.051.905</b>		<b>602.949</b>	<b>Available income for profit sharing</b>
Bagi hasil yang menjadi hak Bank BRISyariah	590.000		325.344	Bank BRISyariah's share from profit sharing
Bagi hasil yang menjadi hak pemilik dana	461.905	28	277.605	Fund owners' share from profit sharing
<b>Dirinci atas:</b>				<b>Details to:</b>
Hak pemilik dana atas bagi hasil yang sudah didistribusikan	433.055		259.676	Fund owners' share on distributed profit sharing
Hak pemilik dana atas bagi hasil yang belum didistribusikan	28.850	15	17.929	Fund owners' share on undistributed profit sharing
	<b>461.905</b>		<b>277.605</b>	

Catatan atas laporan keuangan terlampir merupakan bagian yang tidak terpisahkan dari laporan keuangan secara keseluruhan.

The accompanying notes to financial statements form an integral part of these financial statements.

The original financial statements included herein are in the Indonesian language.

**PT BANK BRISyariah**  
**LAPORAN SUMBER DAN PENGGUNAAN**  
**DANA ZAKAT**  
**Tahun yang Berakhir pada Tanggal-tanggal**  
**31 Desember 2011 dan 2010**  
**(Disajikan dalam jutaan Rupiah, kecuali**  
**dinyatakan lain)**

**PT BANK BRISyariah**  
**STATEMENTS OF SOURCES AND USES**  
**OF ZAKAT FUNDS**  
**Years Ended**  
**December 31, 2011 and 2010**  
**(Expressed in millions of Rupiah, unless**  
**otherwise stated)**

	2011	Catatan/ Notes	2010	
<b>Sumber Dana Zakat pada Awal Tahun</b>	<b>455</b>	2a	<b>338</b>	<b>Sources of Zakat Funds at Beginning of the Year</b>
<b>Sumber Dana Zakat</b>				<b>Sources of Zakat Funds</b>
Zakat dari nasabah simpanan	152		231	Zakat from depositors
Zakat dari pegawai	1.649		356	Zakat from employees
<b>Jumlah</b>	<b>1.801</b>		<b>587</b>	<b>Total</b>
<b>Penggunaan Dana Zakat</b>				<b>Uses of Zakat Funds</b>
Disalurkan ke lembaga lain	1.944		356	Distributed to other institutions
Disalurkan sendiri	37		114	Self-distributed
Biaya administrasi	1		-	Administration expense
<b>Jumlah</b>	<b>1.982</b>		<b>470</b>	<b>Total</b>
(Penurunan) Kenaikan Dana Zakat	(181)		117	(Decrease) Increase in Zakat Funds
<b>Sumber Dana Zakat pada Akhir Tahun</b>	<b>274</b>	14,16,20	<b>455</b>	<b>Sources of Zakat Funds at End of the Year</b>

Catatan atas laporan keuangan terlampir merupakan bagian yang tidak terpisahkan dari laporan keuangan secara keseluruhan.

The accompanying notes to financial statements form an integral part of these financial statements.

The original financial statements included herein are in the Indonesian language.

**PT BANK BRISyariah**  
**LAPORAN SUMBER DAN PENGGUNAAN**  
**DANA KEBAJIKAN**  
Tahun yang Berakhir pada Tanggal-tanggal  
**31 Desember 2011 dan 2010**  
(Disajikan dalam jutaan Rupiah, kecuali  
dinyatakan lain)

**PT BANK BRISyariah**  
**STATEMENTS OF SOURCES AND USES**  
**OF QARDHUL HASAN FUNDS**  
Years Ended  
**December 31, 2011 and 2010**  
(Expressed in millions of Rupiah, unless  
otherwise stated)

	2011	Catatan/ Notes	2010	
<b>Sumber Dana Kebajikan pada Awal Tahun</b>	<b>1.133</b>	2a	<b>1.036</b>	<b>Sources of Qardhul Hasan Funds at Beginning of the Year</b>
<b>Sumber Dana Kebajikan</b>				<b>Sources of Qardhul Hasan Funds</b>
Denda	361		114	Penalty
Infaq dan shadaqah	157		68	Infaq and shadaqah
Pendapatan non-halal	27		7	Non-halal income
Lainnya	8		57	Others
<b>Jumlah</b>	<b>553</b>		<b>246</b>	<b>Total</b>
<b>Penggunaan Dana Kebajikan</b>				<b>Uses of Qardhul Hasan Funds</b>
Sumbangan	352		82	Donation
Disalurkan ke lembaga lain	40		67	Distributed to other institutions
Biaya administrasi	2		-	Administration expense
<b>Jumlah</b>	<b>394</b>		<b>149</b>	<b>Total</b>
Kenaikan Sumber Dana Kebajikan	159		97	Increase in Qardhul Hasan Funds
<b>Sumber Dana Kebajikan pada Akhir Tahun</b>	<b>1.292</b>	14,16,20	<b>1.133</b>	<b>Sources of Qardhul Hasan Funds at End of the Year</b>

Catatan atas laporan keuangan terlampir merupakan bagian yang tidak terpisahkan dari laporan keuangan secara keseluruhan.

The accompanying notes to financial statements form an integral part of these financial statements.

**PT BANK BRISYARIAH**  
**LAPORAN POSISI KEUANGAN**  
**Tanggal 31 Desember 2013**  
**(Disajikan dalam jutaan Rupiah,**  
**kecuali dinyatakan lain)**

**PT BANK BRISYARIAH**  
**STATEMENT OF FINANCIAL POSITION**  
**As of December 31, 2013**  
**(Expressed in millions of Rupiah,**  
**unless otherwise stated)**

	31 Desember 2013/ December 31, 2013	Catatan/ Notes	31 Desember 2012/ December 31, 2012	
<b>ASET</b>				<b>ASSETS</b>
<b>KAS</b>	237.904		131.936	<b>CASH</b>
<b>GIRO DAN PENEMPATAN PADA BANK INDONESIA</b>	2.626.612	2d,3	2.204.298	<b>CURRENT ACCOUNTS AND PLACEMENTS WITH BANK INDONESIA</b>
<b>GIRO PADA BANK LAIN</b>		2b,2c, 2e,4,37		<b>CURRENT ACCOUNTS WITH OTHER BANKS</b>
Pihak ketiga	6.794		16.565	Third party
Pihak berelasi	56.794		69.088	Related parties
Jumlah giro pada bank lain	63.588		85.653	Total current accounts with other banks
Cadangan penyisihan kerugian	(636)		(857)	Allowance for possible losses
<b>Neto</b>	<b>62.952</b>		<b>84.796</b>	<b>Net</b>
<b>INVESTASI PADA SURAT BERHARGA</b>		2b,2c,2f, 5,37		<b>INVESTMENTS IN MARKETABLE SECURITIES</b>
Termasuk premium/diskonto yang belum diamortisasi sebesar Rp2.566 dan Rp2.197 masing-masing pada tanggal 31 Desember 2013 dan 2012 Diukur pada biaya perolehan				Including unamortized premium/ discount of amounted Rp 2,566 and Rp2,197 as of December 31, 2013 and 2012, respectively At acquisition cost
Pihak ketiga	25.000		25.000	Third party
Pihak berelasi	143.832		144.631	Related parties
	168.832		169.631	
Diukur pada nilai wajar				At fair value
Pihak berelasi	1.235		-	Related parties
Jumlah investasi pada surat berharga	170.067		169.631	Total investments in marketable securities
Cadangan penyisihan kerugian	(772)		(760)	Allowance for possible losses
<b>Neto</b>	<b>169.295</b>		<b>168.871</b>	<b>Net</b>
<b>PIUTANG</b>		2b,2c,2g, 6,37		<b>RECEIVABLES</b>
Piutang <i>murabahah</i> setelah dikurangi pendapatan margin yang ditangguhkan pada tanggal 31 Desember 2013 dan 2012 masing-masing sebesar Rp3.467.964 dan Rp2.694.198				Murabahah receivables - net of deferred margin income of Rp3,467,964 and Rp2,694,198, as of December 31, 2013 and 2012, respectively
Pihak ketiga	8.927.133		7.011.115	Third parties
Pihak berelasi	76.896		117.790	Related parties
Jumlah piutang <i>murabahah</i>	9.004.029		7.128.905	Total murabahah receivables
Cadangan penyisihan kerugian	(154.984)		(162.498)	Allowance for possible losses
<b>Neto</b>	<b>8.849.045</b>		<b>6.966.407</b>	<b>Net</b>

Catatan atas laporan keuangan terlampir merupakan bagian yang tidak terpisahkan dari laporan keuangan secara keseluruhan.

The accompanying notes to the financial statements form an integral part of these financial statements taken as a whole.

**PT BANK BRISYARIAH**  
**LAPORAN POSISI KEUANGAN (lanjutan)**  
**Tanggal 31 Desember 2013**  
**(Disajikan dalam jutaan Rupiah,**  
**kecuali dinyatakan lain)**

**PT BANK BRISYARIAH**  
**STATEMENT OF FINANCIAL POSITION (continued)**  
**As of December 31, 2013**  
**(Expressed in millions of Rupiah,**  
**unless otherwise stated)**

	31 Desember 2013/ December 31, 2013	Catatan/ Notes	31 Desember 2012/ December 31, 2012	
<b>PIUTANG (lanjutan)</b>				<b>RECEIVABLES (continued)</b>
Piutang <i>istishna</i>				<i>Istishna receivables</i>
setelah dikurangi pendapatan				- net of deferred margin
margin yang ditangguhkan				income of Rp10,782
pada tanggal 31 Desember				and Rp14,500,
2013 dan 2012				as of December 31, 2013
masing-masing sebesar				and 2012, respectively
Rp10.782 dan Rp14.500				Third parties
Pihak ketiga	13.467		17.711	Allowance for possible losses
Cadangan penyisihan kerugian	(868)		(1.349)	
Neto	12.599		16.362	Net
<b>Jumlah</b>	<b>8.861.644</b>		<b>6.982.769</b>	<b>Total</b>
<b>PINJAMAN QARDH</b>		2b,2c,2h, 7,37		<b>FUNDS OF QARDH</b>
Pihak ketiga	958.514		1.437.670	Third parties
Pihak berelasi	1.310		733	Related parties
Jumlah pinjaman <i>qardh</i>	959.824		1.438.403	Total funds of <i>qardh</i>
Cadangan penyisihan kerugian	(13.642)		(7.618)	Allowance for possible losses
Neto	946.182		1.430.785	Net
<b>PEMBIAYAAN</b>		2c,2i 8		<b>FINANCING</b>
Pembiayaan <i>mudharabah</i>				<i>Mudharabah financing</i>
Pihak ketiga	958.554		879.030	Third parties
Cadangan penyisihan kerugian	(21.866)		(19.778)	Allowance for possible losses
Neto	936.688		859.252	Net
Pembiayaan <i>musyarakah</i>		2b,9,37		<i>Musyarakah financing</i>
Pihak ketiga	3.083.069		1.784.232	Third parties
Pihak berelasi	8.855		-	Related party
Jumlah pembiayaan <i>musyarakah</i>	3.091.924		1.784.232	Total <i>musyarakah financing</i>
Cadangan penyisihan kerugian	(58.407)		(46.401)	Allowance for possible losses
Neto	3.033.517		1.737.831	Net
<b>Jumlah</b>	<b>3.970.205</b>		<b>2.597.083</b>	<b>Total</b>
<b>ASET YANG DIPEROLEH</b>		2b,2c,2j, 10, 26,37		<b>ASSETS ACQUIRED FOR IJARAH</b>
<b>UNTUK IJARAH</b>				Acquisition cost
Biaya perolehan				Third parties
Pihak ketiga	956		980	Related parties
Pihak berelasi	212.190		180.172	Total
Jumlah	213.146		181.152	Accumulated Depreciation
Akumulasi penyusutan	(73.583)		(26.433)	
Neto	139.563		154.719	Net
<b>ASET TETAP</b>		2k, 11, 32, 33		<b>PREMISES AND EQUIPMENT</b>
Biaya perolehan	357.527		267.368	Acquisition cost
Akumulasi penyusutan	(194.364)		(144.303)	Accumulated depreciation
Nilai buku - Neto	163.163		123.065	Book value - net
<b>ASET PAJAK TANGGUHAN</b>	15.926	2t, 19c	21.496	<b>DEFERRED TAX ASSET</b>

Catatan atas laporan keuangan terlampir merupakan bagian yang tidak terpisahkan dari laporan keuangan secara keseluruhan.

The accompanying notes to the financial statements form an integral part of these financial statements taken as a whole.



The original financial statements included herein are in the Indonesian language.

**PT BANK BRISYARIAH**  
**LAPORAN POSISI KEUANGAN (lanjutan)**  
**Tanggal 31 Desember 2013**  
**(Disajikan dalam jutaan Rupiah,**  
**kecuali dinyatakan lain)**

**PT BANK BRISYARIAH**  
**STATEMENT OF FINANCIAL POSITION (continued)**  
**As of December 31, 2013**  
**(Expressed in millions of Rupiah,**  
**unless otherwise stated)**

	31 Desember 2013/ December 31, 2013	Catatan/ Notes	31 Desember 2012/ December 31, 2012	
<b>ASET LAIN-LAIN</b>				<b>OTHER ASSETS</b>
Pihak ketiga	207.307	2b,2c,2l	192.465	Third parties
Pihak berelasi	2.882	12,37	70	Related parties
Jumlah	210.189		192.535	Total
Cadangan penyisihan kerugian	(2.721)		(3.439)	Allowance for possible losses
<b>Neto</b>	<b>207.468</b>		<b>189.096</b>	<b>Net</b>
<b>JUMLAH ASET</b>	<b>17.400.914</b>		<b>14.088.914</b>	<b>TOTAL ASSETS</b>

Catatan atas laporan keuangan terlampir merupakan bagian yang tidak terpisahkan dari laporan keuangan secara keseluruhan.

The accompanying notes to the financial statements form an integral part of these financial statements taken as a whole.

**PT BANK BRISYARIAH**  
**LAPORAN POSISI KEUANGAN (lanjutan)**  
**Tanggal 31 Desember 2013**  
**(Disajikan dalam jutaan Rupiah,**  
**kecuali dinyatakan lain)**

**PT BANK BRISYARIAH**  
**STATEMENT OF FINANCIAL POSITION (continued)**  
**As of December 31, 2013**  
**(Expressed in millions of Rupiah,**  
**unless otherwise stated)**

	31 Desember 2013/ December 31, 2013	Catatan/ Notes	31 Desember 2012/ December 31, 2012	
<b>LIABILITAS, DANA SYIRKAH TEMPORER DAN EKUITAS</b>				<b>LIABILITIES, TEMPORARY SYIRKAH FUNDS AND EQUITY</b>
<b>LIABILITAS</b>				<b>LIABILITIES</b>
<b>LIABILITAS SEGERA</b>	43.182	2m,13	51.913	<b>OBLIGATIONS DUE IMMEDIATELY</b>
<b>BAGI HASIL YANG BELUM DIBAGIKAN</b>	38.515	2q,14	25.720	<b>UNDISTRIBUTED REVENUE SHARING</b>
<b>SIMPANAN</b>		2b,2n,37 15		<b>DEPOSITS</b>
Giro wadiah				Wadiah demand deposits
Pihak ketiga	653.344		658.782	Third parties
Pihak berelasi	17.543		13.018	Related parties
Jumlah giro wadiah	670.887		671.800	Total wadiah demand deposits
Tabungan wadiah		16		Wadiah savings deposits
Pihak ketiga	2.477.801		1.688.025	Third parties
Pihak berelasi	2.753		453	Related parties
Jumlah tabungan wadiah	2.480.554		1.688.478	Total wadiah savings deposits
<b>Jumlah</b>	<b>3.151.441</b>		<b>2.360.278</b>	<b>Total</b>
<b>SIMPANAN DARI BANK LAIN</b>		2b,2n,17,37		<b>DEPOSITS FROM OTHER BANKS</b>
Pihak ketiga	156.993		105.644	Third parties
Pihak berelasi	740.000		450.006	Related parties
<b>Jumlah</b>	<b>896.993</b>		<b>555.650</b>	<b>Total</b>
<b>PINJAMAN YANG DITERIMA</b>		2b,18,37		<b>FUND BORROWING</b>
Pihak berelasi	100.000		100.000	Related parties
<b>UTANG PAJAK</b>	26.453	2t,19a	39.474	<b>TAXES PAYABLE</b>
<b>ESTIMASI KERUGIAN KOMITMEN DAN KONTINJENSI</b>	223	2c,34c	414	<b>ESTIMATED LOSSES ON COMMITMENTS AND CONTINGENCIES</b>
<b>LIABILITAS LAIN-LAIN</b>	247.708	2s,20,35	298.290	<b>OTHER LIABILITIES</b>
<b>JUMLAH LIABILITAS</b>	<b>4.504.515</b>		<b>3.431.739</b>	<b>TOTAL LIABILITIES</b>

Catatan atas laporan keuangan terlampir merupakan bagian yang tidak terpisahkan dari laporan keuangan secara keseluruhan.

The accompanying notes to the financial statements form an integral part of these financial statements taken as a whole.

**PT BANK BRISYARIAH**  
**LAPORAN POSISI KEUANGAN (lanjutan)**  
**Tanggal 31 Desember 2013**  
**(Disajikan dalam jutaan Rupiah,**  
**kecuali dinyatakan lain)**

**PT BANK BRISYARIAH**  
**STATEMENT OF FINANCIAL POSITION (continued)**  
**As of December 31, 2013**  
**(Expressed in millions of Rupiah,**  
**unless otherwise stated)**

	31 Desember 2013/ December 31, 2013	Catatan/ Notes	31 Desember 2012/ December 31, 2012	
<b>DANA SYIRKAH TEMPORER</b>		2b,2o,37		<b>TEMPORARY SYIRKAH FUNDS</b>
<i>Syirkah temporer bukan bank:</i>				<i>Temporary syirkah non-bank:</i>
Tabungan <i>mudharabah</i>		21		<i>Mudharabah savings deposits</i>
Pihak ketiga	281.268		195.262	<i>Third parties</i>
Pihak berelasi	120		23	<i>Related parties</i>
Jumlah tabungan <i>mudharabah</i> bukan bank	281.388		195.285	<i>Total mudharabah savings deposits non-bank</i>
Deposito <i>mudharabah</i>		22		<i>Mudharabah time deposits</i>
Pihak ketiga	8.945.739		7.166.729	<i>Third parties</i>
Pihak berelasi	1.416.301		1.291.954	<i>Related parties</i>
Jumlah deposito <i>mudharabah</i> bukan bank	10.362.040		8.458.683	<i>Total mudharabah time deposits non-bank</i>
<i>Syirkah temporer bank:</i>				<i>Temporary syirkah bank:</i>
Deposito <i>mudharabah</i>		22		<i>Mudharabah time deposits</i>
Pihak ketiga	554.843		884.643	<i>Third parties</i>
Pihak berelasi	-		50.000	<i>Related parties</i>
Jumlah deposito <i>mudharabah</i> bank	554.843		934.643	<i>Total mudharabah time deposits bank</i>
<b>JUMLAH DANA SYIRKAH TEMPORER</b>	<b>11.198.271</b>		<b>9.588.611</b>	<b>TOTAL TEMPORARY SYIRKAH FUNDS</b>
<b>EKUITAS</b>				<b>EQUITY</b>
<b>MODAL SAHAM</b> - nilai nominal				<b>SHARE CAPITAL</b> - Rp500
Rp500 (nilai penuh) per saham pada tanggal 31 Desember 2013 dan 2012				(full amount) par value per share as of December 31, 2013 and 2012
Modal dasar - 10.000.000.000 (nilai penuh) saham pada tanggal 31 Desember 2013 dan 3.800.000.000 (nilai penuh) saham pada tanggal 31 Desember 2012				Authorized share capital - 10,000,000,000 (full amount) shares as of December 31, 2013 and 3,800,000,000 (full amount) shares as of December 31, 2012
Modal ditempatkan dan disetor penuh - 2.958.000.000 (nilai penuh) saham pada tanggal 31 Desember 2013 dan 1.958.000.000 (nilai penuh) saham pada tanggal 31 Desember 2012	1.479.000	1a,23	979.000	Issued and fully-paid share capital - 2,958,000,000 (full amount) shares as of December 31, 2013 and 1,958,000,000 (full amount) shares as of December 31, 2012
<b>LABA DITAHAN</b>	219.128		89.564	<b>RETAINED EARNINGS</b>
<b>EKUITAS - NETO</b>	<b>1.698.128</b>		<b>1.068.564</b>	<b>EQUITY - NET</b>
<b>JUMLAH LIABILITAS, DANA SYIRKAH TEMPORER DAN EKUITAS</b>	<b>17.400.914</b>		<b>14.088.914</b>	<b>TOTAL LIABILITIES, TEMPORARY SYIRKAH FUNDS AND EQUITY</b>

Catatan atas laporan keuangan terlampir merupakan bagian yang tidak terpisahkan dari laporan keuangan secara keseluruhan.

The accompanying notes to the financial statements form an integral part of these financial statements taken as a whole.

**PT BANK BRISYARIAH**  
**LAPORAN LABA RUGI KOMPREHENSIF**  
**Untuk Tahun yang Berakhir pada Tanggal**  
**31 Desember 2013**  
**(Disajikan dalam jutaan Rupiah,**  
**kecuali dinyatakan lain)**

**PT BANK BRISYARIAH**  
**STATEMENT OF COMPREHENSIVE INCOME**  
**For the Year Ended December 31, 2013**  
**(Expressed in millions of Rupiah,**  
**unless otherwise stated)**

	Tahun yang Berakhir pada Tanggal 31 Desember/ Year Ended December 31			
	2013	Catatan/ Notes	2012	
<b>PENDAPATAN PENGELOLAAN DANA SEBAGAI MUDHARIB</b>		2b,2p,5,6,7 8,9,10,37		<b>REVENUE FROM FUND MANAGEMENT AS MUDHARIB</b>
Pendapatan dari jual beli	1.136.159	24	890.938	Income from sales and purchases
Pendapatan bagi hasil	400.351	25	241.946	Income from profit sharing
Pendapatan usaha utama lainnya	161.087	27	158.310	Other main operating income
Pendapatan dari <i>ijarah</i> - neto	39.914	26	47.207	Income from <i>ijarah</i> - net
Jumlah pendapatan pengelolaan dana oleh Bank sebagai <i>mudharib</i>	1.737.511		1.338.401	Total revenue from fund management by the Bank as <i>mudharib</i>
<b>HAK PIHAK KETIGA ATAS BAGI HASIL</b>	(764.590)	2q,28,37	(527.595)	<b>THIRD PARTIES' SHARE ON RETURN</b>
<b>HAK BAGI HASIL MILIK BANK</b>	972.921		810.806	<b>BANK'S SHARE IN PROFIT SHARING</b>
<b>PENDAPATAN USAHA LAINNYA</b>	138.109	2r,29	169.071	<b>OTHER OPERATING INCOME</b>
<b>BEBAN USAHA</b>				<b>OPERATING EXPENSES</b>
Gaji dan tunjangan Umum dan administrasi	(400.267)	2s,31,35	(323.383)	Salaries and benefits
Administrasi ATM	(400.180)	11,32	(311.498)	General and administrative
Beban bonus <i>wadiah</i>	(52.814)		(45.042)	ATM administrative
Lain-lain	(39.068)	2n	(29.985)	Wadiah bonus expense
	(34.263)		(32.160)	Others
Jumlah beban usaha	(926.592)		(742.068)	Total operating expenses
Beban cadangan penyisihan kerugian aset produktif dan non-produktif - neto	(4.698)	2c,30	(106.774)	Provision for allowance on possible losses on earning and non-earning assets - net
<b>LABA USAHA</b>	179.740		131.035	<b>INCOME FROM OPERATION</b>
<b>PENDAPATAN NON-USAHA - NETO</b>	4.202	11,33	7.017	<b>NON-OPERATING INCOME - NET</b>
<b>LABA SEBELUM BEBAN PAJAK PENGHASILAN</b>	183.942		138.052	<b>INCOME BEFORE INCOME TAX EXPENSE</b>
<b>BEBAN PAJAK PENGHASILAN</b>	(54.378)	2t,19e,19f	(36.164)	<b>INCOME TAX EXPENSE</b>
<b>LABA NETO</b>	129.564		101.888	<b>NET INCOME</b>
<b>PENGHASILAN KOMPREHENSIF LAIN</b>	-		-	<b>OTHER COMPREHENSIVE INCOME</b>
<b>JUMLAH LABA KOMPREHENSIF TAHUN BERJALAN</b>	129.564		101.888	<b>TOTAL COMPREHENSIVE INCOME FOR THE YEAR</b>

Catatan atas laporan keuangan terlampir merupakan bagian yang tidak terpisahkan dari laporan keuangan secara keseluruhan.

The accompanying notes to the financial statements form an integral part of these financial statements taken as a whole.

**PT BANK BRISYARIAH**  
**LAPORAN PERUBAHAN EKUITAS**  
**Untuk Tahun yang Berakhir pada Tanggal 31 Desember 2013**  
**(Disajikan dalam jutaan Rupiah,**  
**kecuali dinyatakan lain)**

**PT BANK BRISYARIAH**  
**STATEMENT OF CHANGES IN EQUITY**  
**For the Year Ended December 31, 2013**  
**(Expressed in millions of Rupiah,**  
**unless otherwise stated)**

	Catatan/ Notes	Modal Saham Ditempatkan dan Disetor Penuh/ Issued and Fully- Paid Share Capital	Sadlo laba (defisit)/ Retained earnings (deficit)	Ekuitas - Neto/ Equity - Net	Balance as of December 31, 2011
Saldo 31 Desember 2011	23	979.000	(12.324)	966.676	
Jumlah laba komprehensif tahun 2012		-	101.888	101.888	Total comprehensive income in 2012
<b>Saldo 31 Desember 2012</b>	23	<b>979.000</b>	<b>89.564</b>	<b>1.068.564</b>	<b>Balance as of December 31, 2012</b>
Jumlah laba komprehensif tahun 2013		-	129.564	129.564	Total comprehensive income in 2013
Penambahan modal	23	500.000	-	500.000	Additional paid-in capital
<b>Saldo 31 Desember 2013</b>	23	<b>1.479.000</b>	<b>219.128</b>	<b>1.698.128</b>	<b>Balance as of December 31, 2013</b>

Catatan atas laporan keuangan terlampir merupakan bagian yang tidak terpisahkan dari laporan keuangan secara keseluruhan.

The accompanying notes to the financial statements form an integral part of these financial statements taken as a whole.

**PT BANK BRISYARIAH**  
**LAPORAN ARUS KAS**  
**Untuk Tahun yang Berakhir pada Tanggal**  
**31 Desember 2013**  
**(Disajikan dalam jutaan Rupiah,**  
**kecuali dinyatakan lain)**

**PT BANK BRISYARIAH**  
**STATEMENT OF CASH FLOWS**  
**For the Year Ended December 31, 2013**  
**(Expressed in millions of Rupiah,**  
**unless otherwise stated)**

	Tahun yang Berakhir pada Tanggal 31 Desember/ Year Ended December 31			
	2013	Catatan/ Notes	2012	
<b>ARUS KAS DARI AKTIVITAS OPERASI</b>				<b>CASH FLOWS FROM OPERATING ACTIVITIES</b>
Penerimaan bagi hasil, margin dan pendapatan <i>ijarah</i>	1.734.227		1.381.206	Receipt of profit sharing, margin and <i>ijarah</i> income
Pembayaran bagi hasil dana <i>syirkah</i> temporer	(726.075)		(501.875)	Payment of profit sharing for temporary <i>syirkah</i> funds
Penerimaan pendapatan usaha lainnya	60.629		64.165	Receipt of other operating income
Beban usaha	(816.057)		(688.926)	Operating expenses
Pendapatan non-usaha - neto	917		6.932	Non-operational income - net
Pembayaran pajak penghasilan badan	(57.174)		(28.564)	Payment of corporate income tax
Pembayaran zakat	(2.239)	33b	-	Payment of zakat
Penyaluran dana kebajikan	(2.915)		(1.582)	Distribution of <i>qardhul hasan</i> funds
Arus kas sebelum perubahan dalam aset dan liabilitas operasi	191.313		231.356	Cash flows before changes in operating assets and liabilities
Perubahan dalam aset dan liabilitas operasi:				Changes in operating assets and liabilities:
Penurunan (kenaikan) aset operasi:				Decrease (increase) in operating assets:
Penempatan pada Bank Indonesia dan bank lain	(475.000)		(175.000)	Placements with Bank Indonesia and other banks
Piutang	(1.876.311)		(1.750.213)	Receivables
Pinjaman <i>qardh</i>	478.580		518.131	Funds of <i>qardh</i>
Pembiayaan syariah	(1.387.216)		(903.120)	Sharia financing
Aset yang diperoleh untuk <i>ijarah</i>	(31.994)		(114.210)	Assets acquired for <i>ijarah</i>
Aset lain-lain	69.338		114.186	Other assets
Kenaikan (penurunan) liabilitas operasi:				Increase (decrease) in operating liabilities:
Liabilitas segera	(47.246)		(17.220)	Obligations due immediately
Bagi hasil yang belum dibagikan	12.795		(3.130)	Undistributed revenue sharing
Simpanan	796.318		459.306	Deposits
Simpanan dari bank lain	341.343		400.531	Deposits from other banks
Utang pajak	(4.655)		5.725	Taxes payable
Liabilitas lain-lain	(50.771)		212.153	Other liabilities
Kenaikan dana <i>syirkah</i> temporer	1.609.660		1.584.754	Increase in temporary <i>syirkah</i> funds
<b>Kas Neto (Digunakan) Diperoleh dari Aktivitas Operasi</b>	<b>(373.846)</b>		<b>563.249</b>	<b>Net Cash (Used in) Received by Operating Activities</b>
<b>ARUS KAS DARI AKTIVITAS INVESTASI</b>				<b>CASH FLOWS FROM INVESTING ACTIVITIES</b>
Penerimaan kembali investasi pada surat berharga yang sudah jatuh tempo	-		75.798	Received from investments in marketable securities of held-to-maturity securities
Perolehan surat berharga - diukur pada nilai wajar	(1.235)	5	-	Acquisition of marketable securities measured at fair - value
Hasil penjualan aset tetap	3.291	11	94	Proceeds from dispossal of premises and equipment
Perolehan aset tetap	(96.993)	11	(43.250)	Acquisition of premises and equipment
<b>Kas Neto (Digunakan) Diperoleh untuk Aktivitas Investasi</b>	<b>(94.937)</b>		<b>32.642</b>	<b>Net Cash (Used in) Received by Investing Activities</b>

Catatan atas laporan keuangan terlampir merupakan bagian yang tidak terpisahkan dari laporan keuangan secara keseluruhan.

The accompanying notes to the financial statements form an integral part of these financial statements taken as a whole.

**PT BANK BRISYARIAH**  
**LAPORAN ARUS KAS (lanjutan)**  
**Untuk Tahun yang Berakhir pada Tanggal**  
**31 Desember 2013**  
**(Disajikan dalam jutaan Rupiah,**  
**kecuali dinyatakan lain)**

**PT BANK BRISYARIAH**  
**STATEMENT OF CASH FLOWS (continued)**  
**For the Year Ended December 31, 2013**  
**(Expressed in millions of Rupiah,**  
**unless otherwise stated)**

	Tahun yang Berakhir pada Tanggal 31 Desember/ Year Ended December 31			
	2013	Catatan/ Notes	2012	
<b>ARUS KAS DARI AKTIVITAS PENDANAAN</b>				<b>CASH FLOWS FROM FINANCING ACTIVITY</b>
Setoran modal	500.000	23	-	Additional paid in capital
Pinjaman yang diterima	-	18	100.000	Fund borrowing
<b>Arus kas bersih diperoleh dari aktivitas pendanaan</b>	<b>500.000</b>		<b>100.000</b>	<b>Net cash provided by financing activities</b>
<b>KENAIKAN NETO KAS DAN SETARA KAS</b>	<b>31.217</b>		<b>695.891</b>	<b>NET INCREASE IN CASH AND CASH EQUIVALENTS</b>
<b>KAS DAN SETARA KAS AWAL TAHUN</b>	<b>1.846.887</b>		<b>1.150.996</b>	<b>CASH AND CASH EQUIVALENTS AT BEGINNING OF THE YEAR</b>
<b>KAS DAN SETARA KAS AKHIR TAHUN</b>	<b>1.878.104</b>		<b>1.846.887</b>	<b>CASH AND CASH EQUIVALENTS AT END OF THE YEAR</b>
Kas dan setara kas akhir tahun terdiri dari:				Cash and cash equivalents at end of the year consist of:
Kas	237.904		131.936	Cash
Giro pada Bank Indonesia	679.112	3	528.298	Current accounts with Bank Indonesia
Giro pada bank lain	63.588	4	85.653	Current accounts with other banks
Penempatan pada Bank Indonesia - jangka waktu jatuh tempo 3 (tiga) bulan atau kurang sejak tanggal perolehan	897.500	3	1.101.000	Placements with Bank Indonesia - maturing within 3 (three) months or less since the acquisition date
<b>Jumlah</b>	<b>1.878.104</b>		<b>1.846.887</b>	<b>Total</b>

Catatan atas laporan keuangan terlampir merupakan bagian yang tidak terpisahkan dari laporan keuangan secara keseluruhan.

The accompanying notes to the financial statements form an integral part of these financial statements taken as a whole.



**PT BANK BRISYARIAH**  
**LAPORAN REKONSILIASI PENDAPATAN**  
**DAN BAGI HASIL**  
**Untuk Tahun yang Berakhir pada Tanggal**  
**31 Desember 2013**  
**(Disajikan dalam jutaan Rupiah,**  
**kecuali dinyatakan lain)**

**PT BANK BRISYARIAH**  
**STATEMENT OF RECONCILIATION**  
**OF INCOME AND REVENUE SHARING**  
**For the Year Ended December 31, 2013**  
**(Expressed in millions of Rupiah,**  
**unless otherwise stated)**

Tahun yang Berakhir pada Tanggal 31 Desember/ Year Ended December 31				
	2013	Catatan/ Notes	2012	
<b>Pendapatan Usaha Utama (Akrual)</b>	1.737.511	2a	1.338.401	<b>Main Operating Income (Accrual)</b>
<b>Pengurangan</b>				<b>Deduction</b>
Pendapatan tahun berjalan, yang kas atau setara kasnya belum diterima:				Current year income, in which cash and cash equivalents have not been received:
Pendapatan margin <i>murabahah</i> dan <i>istishna</i>	1.297		6.726	Murabahah and istishna margin income
Hak bagi hasil pembiayaan	966	12	319	Profit sharing share
Pendapatan <i>ijarah</i>	1.576	12	1.633	Ijarah income
Pendapatan usaha utama lainnya	33.481	12	25.358	Other main operating income
	37.320		34.036	
<b>Penambahan</b>				<b>Addition</b>
Pendapatan periode sebelumnya yang kasnya diterima pada periode berjalan:				Previous period income in which cash were received during current period:
Margin <i>murabahah</i> dan <i>istishna</i>	6.726		2.361	Murabahah and istishna margin
Bagi hasil pembiayaan	319		6.743	Profit sharing share
Pendapatan <i>ijarah</i>	1.633		1.121	Ijarah income
Piutang usaha utama lainnya	25.358		66.616	Other main operating receivable
	34.036		76.841	
<b>Pendapatan yang tersedia untuk bagi hasil</b>	<b>1.734.227</b>		<b>1.381.206</b>	<b>Available income for profit sharing</b>
Bagi hasil yang menjadi hak Bank	969.637		853.611	Bank share from profit sharing
Hak pihak ketiga atas bagi hasil	764.590	28	527.595	Third parties' share on return
<b>Dirinci atas:</b>				<b>Details to:</b>
Hak pemilik dana atas bagi hasil yang sudah didistribusikan	726.075		501.875	Fund owners' share on distributed profit sharing
Hak pemilik dana atas bagi hasil yang belum didistribusikan	38.515	14	25.720	Fund owners' share on undistributed profit sharing
<b>Jumlah</b>	<b>764.590</b>		<b>527.595</b>	<b>Total</b>

Catatan atas laporan keuangan terlampir merupakan bagian yang tidak terpisahkan dari laporan keuangan secara keseluruhan.

The accompanying notes to the financial statements form an integral part of these financial statements taken as a whole.



The original financial statements included herein are in the Indonesian language.

**PT BANK BRISYARIAH**  
**LAPORAN SUMBER DAN PENGGUNAAN**  
**DANA ZAKAT**  
**Untuk Tahun yang Berakhir pada Tanggal**  
**31 Desember 2013**  
**(Disajikan dalam jutaan Rupiah,**  
**kecuali dinyatakan lain)**

**PT BANK BRISYARIAH**  
**STATEMENT OF SOURCES AND USES**  
**OF ZAKAT FUNDS**  
**For the Year Ended December 31, 2013**  
**(Expressed in millions of Rupiah,**  
**unless otherwise stated)**

Tahun yang Berakhir pada Tanggal 31 Desember/ Year Ended December 31				
	2013	Catatan/ Notes	2012	
<b>Sumber Dana Zakat</b>				<b>Sources of Zakat Funds</b>
Internal Bank	5.541		2.965	Internal Bank
Eksternal Bank	81		128	External Bank
	<b>5.622</b>		<b>3.093</b>	
<b>Penggunaan Dana Zakat</b>				<b>Uses of Zakat Funds</b>
Disalurkan ke lembaga lain	5.615		3.363	Distributed to other institutions
	<b>5.615</b>		<b>3.363</b>	
<b>Surplus (Defisit)</b>	<b>7</b>		<b>(270)</b>	<b>Surplus (Deficit)</b>
<b>Sumber Dana Zakat pada Awal Tahun</b>	<b>4</b>	2a	<b>274</b>	<b>Sources of Zakat Funds at Beginning of the Year</b>
<b>Sumber Dana Zakat pada Akhir Tahun</b>	<b>11</b>	2a	<b>4</b>	<b>Sources of Zakat Funds at End of the Year</b>

Catatan atas laporan keuangan terlampir merupakan bagian yang tidak terpisahkan dari laporan keuangan secara keseluruhan.

The accompanying notes to the financial statements form an integral part of these financial statements taken as a whole.

**PT BANK BRISYARIAH**  
**LAPORAN SUMBER DAN PENGGUNAAN**  
**DANA KEBAJIKAN**  
**Untuk Tahun yang Berakhir pada Tanggal**  
**31 Desember 2013**  
**(Disajikan dalam jutaan Rupiah,**  
**kecuali dinyatakan lain)**

**PT BANK BRISYARIAH**  
**STATEMENT OF SOURCES AND USES**  
**OF QARDHUL HASAN FUNDS**  
**For the Year Ended December 31, 2013**  
**(Expressed in millions of Rupiah,**  
**unless otherwise stated)**

	Tahun yang Berakhir pada Tanggal 31 Desember/ Year Ended December 31			
	2013	Catatan/ Notes	2012	
<b>Sumber Dana Kebajikan</b>				<b>Sources of Qardhul Hasan Funds</b>
<i>Infaq dan shadaqah</i>	1.992		353	<i>Infaq and shadaqah</i>
Denda	354		956	Penalty
Pendapatan non-halal	337		47	Non-halal income
	<b>2.683</b>		<b>1.356</b>	
<b>Penggunaan Dana Kebajikan</b>				<b>Uses of Qardhul Hasan Funds</b>
Sumbangan	2.915		1.582	Donation
	<b>2.915</b>		<b>1.582</b>	
<b>Defisit</b>	<b>(232)</b>		<b>(226)</b>	<b>Deficit</b>
<b>Dana Kebajikan pada Awal Tahun</b>	<b>1.066</b>	2a	<b>1.292</b>	<b>Qardhul Hasan Funds at Beginning of the Year</b>
<b>Dana Kebajikan pada Akhir Tahun</b>	<b>834</b>	2a	<b>1.066</b>	<b>Qardhul Hasan Funds at End of the Year</b>

Catatan atas laporan keuangan terlampir merupakan bagian yang tidak terpisahkan dari laporan keuangan secara keseluruhan.

The accompanying notes to the financial statements form an integral part of these financial statements taken as a whole.

The original financial statements included herein are in the Indonesian language.

**PT BANK BRISYARIAH**  
**LAPORAN POSISI KEUANGAN**  
**Tanggal 31 Desember 2015**  
**(Disajikan dalam jutaan Rupiah,**  
**kecuali dinyatakan lain)**

**PT BANK BRISYARIAH**  
**STATEMENT OF FINANCIAL POSITION**  
**As of December 31, 2015**  
**(Expressed in millions of Rupiah,**  
**unless otherwise stated)**

	Catatan/ Notes	31 Desember 2015/ December 31, 2015	31 Desember 2014 <sup>*)</sup> / December 31, 2014 <sup>*)</sup>	1 Januari 2014/ 31 Desember 2013 <sup>*)</sup> / January 1, 2014/ December 31, 2013 <sup>*)</sup>	
<b>ASET</b>					<b>ASSETS</b>
<b>KAS</b>	2a,2v	279.855	240.483	237.904	<b>CASH</b>
<b>GIRO DAN PENEMPATAN PADA BANK INDONESIA</b>	2a,2d,2v,3	4.769.138	3.365.913	2.626.612	<b>CURRENT ACCOUNTS AND PLACEMENTS WITH BANK INDONESIA</b>
<b>GIRO DAN PENEMPATAN PADA BANK LAIN</b>	2a,2b,2c, 2e,2v,4,37	130.417	194.604	63.588	<b>CURRENT ACCOUNTS AND PLACEMENTS WITH OTHER BANKS</b>
Cadangan kerugian penurunan nilai		-	-	(636)	Allowance for impairment losses
		130.417	194.604	62.952	
<b>INVESTASI PADA SURAT BERHARGA</b>	2b,2c,2f, 2v,5,37	2.181.054	667.851	170.067	<b>INVESTMENTS IN MARKETABLE SECURITIES</b>
Cadangan kerugian penurunan nilai		-	-	(772)	Allowance for impairment losses
		2.181.054	667.851	169.295	
<b>PIUTANG</b>	2b,2c,2g, 6,37				<b>RECEIVABLES</b>
Piutang <i>murabahah</i>		10.003.275	10.020.738	9.004.029	Murabahah receivables
Cadangan kerugian penurunan nilai		(222.925)	(162.163)	(150.800)	Allowance for impairment losses
		9.780.350	9.858.575	8.853.229	
Piutang <i>istishna</i>		7.428	10.384	13.467	Istishna receivables
Cadangan kerugian penurunan nilai		(187)	(846)	(868)	Allowance for impairment losses
		7.241	9.538	12.599	
		9.787.591	9.868.113	8.865.828	
<b>PINJAMAN QARDH</b>	2b,2c,2h, 7,37				<b>FUNDS OF QARDH</b>
Cadangan kerugian penurunan nilai		398.874	591.849	959.824	Allowance for impairment losses
		(11.339)	(18.677)	(13.642)	
		387.535	573.172	946.182	
<b>PEMBIAYAAN MUDHARABAH</b>	2c,2i, 8				<b>MUDHARABAH FINANCING</b>
Cadangan kerugian penurunan nilai		1.121.467	886.663	958.554	Allowance for impairment losses
		(14.901)	(10.352)	(21.866)	
		1.106.566	876.311	936.688	
<b>PEMBIAYAAN MUSYARAKAH</b>	2b,2c,2i, 9,37				<b>MUSYARAKAH FINANCING</b>
Cadangan kerugian penurunan nilai		5.082.963	4.089.920	3.091.924	Allowance for impairment losses
		(120.617)	(84.612)	(58.407)	
		4.962.346	4.005.308	3.033.517	
<b>ASET YANG DIPEROLEH UNTUK IJARAH - NETO</b>	2b,2c,2j, 10,37	46.259	91.877	139.563	<b>ASSETS ACQUIRED FOR IJARAH - NET</b>
<b>ASET TETAP - NETO</b>	2k,11	156.188	151.387	160.740	<b>PREMISES AND EQUIPMENT - NET</b>
<b>ASET PAJAK TANGGUHAN</b>	2t,19d	28.186	7.421	11.519	<b>DEFERRED TAX ASSETS</b>
<b>ASET LAIN-LAIN</b>	2b,2c,2l, 12,37	407.022	303.697	212.612	<b>OTHER ASSETS</b>
Cadangan kerugian penurunan nilai		(11.910)	(5.104)	(2.721)	Allowance for impairment losses
		395.112	298.593	209.891	
<b>JUMLAH ASET</b>		<b>24.230.247</b>	<b>20.341.033</b>	<b>17.400.691</b>	<b>TOTAL ASSETS</b>

<sup>\*)</sup> Setelah penyajian kembali (Catatan 42)

<sup>\*)</sup> As restated (Note 42)

Catatan atas laporan keuangan terlampir merupakan bagian yang tidak terpisahkan dari laporan keuangan secara keseluruhan.

The accompanying notes to the financial statements form an integral part of these financial statements taken as a whole.

**PT BANK BRISYARIAH**  
**LAPORAN POSISI KEUANGAN (lanjutan)**  
**Tanggal 31 Desember 2015**  
**(Disajikan dalam jutaan Rupiah,**  
**kecuali dinyatakan lain)**

**PT BANK BRISYARIAH**  
**STATEMENT OF FINANCIAL POSITION (continued)**  
**As of December 31, 2015**  
**(Expressed in millions of Rupiah,**  
**unless otherwise stated)**

	Catatan/ Notes	31 Desember 2015/ December 31, 2015	31 Desember 2014 <sup>*)</sup> / December 31, 2014 <sup>*)</sup>	1 Januari 2014/ 31 Desember 2013 <sup>*)</sup> / January 1, 2014/ December 31, 2013 <sup>*)</sup>	
<b>LIABILITAS, DANA SYIRKAH</b>					<b>LIABILITIES, TEMPORARY SYIRKAH</b>
<b>TEMPORER DAN EKUITAS</b>					<b>FUNDS AND EQUITY</b>
<b>LIABILITAS</b>					<b>LIABILITIES</b>
<b>LIABILITAS SEGERA</b>	2m,13	48.237	49.254	43.182	<b>OBLIGATIONS DUE IMMEDIATELY</b>
<b>BAGI HASIL YANG BELUM DIBAGIKAN</b>	2q,14	34.776	43.846	38.515	<b>UNDISTRIBUTED REVENUE SHARING</b>
<b>SIMPANAN</b>	2b,2n,2v,37				<b>DEPOSITS</b>
Giro wadiah	15	938.831	621.913	670.887	Wadiah demand deposits
Tabungan wadiah	16	3.715.929	3.298.659	2.480.554	Wadiah saving deposits
		4.654.760	3.920.572	3.151.441	
<b>SIMPANAN DARI BANK LAIN</b>	2b,2n,17,37	890.852	966.863	896.993	<b>DEPOSITS FROM OTHER BANKS</b>
<b>PINJAMAN YANG DITERIMA</b>	2b,2w,18,37	100.000	100.000	100.000	<b>FUND BORROWING</b>
<b>UTANG PAJAK</b>	2t,19a	56.416	27.887	26.453	<b>TAXES PAYABLE</b>
<b>ESTIMASI KERUGIAN KOMITMEN DAN KONTINJENSI</b>	2c,34c	1.242	398	223	<b>ESTIMATED LOSSES ON COMMITMENTS AND CONTINGENCIES</b>
<b>LIABILITAS LAIN-LAIN</b>	2s,20	635.254	490.907	234.265	<b>OTHER LIABILITIES</b>
<b>JUMLAH LIABILITAS</b>		<b>6.421.537</b>	<b>5.599.727</b>	<b>4.491.072</b>	<b>TOTAL LIABILITIES</b>
<b>DANA SYIRKAH TEMPORER</b>	2b,2o,2v				<b>TEMPORARY SYIRKAH FUNDS</b>
Tabungan mudharabah	21	696.198	373.816	281.388	Mudharabah savings deposits
Deposito mudharabah	22,37	14.772.700	12.653.000	10.916.883	Mudharabah time deposits
<b>JUMLAH DANA SYIRKAH TEMPORER</b>		<b>15.468.898</b>	<b>13.026.816</b>	<b>11.198.271</b>	<b>TOTAL TEMPORARY SYIRKAH FUNDS</b>
<b>EKUITAS</b>					<b>EQUITY</b>
<b>MODAL SAHAM - nilai nominal</b>					<b>SHARE CAPITAL - Rp500</b>
Rp500 (nilai penuh) per saham pada tanggal-tanggal 31 Desember 2015, 2014 dan 2013					(full amount) par value per share as of December 31, 2015, 2014 and 2013
Modal dasar - 10.000.000.000 (nilai penuh) saham pada tanggal-tanggal 31 Desember 2015, 2014 dan 2013					Authorized share capital - 10,000,000,000 (full amount) shares as of December 31, 2015, 2014 and 2013
Modal ditempatkan dan disetor penuh - 3.958.000.000 (nilai penuh) saham pada tanggal 31 Desember 2015 dan 2.958.000.000 (nilai penuh) saham pada tanggal 31 Desember 2014 dan 31 Desember 2013	1a,23	1.979.000	1.479.000	1.479.000	Issued and fully-paid share capital - 3,958,000,000 (full amount) shares as of December 2015 and 2,958,000,000 (full amount) shares as of December 31, 2014 and December 31, 2013
Pengukuran kembali program imbalan pasti - setelah pajak tangguhan	2s,42	11.722	9.037	8.717	Remeasurement of defined benefit plan - net of deferred tax
Laba ditahan	42	349.090	226.453	223.631	Retained earnings
<b>EKUITAS</b>		<b>2.339.812</b>	<b>1.714.490</b>	<b>1.711.348</b>	<b>EQUITY</b>
<b>JUMLAH LIABILITAS, DANA SYIRKAH TEMPORER DAN EKUITAS</b>		<b>24.230.247</b>	<b>20.341.033</b>	<b>17.400.691</b>	<b>TOTAL LIABILITIES, TEMPORARY SYIRKAH FUNDS AND EQUITY</b>

\*) Setelah penyajian kembali (Catatan 42)

\*) As restated (Note 42)

Catatan atas laporan keuangan terlampir merupakan bagian yang tidak terpisahkan dari laporan keuangan secara keseluruhan.

The accompanying notes to the financial statements form an integral part of these financial statements taken as a whole.

**PT BANK BRISYARIAH**  
**LAPORAN LABA RUGI DAN**  
**PENGHASILAN KOMPREHENSIF LAIN**  
**Untuk Tahun yang Berakhir pada Tanggal**  
**31 Desember 2015**  
**(Disajikan dalam jutaan Rupiah,**  
**kecuali dinyatakan lain)**

**PT BANK BRISYARIAH**  
**STATEMENT OF PROFIT OR LOSS AND**  
**OTHER COMPREHENSIVE INCOME**  
**For the Year Ended**  
**December 31, 2015**  
**(Expressed in millions of Rupiah,**  
**unless otherwise stated)**

Tahun yang Berakhir pada Tanggal 31 Desember/ Year Ended December 31,			
	2015	Catatan/ Notes	2014 <sup>*)</sup>
<b>PENDAPATAN PENGELOLAAN DANA SEBAGAI MUDHARIB</b>		2p	
Pendapatan dari jual beli	1.461.483	24	1.337.565
Pendapatan bagi hasil	642.005	25	501.604
Pendapatan usaha utama lainnya	306.378	27	191.150
Pendapatan dari <i>ijarah</i> - neto	14.886	26	26.283
	2.424.752		2.056.602
<b>HAK PIHAK KETIGA ATAS BAGI HASIL</b>	(1.027.442)	2q,28	(994.824)
<b>HAK BAGI HASIL MILIK BANK</b>	<b>1.397.310</b>		<b>1.061.778</b>
<b>PENDAPATAN USAHA LAINNYA</b>	<b>130.460</b>	2r,29	<b>83.454</b>
<b>BEBAN USAHA</b>			
Gaji dan tunjangan	(509.098)	2s,31	(452.038)
Umum dan administrasi	(471.061)	32	(476.569)
Administrasi ATM	(79.937)		(67.471)
Bonus <i>wadiah</i>	(25.667)	2n	(16.275)
Lain-lain	(51.675)		(62.430)
	<b>(1.137.438)</b>		<b>(1.074.783)</b>
Beban cadangan kerugian penurunan nilai aset produktif dan non-produktif - neto	(231.353)	2c,30	(65.570)
<b>LABA USAHA</b>	<b>158.979</b>		<b>4.879</b>
<b>PENDAPATAN NON-USAHA - NETO</b>	<b>10.090</b>	33	<b>5.499</b>
<b>LABA SEBELUM BEBAN PAJAK</b>	<b>169.069</b>		<b>10.378</b>
<b>BEBAN PAJAK</b>	(46.432)	2t,19b	(7.556)
<b>LABA BERSIH</b>	<b>122.637</b>		<b>2.822</b>
<b>PENDAPATAN KOMPREHENSIF LAIN:</b>			
<b>Akun-akun yang tidak akan direklasifikasi ke laba rugi</b>			
Pengukuran kembali program imbalan pasti	3.580		427
Pajak penghasilan terkait akun-akun yang tidak akan direklasifikasi ke laba rugi	(895)		(107)
Jumlah pendapatan komprehensif lain bersih setelah pajak	2.685		320
<b>JUMLAH LABA KOMPREHENSIF TAHUN BERJALAN</b>	<b>125.322</b>		<b>3.142</b>
			<b>OTHER COMPREHENSIVE INCOME:</b>
			<b>Item that will not be reclassified to profit or loss</b>
			Remeasurement of defined benefit plan
			Income tax related to item that will not be reclassified to profit or loss
			Total other comprehensive income net of tax
			<b>TOTAL COMPREHENSIVE INCOME FOR THE YEAR</b>

\*) Setelah penyajian kembali (Catatan 42)

\*) As restated (Note 42)

Catatan atas laporan keuangan terlampir merupakan bagian yang tidak terpisahkan dari laporan keuangan secara keseluruhan.

The accompanying notes to the financial statements form an integral part of these financial statements taken as a whole.

**PT BANK BRISYARIAH**  
**LAPORAN PERUBAHAN EKUITAS**  
**Untuk Tahun yang Berakhir pada Tanggal 31 Desember 2015**  
**(Disajikan dalam jutaan Rupiah,**  
**kecuali dinyatakan lain)**

**PT BANK BRISYARIAH**  
**STATEMENT OF CHANGES IN EQUITY**  
**For the Year Ended December 31, 2015**  
**(Expressed in millions of Rupiah,**  
**unless otherwise stated)**

	Catatan/ Notes	Modal Saham Ditempatkan dan Disetor Penuh/ Issued and Fully- Paid Share Capital	Pengukuran Kembali Program Imbalan Pasti Setelah Pajak/ Remeasurement of Defined Benefit Plan Net of Tax	Saldo laba/ Retained earnings	Ekuitas/ Equity	
<b>Saldo 31 Desember 2013</b>		<b>1.479.000</b>	<b>-</b>	<b>219.127</b>	<b>1.698.127</b>	<b>Balance as of December 31, 2013</b>
Dampak penyesuaian penerapan awal PSAK No. 102 (Revisi 2013)	42	-	-	3.138	3.138	Impact implementation of SFAS No. 102 (Revised 2013)
Dampak penyesuaian penerapan awal PSAK No. 24 (Revisi 2013)	42	-	8.717	1.366	10.083	Impact implementation of SFAS No. 24 (Revised 2013)
<b>Saldo 1 Januari 2014 setelah penyalinan kembali</b>	42	<b>1.479.000</b>	<b>8.717</b>	<b>223.631</b>	<b>1.711.348</b>	<b>Balance as of January 1, 2014 after restatement</b>
Laba tahun berjalan <sup>*)</sup>	-	-	-	2.822	2.822	Income for the year <sup>*)</sup>
Penghasilan komprehensif lainnya <sup>*)</sup>	-	-	320	-	320	Other comprehensive income <sup>*)</sup>
<b>Saldo 31 Desember 2014</b>	42	<b>1.479.000</b>	<b>9.037</b>	<b>226.453</b>	<b>1.714.490</b>	<b>Balance as of December 31, 2014</b>
Tambahan modal	23	500.000	-	-	500.000	Additional paid in capital
Laba tahun berjalan	-	-	-	122.637	122.637	Income for the year
Penghasilan komprehensif lainnya	-	-	2.685	-	2.685	Other comprehensive income
<b>Saldo 31 Desember 2015</b>		<b>1.979.000</b>	<b>11.722</b>	<b>349.090</b>	<b>2.339.812</b>	<b>Balance as of December 31, 2015</b>

<sup>\*)</sup> Setelah penyalinan kembali (Catatan 42)

<sup>\*)</sup> As restated (Note 42)

Catatan atas laporan keuangan terlampir merupakan bagian yang tidak terpisahkan dari laporan keuangan secara keseluruhan.

The accompanying notes to the financial statements form an integral part of these financial statements taken as a whole.

**PT BANK BRISYARIAH**  
**LAPORAN ARUS KAS**  
**Untuk Tahun yang Berakhir pada Tanggal**  
**31 Desember 2015**  
**(Disajikan dalam jutaan Rupiah,**  
**kecuali dinyatakan lain)**

**PT BANK BRISYARIAH**  
**STATEMENT OF CASH FLOWS**  
**For the Year Ended December 31, 2015**  
**(Expressed in millions of Rupiah,**  
**unless otherwise stated)**

Tahun yang Berakhir pada Tanggal 31 Desember/ Year Ended December 31,					
	2015	Catatan/ Notes	2014 <sup>*)</sup>		
<b>ARUS KAS DARI AKTIVITAS OPERASI</b>				<b>CASH FLOWS FROM OPERATING ACTIVITIES</b>	
Penerimaan bagi hasil, margin, pendapatan <i>ijarah</i> dan pendapatan usaha utama lainnya	2.403.710		2.030.935	Receipt of profit sharing, margin, <i>ijarah</i> income and other main operating income	
Pembayaran bagi hasil dana <i>syirkah</i> temporer	(1.036.513)		(989.492)	Payment of profit sharing for temporary <i>syirkah</i> funds	
Penerimaan pendapatan usaha lainnya	130.460		86.567	Receipt of other operating income	
Beban usaha	(1.176.406)		(1.004.344)	Operating expenses	
Pendapatan non-usaha - neto	10.022		4.759	Non-operational income - net	
Pembayaran pajak penghasilan badan	(34.354)		(18.753)	Payment of corporate income tax	
Pembayaran zakat	(164)		(3.239)	Payment of zakat	
Penyaluran dana kebajikan	(1.374)		(2.714)	Distribution of <i>qardhul hasan</i> funds	
Arus kas sebelum perubahan dalam aset dan liabilitas operasi	295.381		103.719	Cash flows before changes in operating assets and liabilities	
Perubahan dalam aset dan liabilitas operasi:				Changes in operating assets and liabilities:	
Penurunan (kenaikan) aset operasi:				Decrease (increase) in operating assets:	
Giro dan Penempatan pada Bank Indonesia dan bank lain	55.645		(155.645)	Placements with Bank Indonesia and other banks	
Piutang	20.419		(1.011.960)	Receivables	
Pinjaman <i>qardh</i>	192.975		367.975	Funds of <i>qardh</i>	
Pembiayaan syariah	(1.227.847)		(926.105)	Sharia financing	
Aset yang diperoleh untuk <i>ijarah</i>	(827)		(437)	Assets acquired for <i>ijarah</i>	
Aset lain-lain	(82.281)		(61.254)	Other assets	
Kenaikan (penurunan) liabilitas operasi:				Increase (decrease) in operating liabilities:	
Liabilitas segera	(1.017)		6.072	Obligations due immediately	
Simpanan dari nasabah	735.726		775.084	Deposits from customer	
Simpanan dari bank lain	(76.011)		69.870	Deposits from other banks	
Utang pajak	(5.209)		6.346	Taxes payable	
Liabilitas lain-lain	147.923		257.068	Other liabilities	
Kenaikan dana <i>syirkah</i> temporer	2.442.082		1.828.545	Increase in temporary <i>syirkah</i> funds	
<b>Kas Neto Diperoleh dari Aktivitas Operasi</b>	<b>2.496.959</b>		<b>1.259.278</b>	<b>Net Cash Provided by Operating Activities</b>	
<b>ARUS KAS DARI AKTIVITAS INVESTASI</b>				<b>CASH FLOWS FROM INVESTING ACTIVITIES</b>	
Penerimaan kembali investasi pada surat berharga	121.859		67.235	Proceeds from investments in marketable securities	
Hasil penjualan aset tetap	68		741	Proceeds from disposal of premises and equipment	
Perolehan aset tetap	(49.770)	11	(44.157)	Acquisition of premises and equipment	
Perolehan surat berharga	(1.635.061)		(565.846)	Acquisition of marketable securities	
<b>Kas Neto Digunakan untuk Aktivitas Investasi</b>	<b>(1.562.904)</b>		<b>(542.027)</b>	<b>Net Cash Used in Investing Activities</b>	

<sup>\*)</sup> Setelah penyajian kembali (Catatan 42)

<sup>\*)</sup> As restated (Note 42)

Catatan atas laporan keuangan terlampir merupakan bagian yang tidak terpisahkan dari laporan keuangan secara keseluruhan.

The accompanying notes to the financial statements form an integral part of these financial statements taken as a whole.



**PT BANK BRISYARIAH**  
**LAPORAN ARUS KAS (lanjutan)**  
**Untuk Tahun yang Berakhir pada Tanggal**  
**31 Desember 2015**  
**(Disajikan dalam jutaan Rupiah,**  
**kecuali dinyatakan lain)**

**PT BANK BRISYARIAH**  
**STATEMENT OF CASH FLOWS (continued)**  
**For the Year Ended December 31, 2015**  
**(Expressed in millions of Rupiah,**  
**unless otherwise stated)**

	Tahun yang Berakhir pada Tanggal 31 Desember/ Year Ended December 31,			
	2015	Catatan/ Notes	2014 <sup>*)</sup>	
<b>ARUS KAS DARI AKTIVITAS PENDANAAN</b>				<b>CASH FLOWS FROM FINANCING ACTIVITY</b>
Setoran modal	500.000	23	-	Additional paid in capital
<b>Arus kas bersih diperoleh dari aktivitas pendanaan</b>	<b>500.000</b>		<b>-</b>	<b>Net cash provided by financing activity</b>
<b>KENAIKAN NETO KAS DAN SETARA KAS</b>	<b>1.434.055</b>		<b>717.251</b>	<b>NET INCREASE IN CASH AND CASH EQUIVALENTS</b>
<b>KAS DAN SETARA KAS AWAL TAHUN</b>	<b>2.695.355</b>		<b>1.978.104</b>	<b>CASH AND CASH EQUIVALENTS AT BEGINNING OF THE YEAR</b>
<b>KAS DAN SETARA KAS AKHIR TAHUN</b>	<b>4.129.410</b>		<b>2.695.355</b>	<b>CASH AND CASH EQUIVALENTS AT END OF THE YEAR</b>
Kas dan setara kas akhir tahun terdiri dari:				Cash and cash equivalents at end of the year consist of:
Kas	279.855		240.483	Cash
Giro dan penempatan pada Bank Indonesia	3.719.138	2a,3	2.260.268	Current account and placement with Bank Indonesia
Giro dan penempatan pada bank lain	130.417	2a,4	194.604	Current accounts and placements with other banks
<b>Jumlah</b>	<b>4.129.410</b>		<b>2.695.355</b>	<b>Total</b>

<sup>\*)</sup> Setelah penyajian kembali (Catatan 42)

<sup>\*)</sup> As restated (Note 42)

Catatan atas laporan keuangan terlampir merupakan bagian yang tidak terpisahkan dari laporan keuangan secara keseluruhan.

The accompanying notes to the financial statements form an integral part of these financial statements taken as a whole.



**PT BANK BRISYARIAH**  
**LAPORAN REKONSILIASI PENDAPATAN**  
**DAN BAGI HASIL**  
**Untuk Tahun yang Berakhir pada Tanggal**  
**31 Desember 2015**  
**(Disajikan dalam jutaan Rupiah,**  
**kecuali dinyatakan lain)**

**PT BANK BRISYARIAH**  
**STATEMENT OF RECONCILIATION**  
**OF INCOME AND REVENUE SHARING**  
**For the Year Ended December 31, 2015**  
**(Expressed in millions of Rupiah,**  
**unless otherwise stated)**

	Tahun yang Berakhir pada Tanggal 31 Desember/ Year Ended December 31,			
	2015	Catatan/ Notes	2014	
<b>Pendapatan Usaha Utama (Akrual)</b>	2.424.752	2a	2.056.602	<b>Main Operating Income (Accrual)</b>
<b>Pengurangan</b>				<b>Deduction</b>
Pendapatan tahun berjalan, yang kas atau setara kasnya belum diterima:				Current year income, in which cash and cash equivalents have not been received:
Pendapatan margin <i>murabahah</i> dan <i>istishna</i>	64.006		58.624	Murabahah and istishna margin income
Hak bagi hasil pembiayaan	2.109		4.845	Profit sharing share
Pendapatan usaha utama lainnya	73.507		55.110	Other main operating income
	139.622		118.579	
<b>Penambahan</b>				<b>Addition</b>
Pendapatan periode sebelumnya yang kasnya diterima pada periode berjalan:				Previous period income in which cash were received during current period:
Margin <i>murabahah</i> dan <i>istishna</i>	58.624		1.296	Murabahah and istishna margin
Bagi hasil pembiayaan	4.845		966	Profit sharing share
Pendapatan usaha utama lainnya	55.110		35.057	Other main operating income
	118.579		37.319	
<b>Pendapatan yang tersedia untuk bagi hasil</b>	<b>2.403.709</b>		<b>1.975.342</b>	<b>Available income for profit sharing</b>
Bagi hasil yang menjadi hak Bank	1.376.267		980.518	Bank's share from profit sharing
Hak pihak ketiga atas bagi hasil	1.027.442	28	994.824	Third parties' share on return
<b>Dirinci atas:</b>				<b>Details to:</b>
Hak pemilik dana atas bagi hasil yang sudah didistribusikan	992.666		950.978	Fund owners' share on distributed profit sharing
Hak pemilik dana atas bagi hasil yang belum didistribusikan	34.776	14	43.846	Fund owners' share on undistributed profit sharing
<b>Jumlah</b>	<b>1.027.442</b>		<b>994.824</b>	<b>Total</b>

Catatan atas laporan keuangan terlampir merupakan bagian yang tidak terpisahkan dari laporan keuangan secara keseluruhan.

The accompanying notes to the financial statements form an integral part of these financial statements taken as a whole.

**PT BANK BRISYARIAH**  
**LAPORAN SUMBER DAN PENYALURAN**  
**DANA ZAKAT**  
 Untuk Tahun yang Berakhir pada Tanggal  
 31 Desember 2015  
 (Disajikan dalam jutaan Rupiah,  
 kecuali dinyatakan lain)

**PT BANK BRISYARIAH**  
**STATEMENT OF SOURCES AND DISTRIBUTION**  
**OF ZAKAT FUNDS**  
 For the Year Ended December 31, 2015  
 (Expressed in millions of Rupiah,  
 unless otherwise stated)

	Tahun yang Berakhir pada Tanggal 31 Desember/ Year Ended December 31,			
	2015	Catatan/ Notes	2014	
<b>Sumber Dana Zakat</b>				<b>Sources of Zakat Funds</b>
Internal Bank	4.001		6.934	Internal Bank
Eksternal Bank	278		173	External Bank
	<b>4.279</b>		<b>7.107</b>	
<b>Penyaluran Dana Zakat</b>				<b>Distribution of Zakat Funds</b>
Disalurkan ke lembaga lain	4.242		7.080	Distributed to other institutions
<b>Surplus</b>	<b>37</b>		<b>27</b>	<b>Surplus</b>
<b>Sumber Dana Zakat pada Awal Tahun</b>	<b>38</b>	2a	<b>11</b>	<b>Sources of Zakat Funds at Beginning of the Year</b>
<b>Sumber Dana Zakat pada Akhir Tahun</b>	<b>75</b>	2a	<b>38</b>	<b>Sources of Zakat Funds at End of the Year</b>

Catatan atas laporan keuangan terlampir merupakan bagian yang tidak terpisahkan dari laporan keuangan secara keseluruhan.

The accompanying notes to the financial statements form an integral part of these financial statements taken as a whole.

**PT BANK BRISYARIAH**  
**LAPORAN SUMBER DAN PENGGUNAAN**  
**DANA KEBAJIKAN**  
 Untuk Tahun yang Berakhir pada Tanggal  
 31 Desember 2015  
 (Disajikan dalam jutaan Rupiah,  
 kecuali dinyatakan lain)

**PT BANK BRISYARIAH**  
**STATEMENT OF SOURCES AND USES**  
**OF QARDHUL HASAN FUNDS**  
 For the Year Ended December 31, 2015  
 (Expressed in millions of Rupiah,  
 unless otherwise stated)

	Tahun yang Berakhir pada Tanggal 31 Desember/ Year Ended December 31,			
	2015	Catatan/ Notes	2014	
<b>Sumber Dana Kebajikan</b>				<b>Sources of Qardhul Hasan Funds</b>
<i>Infaq dan shadaqah</i>	1.158		1.941	<i>Infaq and shadaqah</i>
Denda	256		83	Penalty
Pendapatan non-halal	166		161	Non-halal income
	<b>1.580</b>		<b>2.185</b>	
<b>Penggunaan Dana Kebajikan</b>				<b>Uses of Qardhul Hasan Funds</b>
Sumbangan	1.374		2.714	Donation
<b>Surplus (Defisit)</b>	<b>206</b>		<b>(529)</b>	<b>Surplus (Deficit)</b>
<b>Dana Kebajikan pada Awal Tahun</b>	<b>305</b>	2a	<b>834</b>	<b>Qardhul Hasan Funds at Beginning of the Year</b>
<b>Dana Kebajikan pada Akhir Tahun</b>	<b>511</b>	2a	<b>305</b>	<b>Qardhul Hasan Funds at End of the Year</b>

Catatan atas laporan keuangan terlampir merupakan bagian yang tidak terpisahkan dari laporan keuangan secara keseluruhan.

The accompanying notes to the financial statements form an integral part of these financial statements taken as a whole.

# **Lampiran 19.**

## **Laporan**

### **Keuangan Bank**

#### **Syariah Mega**

##### **Indonesia**

**PT BANK MEGA SYARIAH**  
**(d/h PT BANK SYARIAH MEGA INDONESIA)**  
**NERACA**  
**31 Desember 2011 dan 2010**  
**(Disajikan dalam ribuan Rupiah, kecuali data saham)**

	<b>Catatan</b>	<b>2011</b>	<b>2010</b>
<b><u>ASET</u></b>			
<b>KAS</b>	2, 3	95.545.103	135.190.105
<b>PENEMPATAN PADA BANK INDONESIA</b>	2, 4	725.437.151	670.312.745
<b>GIRO PADA BANK LAIN</b>	2, 5, 32		
Pihak ketiga		10.299.381	10.726.287
Pihak berelasi		7.484.250	14.865.193
		<hr/>	<hr/>
Penyisihan kerugian		17.783.631 (379.599)	25.591.480 (257.913)
		<hr/>	<hr/>
Bersih		17.404.032	25.333.567
<b>EFEK-EFEK</b>	2, 6	537.347.250	532.000.000
Penyisihan kerugian		(820.000)	(820.000)
		<hr/>	<hr/>
Bersih		536.527.250	531.180.000
<b>PIUTANG MURABAHAH -</b> setelah dikurangi pendapatan marjin ditangguhkan sebesar Rp 1.392.749.468 pada tahun 2011 dan Rp 1.306.314.579 pada tahun 2010	2, 7, 32		
Pihak ketiga		3.400.269.834	2.931.718.041
Pihak berelasi		14.590.313	6.037.733
		<hr/>	<hr/>
Penyisihan kerugian		3.414.860.147 (76.863.007)	2.937.755.774 (62.440.941)
		<hr/>	<hr/>
Bersih		3.337.997.140	2.875.314.833
<b>PEMBIAYAAN MUDHARABAH</b>	2, 8		
Pihak ketiga		1.156.479	3.756.070
Penyisihan kerugian		(853)	(894.214)
		<hr/>	<hr/>
Bersih		1.155.626	2.861.856

**PT BANK MEGA SYARIAH**  
**(d/h PT BANK SYARIAH MEGA INDONESIA)**  
**NERACA (lanjutan)**  
**31 Desember 2011 dan 2010**  
**(Disajikan dalam ribuan Rupiah, kecuali data saham)**

**ASET (lanjutan)**

	<b>Catatan</b>	<b>2011</b>	<b>2010</b>
<b>PEMBIAYAAN MUSYARAKAH</b>	2, 9		
Pihak ketiga		71.384.175	145.882.007
Penyisihan kerugian		(4.426.122)	(8.490.715)
Bersih		66.958.053	137.391.292
<b>PINJAMAN QARDH</b>	2, 10		
Pihak ketiga		607.396.041	66.782.722
Penyisihan kerugian		(3.519.483)	(412.470)
Bersih		603.876.558	66.370.252
<b>ASET PAJAK TANGGUHAN</b>	2, 19	5.334.325	3.904.848
<b>ASET TETAP</b>	2, 11		
Biaya perolehan		132.283.237	123.909.646
Akumulasi penyusutan		(70.345.763)	(55.191.384)
Nilai buku		61.937.474	68.718.262
<b>ASET LAIN-LAIN</b>	2, 12, 19	112.489.353	121.152.492
<b>JUMLAH ASET</b>		<b>5.564.662.066</b>	<b>4.637.730.250</b>

Catatan atas laporan keuangan terlampir merupakan bagian yang tidak terpisahkan dari laporan keuangan secara keseluruhan.

**PT BANK MEGA SYARIAH**  
**(d/h PT BANK SYARIAH MEGA INDONESIA)**  
**NERACA (lanjutan)**  
**31 Desember 2011 dan 2010**  
**(Disajikan dalam ribuan Rupiah, kecuali data saham)**

	<u>Catatan</u>	<u>2011</u>	<u>2010</u>
<b><u>KEWAJIBAN,</u></b> <b><u>DANA SYIRKAH TEMPORER</u></b> <b><u>DAN EKUITAS</u></b>			
<b>KEWAJIBAN SEGERA</b>	2,13	6.574.113	2.252.113
<b>SIMPANAN</b>			
Giro wadiah	2,14,32		
Pihak ketiga		856.633.076	268.918.034
Pihak berelasi		182.549.418	43.322.667
		<hr/>	<hr/>
Jumlah Giro		1.039.182.494	312.240.701
Tabungan wadiah	2,15,32		
Pihak ketiga		581.317.035	870.033.348
Pihak berelasi		3.304.659	547.106
		<hr/>	<hr/>
Jumlah Tabungan		584.621.694	870.580.454
<b>Jumlah Simpanan</b>		1.623.804.188	1.182.821.155
<b>SIMPANAN DARI BANK LAIN</b>	2,16		
Pihak ketiga		-	6.440.813
<b>KEWAJIBAN KEPADA BANK LAIN</b>	2,17		
Pihak ketiga		100.000.211	150.000.211
<b>BAGI HASIL YANG BELUM DIBAGIKAN</b>	2,18	6.036.013	7.623.914
<b>HUTANG PAJAK</b>	2,19	13.321.384	6.408.823
<b>KEWAJIBAN LAIN-LAIN</b>	2,20,30	69.532.688	42.249.471
		<hr/>	<hr/>
<b>Jumlah Kewajiban</b>		1.819.268.598	1.397.796.500
		<hr/>	<hr/>

Catatan atas laporan keuangan terlampir merupakan bagian yang tidak terpisahkan dari laporan keuangan secara keseluruhan.

**PT BANK MEGA SYARIAH**  
**(d/h PT BANK SYARIAH MEGA INDONESIA)**  
**NERACA (lanjutan)**  
**31 Desember 2011 Dan 2010**  
**(Disajikan dalam ribuan Rupiah, kecuali data saham)**

	<u>Catatan</u>	<u>2011</u>	<u>2010</u>
<b><u>KEWAJIBAN,</u></b>			
<b><u>DANA SYIRKAH TEMPORER</u></b>			
<b><u>DAN EKUITAS (lanjutan)</u></b>			
<b>DANA SYIRKAH TEMPORER</b>			
Syirkah Temporer dari bukan bank			
Deposito mudharabah	2, 21, 32		
Pihak ketiga		2.800.564.436	2.243.074.884
Pihak berelasi		144.663.000	210.987.347
		2.945.227.436	2.454.062.231
Tabungan mudharabah	2, 21, 32		
Pihak ketiga		364.283.052	403.481.654
Pihak berelasi		241.484	615.030
		364.524.536	404.096.684
Jumlah Dana Syirkah Temporer		3.309.751.973	2.858.158.915
<b>EKUITAS</b>			
Modal saham- nilai nominal Rp 1.000 per saham			
Modal dasar – 1.200.000.000 saham pada tahun 2011 dan 2010			
Modal ditempatkan dan disetor penuh - 318.864.000 saham			
pada tahun 2011 dan 2010	22	318.864.000	318.864.000
Saldo laba			
Ditentukan penggunaannya	23	74.179	19.989
Belum ditentukan penggunaannya		116.703.316	62.890.846
Jumlah Ekuitas		<b>435.641.495</b>	<b>381.774.835</b>
<b>JUMLAH KEWAJIBAN, DANA SYIRKAH TEMPORER DAN EKUITAS</b>		<b>5.564.662.066</b>	<b>4.637.730.250</b>

Catatan atas laporan keuangan terlampir merupakan bagian yang tidak terpisahkan dari laporan keuangan secara keseluruhan.



**PT BANK MEGA SYARIAH**  
**(d/h PT BANK SYARIAH MEGA INDONESIA)**  
**LAPORAN LABA RUGI**  
**Tahun yang Berakhir pada Tanggal-Tanggal**  
**31 Desember 2011 dan 2010**  
**(Disajikan dalam ribuan Rupiah, kecuali dinyatakan lain)**

	<b>Catatan</b>	<b>2011</b>	<b>2010</b>
<b>PENDAPATAN PENGELOLAAN DANA OLEH BANK SEBAGAI MUDHARIB</b>	2, 24		
Pendapatan dari jual beli:			
Pendapatan marjin murabahah		779.851.511	786.941.214
Pendapatan dari bagi hasil:			
Pendapatan bagi hasil musyarakah		15.256.242	24.903.644
Pendapatan bagi hasil mudharabah		24.534	793.266
Pendapatan dari ijarah - bersih		47.150	42.700
Pendapatan usaha utama lainnya		94.721.428	80.770.255
<b>JUMLAH PENDAPATAN PENGELOLAAN DANA OLEH BANK SEBAGAI MUDHARIB</b>		<b>889.900.865</b>	<b>893.451.079</b>
<b>HAK PIHAK KETIGA ATAS BAGI HASIL DANA SYIRKAH TEMPORER</b>	2, 25	(159.476.372)	(185.708.888)
<b>HAK BAGI HASIL MILIK BANK</b>		<b>730.424.493</b>	<b>707.742.191</b>
<b>PENDAPATAN OPERASIONAL LAINNYA</b>	2, 26	<b>92.705.609</b>	<b>78.046.009</b>
<b>BEBAN USAHA</b>			
Kepegawaian		305.364.248	283.032.565
Penyisihan kerugian aset produktif	2, 28	177.628.945	134.260.405
Umum dan administrasi	2, 27	123.889.711	130.315.620
Bonus wadiah		91.101.506	100.363.568
Lain-lain		49.451.705	50.240.065
<b>JUMLAH BEBAN USAHA</b>		<b>747.436.115</b>	<b>698.212.224</b>
<b>LABA USAHA</b>		<b>75.693.986</b>	<b>87.575.976</b>
<b>BEBAN NON USAHA - BERSIH</b>		(1.789.314)	(1.060.695)

Catatan atas laporan keuangan terlampir merupakan bagian yang tidak terpisahkan dari laporan keuangan secara keseluruhan.

**PT BANK MEGA SYARIAH**  
**(d/h PT BANK SYARIAH MEGA INDONESIA)**  
**LAPORAN LABA RUGI (lanjutan)**  
**Tahun yang Berakhir pada Tanggal-Tanggal 31 Desember 2011 dan 2010**  
**(Disajikan dalam ribuan Rupiah, kecuali dinyatakan lain)**

	<u>Catatan</u>	<u>2011</u>	<u>2010</u>
<b>LABA SEBELUM BEBAN ZAKAT DAN PAJAK</b>		73.904.672	86.515.281
<b>ZAKAT</b>		(1.847.617)	(2.162.882)
<b>LABA SEBELUM MANFAAT (BEBAN) PAJAK PENGHASILAN</b>		72.057.055	84.352.399
<b>MANFAAT (BEBAN) PAJAK PENGHASILAN</b>			
Kini	2, 19	(19.619.872)	(23.331.108)
Tangguhan		1.429.477	1.832.899
Jumlah Beban Pajak Penghasilan - bersih		(18.190.395)	(21.498.209)
<b>LABA BERSIH</b>		<b>53.866.660</b>	<b>62.854.190</b>

Catatan atas laporan keuangan terlampir merupakan bagian yang tidak terpisahkan dari laporan keuangan secara keseluruhan.

**PT BANK MEGA SYARIAH**  
 (d/h PT BANK SYARIAH MEGA INDONESIA)  
**LAPORAN PERUBAHAN EKUITAS**  
 Tahun yang Berakhir pada Tanggal-Tanggal  
 31 Desember 2011 dan 2010  
 (Disajikan dalam ribuan Rupiah, kecuali dinyatakan lain)

		Saldo Laba			
		Modal Saham			
Catatan		Ditempatkan dan Disetor penuh	Ditentukan Penggunaannya	Belum Ditentukan Penggunaannya	Jumlah Ekuitas
<b>Saldo 1 Januari 2010</b>					
	22	150.059.655	19.899	168.841.001	318.920.645
Konversi laba ditahan (dividen saham)	22	168.804.345	-	(168.804.345)	-
Laba bersih tahun berjalan		-	-	62.854.190	62.854.190
<b>Saldo 31 Desember 2010</b>		<b>318.864.000</b>	<b>19.899</b>	<b>62.890.846</b>	<b>381.774.835</b>
Pembentukan cadangan umum	23	-	54.190	(54.190)	-
Laba bersih tahun berjalan		-	-	53.866.660	53.866.660
<b>Saldo 31 Desember 2011</b>		<b>318.864.000</b>	<b>74.179</b>	<b>116.703.316</b>	<b>435.641.495</b>

Catatan atas laporan keuangan terlampir merupakan bagian yang tidak terpisahkan dari laporan keuangan secara keseluruhan.

**PT BANK MEGA SYARIAH**  
**(d/h PT BANK SYARIAH MEGA INDONESIA)**  
**LAPORAN ARUS KAS**  
**Tahun yang Berakhir pada Tanggal-Tanggal**  
**31 Desember 2011 dan 2010**  
**(Disajikan dalam ribuan Rupiah, kecuali dinyatakan lain)**

<b>Catatan</b>	<b>2011</b>	<b>2010</b>
<b>ARUS KAS DARI AKTIVITAS OPERASI</b>		
Penerimaan pendapatan pengelolaan dana sebagai mudharib	889.900.865	893.451.079
Pembayaran bagi hasil dana syirkah temporer	(159.476.372)	(185.708.888)
Penerimaan pendapatan operasional lainnya	49.802.413	44.555.968
Penerimaan kembali piutang dan pembiayaan yang dihapusbukukan	(14.756.485)	(48.422.875)
Pembayaran beban kepegawaian	(305.562.495)	(283.169.548)
Pembayaran beban operasional lainnya	(264.053.643)	(299.615.118)
Pembayaran pajak penghasilan	(13.639.383)	(32.048.042)
Penerimaan pendapatan non-operasional	594.619.462	558.188.611
Pembayaran beban non-operasional	(596.408.776)	(559.249.307)
Arus kas dari operasi sebelum perubahan aktivitas operasi	180.425.584	87.981.880
Penurunan (kenaikan) aset operasi :		
Piutang murabahah	(563.539.262)	(66.908.262)
Pinjaman qardh	(540.613.319)	56.171.732
Pembiayaan mudharabah	2.599.591	7.584.367
Pembiayaan musyarakah	74.497.832	44.567.719
Aset lain-lain	7.866.836	2.877.816
Kenaikan (penurunan) kewajiban operasi :		
Kewajiban segera	4.322.000	-
Simpanan	440.983.033	186.041.774
Simpanan dari bank lain	(6.440.813)	2.746.731
Kewajiban kepada bank lain	(50.000.000)	96.000.000
Bagi hasil yang belum dibagikan	(1.587.901)	(1.883.160)
Hutang pajak	932.073	(2.629.515)
Kewajiban lain-lain	20.498.185	13.760.011
Dana syirkah temporer:		
Deposito mudharabah	491.165.205	(481.616.643)
Tabungan mudharabah	(39.572.148)	389.183.279
<b>Kas Bersih Diperoleh dari Aktivitas Operasi</b>	<b>21.536.896</b>	<b>333.877.729</b>

Catatan atas laporan keuangan terlampir merupakan bagian yang tidak terpisahkan dari laporan keuangan secara keseluruhan.

**PT BANK MEGA SYARIAH**  
**(d/h PT BANK SYARIAH MEGA INDONESIA)**  
**LAPORAN ARUS KAS (lanjutan)**  
**Untuk Tahun yang Berakhir pada Tanggal-Tanggal**  
**31 Desember 2011 dan 2010**  
**(Disajikan dalam ribuan Rupiah, kecuali dinyatakan lain)**

	<b>Catatan</b>	<b>2011</b>	<b>2010</b>
<b>ARUS KAS DARI AKTIVITAS INVESTASI</b>			
Penempatan efek yang dimiliki hingga jatuh tempo	6	(5.347.250)	-
Perolehan aset tetap	11	(8.518.091)	(23.792.779)
Hasil penjualan aset tetap	11	-	2.793.012
<b>Kas Bersih Digunakan untuk Aktivitas Investasi</b>		<b>(13.865.341)</b>	<b>(20.999.767)</b>
<b>KENAIKAN BERSIH KAS DAN SETARA KAS</b>			
		7.671.556	312.877.962
<b>KAS DAN SETARA KAS AWAL TAHUN</b>		831.094.330	518.216.368
<b>KAS DAN SETARA KAS AKHIR TAHUN</b>	2,3,4,5	<b>838.765.886</b>	<b>831.094.330</b>
<b>Kas dan setara kas terdiri dari:</b>			
Kas	2,3	95.545.103	135.190.105
Giro pada Bank Indonesia	2,4	725.437.151	670.312.745
Giro pada bank lain	2,5	17.783.631	25.591.480
<b>Jumlah Kas dan Setara Kas</b>		<b>838.765.886</b>	<b>831.094.330</b>
<b>Transaksi yang tidak mempengaruhi kas</b>			
Penambahan modal berasal dari dividen saham	22	-	168.804.345

Catatan atas laporan keuangan terlampir merupakan bagian yang tidak terpisahkan dari laporan keuangan secara keseluruhan.

**PT BANK MEGA SYARIAH**  
**(d/h PT BANK SYARIAH MEGA INDONESIA)**  
**LAPORAN REKONSILIASI PENDAPATAN DAN BAGI HASIL**  
**Tahun yang Berakhir pada Tanggal-Tanggal**  
**31 Desember 2011 dan 2010**  
**(Disajikan dalam ribuan Rupiah, kecuali dinyatakan lain)**

	<u>Catatan</u>	<u>2011</u>	<u>2010</u>
<b>JUMLAH PENDAPATAN USAHA UTAMA</b>	<b>2,24</b>	<b>889.900.865</b>	<b>893.451.079</b>
<b>Pengurang</b>			
Pendapatan tahun berjalan yang kas atau setara kasnya belum diterima:			
Surat berharga		21.318.324	21.290.115
Pendapatan margin murabahah		6.294.068	4.823.938
Hak bagi hasil:			
Pembiayaan musyarakah		170.102	1.095.276
Pembiayaan mudharabah		37	11.875
<b>Jumlah pengurang</b>		<b>27.782.531</b>	<b>27.221.204</b>
<b>Penambah:</b>			
Pendapatan tahun sebelumnya yang kasnya diterima pada tahun berjalan:			
Surat berharga		21.290.115	151.072.875
Penerimaan pelunasan piutang:			
Marjin murabahah		4.823.938	7.983.424
<b>Jumlah penambah</b>		<b>26.114.053</b>	<b>159.056.299</b>
<b>Pendapatan yang tersedia untuk bagi hasil</b>		<b>888.232.387</b>	<b>1.025.286.173</b>
Bagi hasil yang menjadi hak Bank		728.756.015	839.577.286
Bagi hasil yang menjadi hak pemilik dana:			
Hak pemilik dana atas bagi hasil yang sudah didistribusikan	24	153.440.359	178.084.974
Hak pemilik dana atas bagi hasil yang belum didistribusikan	24	6.036.013	7.623.914

Catatan atas laporan keuangan terlampir merupakan bagian yang tidak terpisahkan dari laporan keuangan secara keseluruhan.

**PT BANK MEGA SYARIAH**  
**(d/h PT BANK SYARIAH MEGA INDONESIA)**  
**LAPORAN SUMBER DAN PENGGUNAAN DANA ZAKAT**  
**Tahun yang Berakhir pada Tanggal-Tanggal**  
**31 Desember 2011 dan 2010**  
**(Disajikan dalam ribuan Rupiah, kecuali dinyatakan lain)**

	<b>2011</b>	<b>2010</b>
<b>Sumber dana zakat</b>		
Zakat dari dalam Bank	1.847.620	2.162.901
<b>Penggunaan dana zakat:</b>		
Lembaga amil zakat, infaq dan shadaqah Muhammadiyah	500.000	275.000
Lembaga amil zakat Nahdhatul Ulama	500.000	270.000
Lembaga amil zakat Dewan Da'wah Islamiyah Indonesia	137.000	75.000
Pos keadilan peduli umat	100.000	100.000
Badan amil zakat nasional	50.000	1.015.000
Lembaga zakat DPP LDII	15.000	150.000
Rumah zakat Indonesia	15.000	147.000
Yayasan Daarul Qur'an (PPPA)	15.000	50.000
Dompot dhuafa	15.000	25.000
Lembaga amil zakat Persatuan Islam	15.000	25.000
Yayasan Daarut Tauhid	15.000	20.000
Yayasan Pendidikan Islam Al Azhar		
qq Lembaga Amil Zakat Al Azhar	15.000	-
Lainnya	775.000	-
<b>Jumlah penggunaan dana zakat</b>	<b>2.167.000</b>	<b>2.152.000</b>
 Kenaikan (penurunan) dana zakat	 (319.380)	 10.901
<b>Saldo awal dana zakat</b>	<b>2.167.492</b>	<b>2.156.591</b>
<b>Saldo akhir dana zakat</b>	<b>1.848.112</b>	<b>2.167.492</b>

Catatan atas laporan keuangan terlampir merupakan bagian yang tidak terpisahkan dari laporan keuangan secara keseluruhan.

**PT BANK MEGA SYARIAH**  
**(d/h PT BANK SYARIAH MEGA INDONESIA)**  
**LAPORAN SUMBER DAN PENGGUNAAN DANA QARDHUL HASAN**  
**Tahun yang Berakhir pada Tanggal-Tanggal**  
**31 Desember 2011 dan 2010**  
**(Disajikan dalam ribuan Rupiah, kecuali dinyatakan lain)**

	<b>2011</b>	<b>2010</b>
<b>SUMBER DANA QARDH</b>		
Pendapatan non halal	77.000	185.256
Denda	1.096	16.177
Lainnya	14.749	-
Jumlah sumber dana	92.845	201.433
<b>PENGGUNAAN DANA QARDH</b>	<b>203.000</b>	<b>628.247</b>
Penurunan sumber atas penggunaan	(110.155)	(426.814)
<b>SUMBER DANA QARDH PADA AWAL TAHUN</b>	<b>147.272</b>	<b>574.086</b>
<b>SUMBER DANA QARDH PADA AKHIR TAHUN</b>	<b>37.117</b>	<b>147.272</b>

Catatan atas laporan keuangan terlampir merupakan bagian yang tidak terpisahkan dari laporan keuangan secara keseluruhan.



**PT BANK MEGA SYARIAH**  
**LAPORAN POSISI KEUANGAN**  
**31 Desember 2013 dan 2012**  
(Disajikan dalam ribuan Rupiah, kecuali data saham)

	<u>Catatan</u>	<u>2013</u>	<u>2012</u>
<b><u>ASET</u></b>			
<b>KAS</b>	2, 4	121.720.360	134.523.447
<b>PENEMPATAN PADA BANK INDONESIA</b>	2, 5	1.046.383.023	1.081.347.548
<b>GIRO PADA BANK LAIN</b>	2, 6, 33		
Pihak ketiga		11.628.663	18.729.752
Pihak berelasi		34.979.052	25.590.322
		<hr/>	<hr/>
		46.607.715	44.320.074
Penyisihan kerugian		(530.448)	(533.893)
		<hr/>	<hr/>
Neto		46.077.267	43.786.181
<b>EFEK-EFEK</b>	2, 7	469.532.300	537.769.000
Penyisihan kerugian		(5.060.000)	(5.770.000)
		<hr/>	<hr/>
Neto		464.472.300	531.999.000
<b>PIUTANG MURABAHAH -</b> setelah dikurangi pendapatan marjin ditangguhkan sebesar Rp 1.793.863.186 pada tahun 2013 dan Rp 1.638.648.275 pada tahun 2012	2, 8, 33		
Pihak ketiga		6.835.525.380	5.351.030.397
Pihak berelasi		36.171.284	9.080.859
		<hr/>	<hr/>
		6.871.696.664	5.360.111.256
Penyisihan kerugian		(157.258.851)	(126.272.112)
		<hr/>	<hr/>
Neto		6.714.437.813	5.233.839.144
<b>PEMBIAYAAN MUDHARABAH</b>	2, 9		
Pihak ketiga		-	9.355
Penyisihan kerugian		-	(9.355)
		<hr/>	<hr/>
Neto		-	-

Catatan atas laporan keuangan terlampir merupakan  
bagian yang tidak terpisahkan dari laporan keuangan secara keseluruhan.

**PT BANK MEGA SYARIAH**  
**LAPORAN POSISI KEUANGAN (lanjutan)**  
**31 Desember 2013 dan 2012**  
(Disajikan dalam ribuan Rupiah, kecuali data saham)

**ASET (lanjutan)**

	<b>Catatan</b>	<b>2013</b>	<b>2012</b>
<b>PEMBIAYAAN MUSYARAKAH</b>	2, 10		
Pihak ketiga		43.592.813	36.342.289
Penyisihan kerugian		(1.685.610)	(3.066.597)
Neto		41.907.203	33.275.692
<b>PINJAMAN QARDH</b>	2, 11		
Pihak ketiga		270.100.741	817.107.362
Penyisihan kerugian		(8.424.619)	(6.796.590)
Neto		261.676.122	810.310.772
<b>ASET PAJAK TANGGUHAN</b>	2, 20	10.926.242	7.171.348
<b>ASET TETAP</b>	2, 12		
Biaya perolehan		148.899.934	136.314.143
Akumulasi penyusutan		(97.919.065)	(84.911.407)
Nilai buku		50.980.869	51.402.736
<b>ASET LAIN-LAIN</b>	2, 13, 20	362.994.344	236.012.312
<b>TOTAL ASET</b>		<b>9.121.575.543</b>	<b>8.163.668.180</b>

Catatan atas laporan keuangan terlampir merupakan bagian yang tidak terpisahkan dari laporan keuangan secara keseluruhan.

**PT BANK MEGA SYARIAH**  
**LAPORAN POSISI KEUANGAN (lanjutan)**  
**31 Desember 2013 dan 2012**  
(Disajikan dalam ribuan Rupiah, kecuali data saham)

	<u>Catatan</u>	<u>2013</u>	<u>2012</u>
<b><u>LIABILITAS,</u></b>			
<b><u>DANA SYIRKAH TEMPORER</u></b>			
<b><u>DAN EKUITAS</u></b>			
<b>LIABILITAS SEGERA</b>	2,14	3.297.691	7.129.299
<b>SIMPANAN</b>			
Giro wadiah	2,15,33		
Pihak ketiga		305.566.655	1.307.950.703
Pihak berelasi		67.780.000	12.502.000
Total Giro		373.346.655	1.320.452.703
Tabungan wadiah	2,16,33		
Pihak ketiga		670.370.030	361.153.154
Pihak berelasi		246.350.680	1.044.000
Total Tabungan		916.720.710	362.197.154
<b>Total Simpanan</b>		1.290.067.365	1.682.649.857
<b>LIABILITAS KEPADA BANK LAIN</b>	2,18		
Pihak ketiga		464.000.211	285.000.211
<b>BAGI HASIL YANG BELUM DIBAGIKAN</b>	2,19	19.451.874	8.478.709
<b>UTANG PAJAK</b>	2,20	23.528.623	28.289.400
<b>LIABILITAS LAIN-LAIN</b>	2,21	104.996.224	105.503.704
<b>TOTAL LIABILITAS</b>		<b>1.905.341.988</b>	<b>2.117.051.180</b>

Catatan atas laporan keuangan terlampir merupakan bagian yang tidak terpisahkan dari laporan keuangan secara keseluruhan.

**PT BANK MEGA SYARIAH**  
**LAPORAN POSISI KEUANGAN (lanjutan)**  
**31 Desember 2013 Dan 2012**  
(Disajikan dalam ribuan Rupiah, kecuali data saham)

	Catatan	2013	2012
<b>LIABILITAS,</b>			
<b><u>DANA SYIRKAH TEMPORER</u></b>			
<b><u>DAN EKUITAS (lanjutan)</u></b>			
<b>DANA SYIRKAH TEMPORER</b>			
Syirkah Temporer dari bukan bank			
Deposito mudharabah	2, 22, 33		
Pihak ketiga		5.742.602.326	4.162.383.753
Pihak berelasi		327.574.000	549.425.000
		6.070.176.326	4.711.808.753
Tabungan mudharabah	2, 22, 33		
Pihak ketiga		373.307.148	714.114.119
Pihak berelasi		2.697.000	181.000
		376.004.148	714.295.119
Total Dana Syirkah Temporer		6.446.180.474	5.426.103.872
<b>EKUITAS</b>			
Modal saham - nilai nominal Rp 1.000 per saham			
Modal dasar - 1.200.000.000 saham pada tahun 2013 dan 2012			
Modal ditempatkan dan disetor penuh - 620.314.000 saham pada tahun 2013 dan 318.864.000 saham pada tahun 2012	23	620.314.000	318.864.000
Saldo laba			
Ditentukan penggunaannya	24	199.128	127.495
Belum ditentukan penggunaannya		149.539.953	301.521.633
Total Ekuitas		770.053.081	620.513.128
<b>TOTAL LIABILITAS, DANA SYIRKAH TEMPORER DAN EKUITAS</b>		<b>9.121.575.543</b>	<b>8.163.668.180</b>

Catatan atas laporan keuangan terlampir merupakan bagian yang tidak terpisahkan dari laporan keuangan secara keseluruhan.

**PT BANK MEGA SYARIAH**  
**LAPORAN LABA RUGI KOMPREHENSIF**  
**Tahun yang Berakhir pada Tanggal-Tanggal**  
**31 Desember 2013 dan 2012**  
**(Disajikan dalam ribuan Rupiah, kecuali dinyatakan lain)**

	<b>Catatan</b>	<b>2013</b>	<b>2012</b>
<b>PENDAPATAN PENGELOLAAN DANA</b>			
<b>OLEH BANK SEBAGAI MUDHARIB</b>	<b>2, 25</b>		
Pendapatan dari jual beli:			
Pendapatan margin murabahah		1.213.052.872	980.869.146
Pendapatan dari bagi hasil:			
Pendapatan bagi hasil musyarakah		2.749.763	5.674.903
Pendapatan bagi hasil mudharabah		-	3.015
Pendapatan dari ijarah - neto		100.250	67.075
Pendapatan usaha utama lainnya		139.851.469	165.629.492
<b>TOTAL PENDAPATAN PENGELOLAAN</b>			
<b>DANA OLEH BANK SEBAGAI MUDHARIB</b>		<b>1.355.754.354</b>	<b>1.152.243.631</b>
<b>HAK PIHAK KETIGA ATAS BAGI HASIL</b>			
<b>DANA SYIRKAH TEMPORER</b>	<b>2, 26</b>	<b>(332.825.606)</b>	<b>(187.536.142)</b>
<b>HAK BAGI HASIL MILIK BANK</b>		<b>1.022.928.748</b>	<b>964.707.489</b>
<b>PENDAPATAN OPERASIONAL LAINNYA</b>	<b>2, 27</b>	<b>318.088.457</b>	<b>150.097.933</b>
<b>BEBAN USAHA</b>			
Kepegawain		359.487.130	320.308.338
Penyisihan kerugian			
aset produktif	<b>2, 29</b>	419.411.751	240.931.192
Bonus wadiah		188.160.617	133.807.082
Umum dan administrasi	<b>2, 28</b>	136.169.575	115.117.174
Lain-lain		51.220.840	51.380.796
<b>TOTAL BEBAN USAHA</b>		<b>1.154.449.490</b>	<b>861.544.582</b>
<b>LABA USAHA</b>		<b>186.567.715</b>	<b>253.260.840</b>
<b>PENDAPATAN (BEBAN) NON USAHA - NETO</b>		<b>18.291.564</b>	<b>(206.918)</b>

Catatan atas laporan keuangan terlampir merupakan bagian yang tidak terpisahkan dari laporan keuangan secara keseluruhan.



**PT BANK MEGA SYARIAH**  
**LAPORAN LABA RUGI KOMPREHENSIF (lanjutan)**  
**Tahun yang Berakhir pada Tanggal-Tanggal**  
**31 Desember 2013 dan 2012**  
**(Disajikan dalam ribuan Rupiah, kecuali dinyatakan lain)**

	<u>Catatan</u>	<u>2013</u>	<u>2012</u>
<b>LABA SEBELUM BEBAN ZAKAT DAN PAJAK</b>		204.858.856	253.053.922
<b>ZAKAT</b>		(5.121.471)	(6.326.348)
<b>LABA SEBELUM MANFAAT (BEBAN) PAJAK PENGHASILAN</b>		199.737.385	246.727.574
<b>MANFAAT (BEBAN) PAJAK PENGHASILAN</b>	2, 20		
Kini		(53.952.325)	(63.692.964)
Tangguhan		3.754.894	1.837.023
Beban Pajak Penghasilan - neto		50.197.432	61.855.941
<b>LABA NETO</b>		<b>149.539.953</b>	<b>184.871.633</b>
Pendapatan komprehensif lain		-	-
<b>TOTAL LABA KOMPREHENSIF</b>		<b>149.539.953</b>	<b>184.871.633</b>

Catatan atas laporan keuangan terlampir merupakan bagian yang tidak terpisahkan dari laporan keuangan secara keseluruhan.

**PT BANK MEGA SYARIAH**  
**LAPORAN PERUBAHAN EKUITAS**  
Tahun yang Berakhir pada Tanggal-Tanggal  
31 Desember 2013 dan 2012  
(Disajikan dalam ribuan Rupiah, kecuali dinyatakan lain)

Saldo Laba				
	Modal Saham Ditempatkan dan Disetor penuh	Ditentukan Penggunaannya	Belum Ditentukan Penggunaannya	Total Ekuitas
Saldo 1 Januari 2012	318.864.000	110.835	116.666.660	435.641.495
Pembentukan cadangan umum	-	16.660	(16.660)	-
Total laba komprehensif tahun berjalan	-	-	184.871.633	184.871.633
Saldo 31 Desember 2012	318.864.000	127.495	301.521.633	620.513.128
Konversi saldo laba (dividen saham)	301.450.000	-	(301.450.000)	-
Pembentukan cadangan umum	-	71.633	(71.633)	-
Total laba komprehensif tahun berjalan	-	-	149.539.953	149.539.953
Saldo 31 Desember 2013	620.314.000	199.128	149.539.953	770.053.081

Catatan atas laporan keuangan terlampir merupakan bagian yang tidak terpisahkan dari laporan keuangan secara keseluruhan.

**PT BANK MEGA SYARIAH**  
**LAPORAN ARUS KAS**  
**Tahun yang Berakhir pada Tanggal-Tanggal**  
**31 Desember 2013 dan 2012**  
**(Disajikan dalam ribuan Rupiah, kecuali dinyatakan lain)**

<b>Catatan</b>	<b>2013</b>	<b>2012</b>
<b>ARUS KAS DARI AKTIVITAS OPERASI</b>		
Penerimaan pendapatan pengelolaan dana sebagai mudharib	1.355.754.354	1.152.243.631
Pembayaran bagi hasil dana syirkah temporer	(332.825.606)	(187.536.142)
Penerimaan pendapatan operasional lainnya	318.088.457	150.097.933
Penerimaan kembali piutang dan pembiayaan yang dihapusbukukan	77.326.497	54.236.740
Pembayaran beban kepegawaian	(360.468.217)	(320.308.338)
Pembayaran beban operasional lainnya	(872.289.279)	(595.472.984)
Pembayaran pajak penghasilan	(45.274.526)	(49.378.924)
Penerimaan pendapatan non-operasional	1.095.641.547	860.807.607
Pembayaran beban non-operasional	(1.077.840.628)	(861.014.525)
<b>Arus kas dari operasi sebelum perubahan aktivitas operasi</b>	<b>158.112.599</b>	<b>203.674.998</b>
<b>Penurunan (kenaikan) aset operasi :</b>		
Piutang murabahah	(1.480.598.669)	(1.895.842.004)
Pinjaman qardh	548.634.650	(206.434.214)
Pembiayaan mudharabah	-	1.155.626
Pembiayaan musyarakah	(8.631.511)	33.682.361
Aset lain-lain	(126.982.032)	(123.522.959)
<b>Kenaikan (penurunan) liabilitas operasi :</b>		
Liabilitas segera	(3.831.608)	555.186
Simpanan	(392.582.492)	58.845.669
Liabilitas kepada bank lain	179.000.000	185.000.000
Bagi hasil yang belum dibagikan	10.973.165	2.442.696
Utang pajak	(4.760.778)	14.968.016
Liabilitas lain-lain	(507.480)	35.970.981
Dana syirkah temporer:		
Deposito mudharabah	1.358.367.573	1.766.581.350
Tabungan mudharabah	(338.290.971)	349.770.583
<b>Kas Neto Diperoleh dari (Digunakan untuk) Aktivitas Operasi</b>	<b>(101.097.554)</b>	<b>426.848.289</b>

Catatan atas laporan keuangan terlampir merupakan bagian yang tidak terpisahkan dari laporan keuangan secara keseluruhan.



**PT BANK MEGA SYARIAH**  
**LAPORAN ARUS KAS (lanjutan)**  
**Tahun yang Berakhir pada Tanggal-Tanggal**  
**31 Desember 2013 dan 2012**  
**(Disajikan dalam ribuan Rupiah, kecuali dinyatakan lain)**

	<b>Catatan</b>	<b>2013</b>	<b>2012</b>
<b>ARUS KAS DARI AKTIVITAS INVESTASI</b>			
Pencaliran (penempatan) efek yang dimiliki hingga jatuh tempo		68.236.700	(421.750)
Perolehan aset tetap	12	(12.619.118)	(5.001.356)
<b>Kas Neto Diperoleh dari (Digunakan untuk) Aktivitas Investasi</b>		<b>55.617.582</b>	<b>(5.423.106)</b>
<b>KENAIKAN (PENURUNAN) NETO KAS DAN SETARA KAS</b>		<b>(45.479.972)</b>	<b>421.425.183</b>
<b>KAS DAN SETARA KAS AWAL TAHUN</b>		<b>1.260.191.070</b>	<b>838.765.886</b>
<b>KAS DAN SETARA KAS AKHIR TAHUN</b>	2,4,5,6	<b>1.214.711.098</b>	<b>1.260.191.069</b>
<b>Kas dan setara kas terdiri dari:</b>			
Kas	2,4	121.720.360	134.523.447
Giro pada Bank Indonesia	2,5	1.046.383.023	1.081.347.548
Giro pada bank lain	2,6	46.607.715	44.320.074
<b>Total Kas dan Setara Kas</b>		<b>1.214.711.098</b>	<b>1.260.191.069</b>

Catatan atas laporan keuangan terlampir merupakan  
bagian yang tidak terpisahkan dari laporan keuangan secara keseluruhan.

**PT BANK MEGA SYARIAH**  
**LAPORAN REKONSILIASI PENDAPATAN DAN BAGI HASIL**  
**Tahun yang Berakhir pada Tanggal-Tanggal**  
**31 Desember 2013 dan 2012**  
**(Disajikan dalam ribuan Rupiah, kecuali dinyatakan lain)**

	<u>Catatan</u>	<u>2013</u>	<u>2012</u>
<b>TOTAL PENDAPATAN USAHA UTAMA</b>	<b>2,25</b>	<b>1.355.754.354</b>	<b>1.152.243.631</b>
<b>Pengurang</b>			
Pendapatan tahun berjalan yang kas atau setara kasnya belum diterima:			
Pendapatan margin murabahah		53.769.072	34.199.983
Surat berharga		20.452.879	21.448.809
Hak bagi hasil:			
Pembiayaan musyarakah		14.454	150.275
Pembiayaan mudharabah		-	111.590
<b>Total pengurang</b>		<b>74.236.404</b>	<b>55.910.657</b>
<b>Penambah:</b>			
Pendapatan tahun sebelumnya yang kasnya diterima pada tahun berjalan:			
Surat berharga		21.448.809	21.318.324
Penerimaan pelunasan piutang:			
Margin murabahah		34.199.983	6.294.068
<b>Total penambah</b>		<b>55.648.792</b>	<b>27.612.392</b>
<b>Pendapatan yang tersedia untuk bagi hasil</b>		<b>1.337.166.742</b>	<b>1.123.945.366</b>
 Bagi hasil yang menjadi hak Bank		1.004.341.135	936.409.225
Bagi hasil yang menjadi hak pemilik dana:			
Hak pemilik dana atas bagi hasil yang sudah didistribusikan	26	313.373.732	179.057.433
Hak pemilik dana atas bagi hasil yang belum didistribusikan	26	19.451.874	8.478.709

Catatan atas laporan keuangan terlampir merupakan bagian yang tidak terpisahkan dari laporan keuangan secara keseluruhan.

**PT BANK MEGA SYARIAH**  
**LAPORAN SUMBER DAN PENGGUNAAN DANA ZAKAT**  
**Tahun yang Berakhir pada Tanggal-Tanggal**  
**31 Desember 2013 dan 2012**  
**(Disajikan dalam ribuan Rupiah, kecuali dinyatakan lain)**

	2013	2012
<b>Sumber dana zakat</b>		
Zakat dari dalam Bank	5.121.471	5.930.742
<b>Penggunaan dana zakat:</b>		
Lembaga amil zakat, infaq dan shadaqah Muhammadiyah	2.107.000	500.000
Lembaga amil zakat Nahdhatul Ulama	2.150.000	500.000
Pos keadilan peduli umat	150.000	50.000
Lembaga amil zakat Dewan Da'wah Islamiyah Indonesia	100.000	50.000
Yayasan Pendidikan Islam Al Azhar		
qq Lembaga Amil Zakat Al Azhar	20.000	25.000
Yayasan Daarul Qur'an (PPPA)	15.000	25.000
Badan amil zakat nasional	25.000	50.000
Lembaga zakat DPP LDII	-	75.000
Rumah zakat Indonesia	-	25.000
Dompot dhuafa	-	25.000
Lembaga amil zakat Persatuan Islam	-	20.000
Yayasan Daarut Tauhid	-	25.000
Disalurkan sendiri	-	200.000
Lainnya	3.833	278.000
<b>Total penggunaan dana zakat</b>	<b>4.570.833</b>	<b>1.848.000</b>
 Kenaikan (penurunan) dana zakat	 550.638	 4.082.742
<b>Saldo awal dana zakat</b>	<b>5.930.854</b>	<b>1.848.112</b>
<b>Saldo akhir dana zakat</b>	<b>6.481.492</b>	<b>5.930.854</b>

Catatan atas laporan keuangan terlampir merupakan bagian yang tidak terpisahkan dari laporan keuangan secara keseluruhan.

**PT BANK MEGA SYARIAH**  
**LAPORAN SUMBER DAN PENGGUNAAN DANA KEBAJIKAN**  
Tahun yang Berakhir pada Tanggal-Tanggal  
**31 Desember 2013 dan 2012**  
(Disajikan dalam ribuan Rupiah, kecuali dinyatakan lain)

	<b>2013</b>	<b>2012</b>
<b>SUMBER DANA KEBAJIKAN</b>		
Pendapatan non halal	128.909	52.531
Denda	-	-
Lainnya	76.735	25.912
Total sumber dana	205.644	78.443
<b>PENGGUNAAN DANA KEBAJIKAN</b>	<b>27.366</b>	<b>13.000</b>
Penurunan sumber atas penggunaan	178.278	65.443
<b>SUMBER DANA KEBAJIKAN PADA AWAL TAHUN</b>	<b>102.560</b>	<b>37.117</b>
<b>SUMBER DANA KEBAJIKAN PADA AKHIR TAHUN</b>	<b>280.838</b>	<b>102.560</b>

Catatan atas laporan keuangan terlampir merupakan bagian yang tidak terpisahkan dari laporan keuangan secara keseluruhan.

PT BANK MEGA SYARIAH  
LAPORAN POSISI KEUANGAN  
31 DESEMBER 2015  
(Disajikan dalam ribuan Rupiah, kecuali dinyatakan lain)

		31 Desember 2015	31 Desember 2014 Disajikan Kembali	1 Januari 2014 Disajikan Kembali
	Catatan		Catatan 38	Catatan 38
<b>A S E T</b>				
KAS	4, 34	43.444.351	100.746.009	121.720.360
GIRO DAN PENEMPATAN PADA BANK INDONESIA	5, 34	460.425.944	684.366.010	1.046.383.023
GIRO PADA BANK LAIN	6, 34	25.677.075	53.275.362	46.077.267
EFEK-EFEK YANG DIMILIKI HINGGA JATUH TEMPO	7, 34	445.639.500	459.659.500	464.472.300
PIUTANG <i>MURABAHAH</i>	8, 34			
Pihak berelasi		31.661.293	44.218.374	6.678.266.529
Pihak ketiga		3.977.680.273	5.139.297.014	36.171.284
PEMBIAYAAN <i>MUDHARABAH</i>				
Pihak ketiga	9, 34	1.375.195	8.818.900	-
PEMBIAYAAN <i>MUSYARAKAH</i>	10, 34			
Pihak berelasi		44.995.125	15.000.000	-
Pihak ketiga		11.240.580	15.733.628	41.907.203
PINJAMAN <i>QARDH</i>	11, 34			
Pihak ketiga		32.473.141	77.214.930	261.676.122
ASET <i>IJARAH SEWA</i>				
Pihak ketiga		152.708	901.182	-
ASET TETAP	12	339.014.384	288.660.571	50.980.869
ASET PAJAK TANGGUHAN	19d	6.833.993	15.889.736	14.561.127
ASET LAIN LAIN	13	139.205.904	140.806.673	362.994.344
<b>JUMLAH ASET</b>		<b>5.559.819.466</b>	<b>7.044.587.889</b>	<b>9.125.210.428</b>

Lihat Catatan atas Laporan Keuangan pada  
Ekshibit H terlampir yang merupakan bagian tidak terpisahkan  
dari Laporan Keuangan secara keseluruhan

**PT BANK MEGA SYARIAH**  
**LAPORAN POSISI KEUANGAN**  
**31 DESEMBER 2015**  
(Disajikan dalam ribuan Rupiah, kecuali dinyatakan lain)

	Catatan	31 Desember 2015	31 Desember 2014 Disajikan Kembali Catatan 38	1 Januari 2014 Disajikan Kembali Catatan 38
<b>LIABILITAS, DANA SYIRKAH TEMPORER, DAN EKUITAS</b>				
<b>LIABILITAS</b>				
<b>LIABILITAS SEGERA</b>	<b>14, 34</b>	1.135.671	2.086.021	3.297.691
<b>SIMPANAN</b>	<b>15, 16, 34</b>			
Giro wadiah				
Pihak berelasi		11.490.661	50.200.759	67.780.000
Pihak ketiga		160.312.566	165.249.374	305.566.655
Tabungan wadiah				
Pihak berelasi		32.307.311	75.452.189	246.350.680
Pihak ketiga		399.426.663	627.459.741	670.370.030
<b>LIABILITAS KEPADA BANK LAIN</b>				
Pihak berelasi		250.000.000	-	-
Pihak ketiga	<b>17, 34</b>	-	250.000.000	464.000.211
<b>BAGI HASIL YANG BELUM DIBAGIKAN</b>	<b>18, 34</b>	6.333.945	12.556.965	19.451.874
<b>UTANG PAJAK</b>	<b>19, 34</b>	8.191.160	10.625.884	23.528.623
<b>LIABILITAS IMBALAN PASKA KERJA</b>	<b>30</b>	32.605.406	66.216.744	59.477.075
<b>LIABILITAS LAIN-LAIN</b>	<b>20, 34</b>	32.720.860	40.900.668	60.058.655
<b>JUMLAH LIABILITAS</b>		<b>934.524.243</b>	<b>1.300.748.345</b>	<b>1.919.881.494</b>
<b>DANA SYIRKAH TEMPORER</b>	<b>21, 34</b>			
Syirkah temporer dari bukan bank				
Tabungan mudharabah				
Pihak berelasi		106.695	2.484.520	2.697.035
Pihak ketiga		233.752.575	297.027.691	373.307.148
Deposito mudharabah				
Pihak berelasi		66.152.080	248.493.827	364.274.000
Pihak ketiga		3.450.997.302	4.414.688.466	5.705.902.326
<b>JUMLAH DANA SYIRKAH TEMPORER</b>		<b>3.751.008.652</b>	<b>4.962.694.504</b>	<b>6.446.180.509</b>
<b>EKUITAS</b>				
Modal saham - nilai nominal Rp 1.000 per saham				
Modal dasar - 1.200.000.000 saham pada				
31 Desember 2015, 2014 dan 2013				
Modal ditempatkan dan disetor penuh - 769.814.000 saham				
pada 31 Desember 2015 dan 2014 serta 620.314.000 saham				
pada 1 Januari 2014	<b>22</b>	769.814.000	769.814.000	620.314.000
<b>Komponen ekuitas lainnya :</b>				
Revaluasi aset tetap	<b>12</b>	62.272.107	-	-
Keuntungan pengukuran kembali program imbalan pasti - bersi	<b>38</b>	17.206.061	(1.439.780)	(7.577.737)
<b>Saldo laba</b>	<b>23</b>			
Ditentukan penggunaannya		245.303	239.081	199.128
Tidak ditentukan penggunaannya		24.749.100	12.531.739	146.213.033
<b>JUMLAH EKUITAS</b>		<b>874.286.571</b>	<b>781.145.040</b>	<b>759.148.425</b>
<b>JUMLAH LIABILITAS, DANA SYIRKAH TEMPORER DAN EKUITAS</b>		<b>5.559.819.466</b>	<b>7.044.587.889</b>	<b>9.125.210.428</b>

Lihat Catatan atas Laporan Keuangan pada  
Ekshibit H terlampir yang merupakan bagian tidak terpisahkan  
dari Laporan Keuangan secara keseluruhan

**PT BANK MEGA SYARIAH**  
**LAPORAN LABA RUGI DAN PENGHASILAN KOMPREHENSIF LAIN**  
**UNTUK TAHUN YANG BERAKHIR 31 DESEMBER 2015**  
**(Disajikan dalam ribuan Rupiah, kecuali dinyatakan lain)**

		2014
	Catatan	Disajikan kembali Catatan 38
<b>PENDAPATAN PENGELOLAAN DANA</b>		
<b>OLEH BANK SEBAGAI MUDHARIB</b>	<b>24</b>	
Pendapatan dari jual beli:		
Pendapatan marjin <i>murabahah</i>		744.577.385
Pendapatan dari bagi hasil:		
Pendapatan bagi hasil <i>musyarakah</i>		3.501.570
Pendapatan bagi hasil <i>mudharabah</i>		989.601
Pendapatan sewa <i>ijarah</i> - neto		1.230.109
Pendapatan usaha lainnya		55.029.542
<b>JUMLAH PENDAPATAN PENGELOLAAN</b>		
<b>DANA OLEH BANK SEBAGAI MUDHARIB</b>		<b>805.328.207</b>
<b>HAK PIHAK KETIGA ATAS BAGI HASIL</b>		
<b>DANA SYIRKAH TEMPORER</b>	<b>25</b>	<b>(265.874.813)</b>
<b>HAK BAGI HASIL MILIK BANK</b>		<b>539.453.394</b>
<b>PENDAPATAN OPERASIONAL LAINNYA</b>	<b>26</b>	<b>615.363.798</b>
<b>BEBAN USAHA</b>		
Beban kepegawaian		265.509.022
Beban umum dan administrasi	27	134.330.338
Beban penyisihan kerugian aset produktif	28	617.058.977
Beban bonus <i>wadiah</i>		78.194.244
Beban lain-lain		52.964.238
<b>JUMLAH BEBAN USAHA</b>		<b>1.148.056.819</b>
<b>LABA USAHA</b>		<b>6.760.373</b>
<b>PENDAPATAN NON USAHA - BERSIH</b>		<b>10.395.906</b>
<b>LABA SEBELUM ZAKAT DAN PAJAK</b>		<b>17.156.279</b>
<b>ZAKAT</b>		<b>(428.907)</b>
<b>LABA SEBELUM PAJAK PENGHASILAN</b>		<b>16.727.372</b>
<b>MANFAAT (BEBAN) PAJAK PENGHASILAN</b>	<b>19</b>	
Kini		(1.663.326)
Tangguhan		(2.840.463)
<b>BEBAN PAJAK PENGHASILAN - BERSIH</b>		<b>(4.503.789)</b>
<b>LABA BERSIH TAHUN BERJALAN</b>		<b>12.223.583</b>
<b>PENDAPATAN KOMPREHENSIF LAINNYA</b>		
Item yang tidak akan direklasifikasikan ke laba rugi		
Surplus revaluasi tanah dan bangunan		62.272.107
Pengukuran kembali atas program imbalan pasti		24.861.121
Pajak penghasilan terkait akun-akun yang tidak akan direklasifikasi ke laba rugi		(6.215.280)
<b>JUMLAH LABA KOMPREHENSIF TAHUN BERJALAN</b>		<b>93.141.531</b>

Lihat Catatan atas Laporan Keuangan pada  
Ekshibit H terlampir yang merupakan bagian tidak terpisahkan  
dari Laporan Keuangan secara keseluruhan

**PT BANK MEGA SYARIAH**  
**LAPORAN PERUBAHAN EKUITAS**  
**UNTUK TAHUN YANG BERAKHIR 31 DESEMBER 2015**  
(Disajikan dalam ribuan Rupiah, kecuali dinyatakan lain)

	Catatan	Komponen ekuitas lainnya			Saldo Laba		Jumlah Ekuitas
		Modal Saham	Revaluasi aset tetap	Keuntungan pengukuran kembali program imbalan pasti	Telah ditentukan penggunaannya	Belum ditentukan penggunaannya	
Saldo per 1 Januari 2014 yang dilaporkan sebelumnya	22	620.314.000	-	-	199.128	149.539.953	770.053.081
Dampak penerapan PSAK 24 (Revisi 2013)	38	-	-	(7.577.737)	-	(3.326.919)	(10.904.656)
Saldo per 1 Januari 2014 setelah penyajian kembali		620.314.000	-	(7.577.737)	199.128	146.213.034	759.148.425
Pembentukan cadangan wajib	23	-	-	-	39.953	(39.953)	-
Konversi saldo laba (dividen saham)	23	149.500.000	-	-	-	(149.500.000)	-
Laba tahun berjalan		-	-	-	-	15.858.658	15.858.658
Penghasilan komprehensif lainnya		-	-	6.137.957	-	-	6.137.957
Saldo 31 Desember 2014	22	769.814.000	-	(1.439.780)	239.081	12.531.739	781.145.040
Pembentukan cadangan wajib	23	-	-	-	6.222	(6.222)	-
Laba tahun berjalan		-	-	-	-	12.223.583	12.223.583
Penghasilan komprehensif lainnya	12,38	-	62.272.107	18.645.841	-	-	80.917.948
Saldo per 31 Desember 2015	22	769.814.000	62.272.107	17.206.061	245.303	24.749.100	874.286.571

Lihat Catatan atas Laporan Keuangan pada  
Ekshibit H terlampir yang merupakan bagian tidak terpisahkan  
dari Laporan Keuangan secara keseluruhan



**PT BANK MEGA SYARIAH**  
**LAPORAN ARUS KAS**  
**UNTUK TAHUN YANG BERAKHIR 31 DESEMBER 2015**  
(Disajikan dalam ribuan Rupiah, kecuali dinyatakan lain)

	2015	2014
<b>ARUS KAS DARI AKTIVITAS OPERASI</b>		
Penerimaan pendapatan pengelolaan dana sebagai <i>mudharib</i>	805.328.207	1.195.321.911
Pembayaran bagi hasil dana <i>syirkah</i> temporer	(265.874.813)	(412.144.870)
Penerimaan pendapatan operasional lainnya	524.323.827	185.054.277
Penerimaan kembali piutang dan pembiayaan yang dihapusbukukan	91.039.971	89.157.317
Pembayaran beban kepegawaian	(285.236.721)	(341.924.452)
Pembayaran beban operasional lainnya	(882.976.704)	(693.908.749)
Pembayaran pajak penghasilan	(6.618)	(8.406.570)
Penerimaan pendapatan non-operasional	397.273.091	762.960.076
Pembayaran beban non-operasional	(363.349.629)	(762.207.247)
<b>Kas yang diperoleh dari aktivitas operasi</b>	<b>20.520.611</b>	<b>13.901.693</b>
Penurunan (kenaikan) aset operasi :		
Piutang <i>murabahah</i>	1.174.173.822	1.530.922.425
Pembiayaan <i>mudharabah</i>	7.443.705	(8.818.900)
Pembiayaan <i>musyarakah</i>	(25.502.077)	11.173.574
Pinjaman <i>qardh</i>	44.741.789	184.461.192
Aset <i>ijarah</i> sewa	748.474	(901.182)
Aset lain-lain	1.600.769	222.187.673
Kenaikan (penurunan) liabilitas operasi :		
Liabilitas segera	(950.350)	(1.211.672)
Simpanan	(314.824.862)	(371.705.302)
Liabilitas kepada bank lain	-	(214.000.000)
Bagi hasil yang belum dibagikan	(6.223.020)	(6.895.120)
Utang pajak	(2.434.724)	(12.902.738)
Liabilitas lain-lain	(8.179.808)	(6.284.461)
Dana <i>syirkah</i> temporer:		
Deposito <i>mudharabah</i>	(1.146.032.911)	(1.406.994.068)
Tabungan <i>mudharabah</i>	(65.652.941)	(76.491.937)
<b>Arus kas bersih digunakan untuk aktivitas operasi</b>	<b>(320.571.523)</b>	<b>(143.558.823)</b>
<b>ARUS KAS DARI AKTIVITAS INVESTASI</b>		
Pencairan (penempatan) efek yang dimiliki hingga jatuh tempo	14.020.000	4.862.800
Hasil penjualan aset tetap	405.364	-
Perolehan aset tetap	(3.027.299)	(237.033.752)
<b>Arus kas bersih yang diperoleh dari (digunakan untuk) aktivitas investasi</b>	<b>11.398.065</b>	<b>(232.170.952)</b>
<b>PENURUNAN BERSIH KAS DAN SETARA KAS</b>	<b>(309.173.458)</b>	<b>(375.729.775)</b>
<b>KAS DAN SETARA KAS AWAL TAHUN</b>	<b>838.981.323</b>	<b>1.214.711.098</b>
<b>KAS DAN SETARA KAS AKHIR TAHUN</b>	<b>529.807.865</b>	<b>838.981.323</b>
<b>RINCIAN KAS DAN SETARA KAS ADALAH SEBAGAI BERIKUT:</b>		
Kas	43.444.351	100.746.009
Giro dan penempatan pada Bank Indonesia	460.425.944	684.366.010
Giro pada Bank lain	25.937.570	53.869.304
<b>JUMLAH KAS DAN SETARA KAS</b>	<b>529.807.865</b>	<b>838.981.323</b>

Lihat Catatan atas Laporan Keuangan pada  
Ekshibit H terlampir yang merupakan bagian tidak terpisahkan  
dari Laporan Keuangan secara keseluruhan

PT BANK MEGA SYARIAH  
 LAPORAN REKONSILIASI PENDAPATAN DAN BAGI HASIL  
 UNTUK TAHUN YANG BERAKHIR 31 DESEMBER 2015  
 (Disajikan dalam ribuan Rupiah, kecuali dinyatakan lain)

	Catatan	2015	2014
<b>PENDAPATAN USAHA UTAMA</b>	<b>24</b>	<b>805.328.207</b>	<b>1.195.321.911</b>
<b>PENGURANG</b>			
Pendapatan tahun berjalan yang kas atau setara kasnya belum diterima:			
Pendapatan margin <i>murabahah</i>		49.050.980	20.413.530
Surat berharga		12.935.282	33.385.971
Hak bagi hasil:			
Pembiayaan <i>musyarakah</i>		310.307	60.116
Pembiayaan <i>mudharabah</i>		4.450	44.317
<b>Jumlah pengurang</b>		<b>62.301.019</b>	<b>53.903.934</b>
<b>PENAMBAH</b>			
Pendapatan tahun sebelumnya yang kasnya diterima pada tahun berjalan:			
Surat berharga		33.385.971	20.452.879
Penerimaan pelunasan piutang:			
Margin <i>murabahah</i>		20.413.530	53.769.072
<b>Jumlah penambah</b>		<b>53.799.501</b>	<b>74.221.951</b>
<b>LABA OPERASI YANG TERSEDIA UNTUK BAGI HASIL</b>		<b>796.826.689</b>	<b>1.215.639.928</b>
<b>PENDAPATAN TERSEDIA UNTUK BAGI HASIL</b>			
Bagi hasil yang menjadi hak Bank		556.495.833	803.495.058
Bagi hasil yang menjadi hak pemilik dana:			
Hak pemilik dana atas bagi hasil yang sudah didistribusikan	25	233.996.912	399.587.905
Hak pemilik dana atas bagi hasil yang belum didistribusikan	25	6.333.944	12.556.965
<b>Jumlah</b>		<b>796.826.689</b>	<b>1.215.639.928</b>

Lihat Catatan atas Laporan Keuangan pada  
 Ekshibit H terlampir yang merupakan bagian tidak terpisahkan  
 dari Laporan Keuangan secara keseluruhan

PT BANK MEGA SYARIAH  
**LAPORAN SUMBER DAN PENYALURAN DANA ZAKAT**  
**UNTUK TAHUN YANG BERAKHIR 31 DESEMBER 2015**  
 (Disajikan dalam ribuan Rupiah, kecuali dinyatakan lain)

	2015	2014
<b>SUMBER DANA ZAKAT</b>	<b>428.907</b>	<b>597.939</b>
<b>PENGUNAAN DANA ZAKAT</b>		
Lembaga amil zakat Nahdhatul Ulama	100.000	2.392.000
Lembaga amil zakat, <i>infaq</i> dan <i>shadaqah</i>		
Muhammadiyah	600.000	1.650.000
Yayasan An - Nawawi	200.000	-
Badan amil zakat nasional dan lembaga lainnya	100.994	210.000
<b>JUMLAH PENGUNAAN DANA ZAKAT</b>	<b>1.000.994</b>	<b>4.252.000</b>
Penurunan dana zakat	(572.087)	(3.654.061)
<b>SALDO AWAL DANA ZAKAT</b>	<b>2.827.431</b>	<b>6.481.492</b>
<b>SALDO AKHIR DANA ZAKAT</b>	<b>2.255.344</b>	<b>2.827.431</b>

Lihat Catatan atas Laporan Keuangan pada  
 Ekshibit H terlampir yang merupakan bagian tidak terpisahkan  
 dari Laporan Keuangan secara keseluruhan

PT BANK MEGA SYARIAH  
**LAPORAN SUMBER DAN PENGGUNAAN DANA KEBAJIKAN**  
**UNTUK TAHUN YANG BERAKHIR 31 DESEMBER 2015**  
 (Disajikan dalam ribuan Rupiah, kecuali dinyatakan lain)

	2015	2014
<b>SUMBER DANA KEBAJIKAN</b>		
Pendapatan non halal	374.718	166.072
Lainnya	-	316.143
<b>Total sumber dana</b>	<b>374.718</b>	<b>482.215</b>
<b>PENGGUNAAN DANA KEBAJIKAN</b>	<b>239.100</b>	<b>138.400</b>
Kenaikan sumber dana kebajikan	135.618	343.815
<b>SUMBER DANA KEBAJIKAN PADA AWAL TAHUN</b>	<b>624.653</b>	<b>280.838</b>
<b>SUMBER DANA KEBAJIKAN PADA AKHIR TAHUN</b>	<b>760.271</b>	<b>624.653</b>

Lihat Catatan atas Laporan Keuangan pada  
 Ekshibit H terlampir yang merupakan bagian tidak terpisahkan  
 dari Laporan Keuangan secara keseluruhan

# **Lampiran 20.**

## **Laporan**

### **Keuangan Bank**

### **BCA Syariah**

Seperti diungkapkan pada Catatan 42 atas laporan keuangan, berdasarkan Surat Dewan Pengawas Syariah (DPS) kepada Direktur Utama Bank No.001/MD/DPS/VI/2011 tertanggal 7 Juni 2011 dan No. 001/DPS/II/2012 tertanggal 17 Januari 2012, DPS menyatakan bahwa secara umum aspek syariah dalam operasional dan produk PT Bank BCA Syariah telah mengikuti fatwa dan ketentuan syariah yang dikeluarkan oleh Dewan Syariah Nasional Majelis Ulama Indonesia (DSN-MUI).

  
Dedy Sukrisnadi

Nomor Izin Akuntan Publik: 03.1.0882

Jakarta, 10 Februari 2012

## PT BANK BCA SYARIAH (DAHULU PT BANK UIB) NERACA

Per 31 Desember 2011 dan 2010, serta 2 April 2010  
(Dalam Rupiah Penuh)

ASET	Catatan	31 Desember 2011 Rp	31 Desember 2010 Rp	2 April 2010 Rp
<b>KAS</b>	4	9.553.236.000	8.308.556.900	5.760.823.850
<b>GIRO PADA BANK INDONESIA</b>	2d, 5	39.850.210.697	28.023.920.432	116.704.923.154
<b>GIRO PADA BANK LAIN</b> (Setelah dikurangi penyisihan kerugian sebesar Rp 49.825.914 dan Rp 5.676.155 pada 31 Desember 2011 dan 2010)	2b, 2d, 6			
		4.932.765.510	561.939.338	202.479.728
<b>PENEMPATAN PADA BANK INDONESIA</b>	2e, 5	237.800.000.000	151.600.000.000	--
<b>SURAT BERTARAF</b>	2f, 7	227.600.921.246	241.189.254.433	240.338.905.397
Penyisihan kerugian		(2.176.594.984)	(1.346.201.572)	(1.336.713.396)
Bersih		<u>225.424.326.262</u>	<u>239.823.052.861</u>	<u>239.002.192.001</u>
<b>PIUTANG</b>	2b, 2c, 2g, 8, 39			
Murabahah (Setelah dikurangi pendapatan margin yang dianggarkan sebesar Rp 78.055.712.439 dan Rp 29.436.785.950 pada 31 Desember 2011 dan 2010)				
Penyisihan kerugian		340.504.941.037	107.533.393.365	--
Jumlah Piutang Murabahah		<u>(3.877.763.831)</u>	<u>(1.067.835.040)</u>	--
		<u>336.727.157.206</u>	<u>106.465.558.325</u>	--
<b>PEMBAYARAN</b>				
Mudharabah	2b, 2c, 2h, 9, 39			
Phak ketiga		13.040.583.579	91.475.000.000	--
Penyisihan kerugian		(130.405.836)	--	--
Jumlah Pembayaran Mudharabah Bersih		<u>12.910.177.743</u>	<u>91.475.000.000</u>	--
Musyarakah	2b, 2c, 2h, 10, 39			
Phak ketiga		194.757.727.463	47.800.000.000	--
Penyisihan kerugian		(981.527.275)	(478.000.000)	--
Jumlah Pembayaran Musyarakah Bersih		<u>193.776.200.188</u>	<u>47.322.000.000</u>	--
Qardh		26.566.666	--	--
Penyisihan kerugian		(265.667)	--	--
Jumlah Pembayaran Qardh Bersih		<u>26.300.999</u>	--	--
Jumlah pembayaran		207.824.877.708	139.275.000.000	--
Jumlah Penyisihan kerugian		(1.112.198.778)	(478.000.000)	--
Jumlah Pembayaran Bersih		<u>206.712.678.930</u>	<u>138.797.000.000</u>	--
<b>ASET YANG DIPEROLEH UNTUK UJRAH</b>	2b, 2i, 11, 39			
Nilai perolehan		182.944.820.849	193.058.158.051	--
Akumulasi penyusutan		(50.510.091.244)	(22.779.045.320)	--
Nilai Aset Jarak Bersih		<u>132.434.729.605</u>	<u>170.279.112.731</u>	--

Catatan terlampir merupakan bagian yang tidak terpisahkan dari laporan keuangan secara keseluruhan

**PT BANK BCA SYARIAH  
(DAHULU PT BANK UIB)  
NERACA (Lanjutan)**

Per 31 Desember 2011 dan 2010, serta 2 April 2010  
(Dalam Rupiah Penuh)

ASET	Catatan	31 Desember 2011 Rp	31 Desember 2010 Rp	2 April 2010 Rp
<b>KREDIT YANG DIBERIKAN</b> (setelah dikurangi pendaptan provisi yang ditarguhtkan masing-masing sebesar Nihil dan Rp 34.965.277 pada 31 Desember 2011 dan 2010)	2b, 2c, 2j, 12, 39			
Penyisihan kerugian		-	15.918.864.126 (4.002.475.301)	361.301.848.070 (5.840.892.055)
<b>Jumlah Kredit yang Diberikan</b>		-	<b>11.915.388.825</b>	<b>355.460.956.015</b>
<b>ASET TETAP</b>	2k, 13			
Nilai perolehan		21.373.195.087	20.391.803.944	18.204.356.842
Akumulasi penyusutan		(12.934.443.309)	(12.141.748.930)	(11.396.767.723)
<b>Nilai buku</b>		<b>8.438.751.758</b>	<b>8.250.055.014</b>	<b>6.807.589.119</b>
<b>ASET LAIN</b>	2l, 18e 2l, 2l, 14			
Aset Pajak Tangguhan		1.211.087.599	1.642.187.275	1.629.125.139
Aset Lain-lain		14.012.193.894	10.963.116.092	11.894.041.723
<b>JUMLAH ASET</b>		<b>1.217.097.137.461</b>	<b>874.630.867.793</b>	<b>737.452.130.729</b>

Catatan terlampir merupakan bagian yang tidak terpisahkan dari laporan keuangan secara keseluruhan

**PT BANK BCA SYARIAH  
(DAHULU PT BANK UIB)  
NERACA (Lanjutan)**

Per 31 Desember 2011 dan 2010, serta 2 April 2010  
(Dalam Rupiah Penuh)

	Catatan	31 Desember 2011 Rp	31 Desember 2010 Rp	2 April 2010 Rp
<b>KEMAJIBAN, DANA SYIRKAH TEMPORER DAN EKUITAS</b>				
<b>KEMAJIBAN</b>				
<b>KEMAJIBAN SEGERA</b>	15	4.200.130.300	570.604.239	1.478.419.054
<b>SIMPANAN</b>	2b, 2m, 16, 39			
Giro wadiah		106.111.794.600	82.605.693.255	-
Tabungan wadiah		42.515.546.022	14.004.824.833	-
Giro		-	-	54.492.937.578
Tabungan		-	-	50.057.077.310
Deposito Berjangka		-	-	323.964.250.869
<b>Jumlah Simpanan</b>		<b>148.627.340.622</b>	<b>96.610.518.088</b>	<b>428.514.265.757</b>
<b>SIMPANAN DARI BANK LAIN</b>	2b, 2m, 17, 39	20.764.878.203	587.082.949	154.005.256
<b>PINJAMAN YANG DITERIMA</b>		520.518.750	936.933.750	-
<b>HUTANG PAJAK</b>	2l, 18b	1.923.851.100	1.312.179.165	2.443.434.334
<b>ESTIMASI KERUGIAN KOMITMEN DAN KONTINJENSI</b>	2c, 19	692.496	40.143.871	17.245.000
<b>KEMAJIBAN LAIN-LAIN</b>	20	14.176.169.351	11.483.056.096	8.013.445.429
<b>JUMLAH KEMAJIBAN</b>		<b>190.215.590.922</b>	<b>111.540.518.158</b>	<b>440.620.814.830</b>
<b>DANA SYIRKAH TEMPORER</b>	2b, 2n, 21, 39			
Investasi tidak terikat labungan mudharabah		37.770.939.534	42.274.840.370	-
Investasi tidak terikat deposito mudharabah		675.484.129.033	328.414.714.810	-
Investasi terikat deposito mudharabah		2.238.000.000	91.475.000.000	-
<b>JUMLAH DANA SYIRKAH TEMPORER</b>		<b>715.507.068.567</b>	<b>460.164.555.180</b>	<b>-</b>
<b>Ekuitas</b>				
Modal Saham - nilai nominal	22			
Rp 1.000.000 per saham				
Modal Dasar - 960.000 saham pada tanggal 31 Desember 2011 dan 31 Desember 2010		296.300.000.000	296.300.000.000	242.500.000.000
Modal Ditempatkan dan Disetor penuh				
296.300 saham pada 31 Desember 2011 dan 2010				
Keuntungan bersih yang belum direalisasi atas surat-surat berharga tersedia untuk dijual		4.476.156.319	2.800.233.294	393.525.089
Saldo Laba				
Telah Ditemukan Penggunaannya		250.000.000	137.790.810	100.000.000
Belum Ditemukan Penggunaannya		10.348.331.753	3.687.770.351	53.837.790.810
<b>Jumlah Ekuitas</b>		<b>311.374.488.072</b>	<b>302.925.794.455</b>	<b>296.831.315.899</b>
<b>JUMLAH KEMAJIBAN, DANA SYIRKAH TEMPORER DAN EKUITAS</b>		<b>1.217.097.137.461</b>	<b>874.630.867.793</b>	<b>737.452.130.729</b>

Catatan terlampir merupakan bagian yang tidak terpisahkan dari laporan keuangan secara keseluruhan

**PT BANK BCA SYARIAH  
(DAHULU PT BANK UIB)  
LAPORAN LABA RUGI**

Untuk Tahun-tahun yang Berakhir Pada Tanggal 31 Desember 2011 dan 2010,  
Periode 8 Bulan Sejak 3 April 2010 Sampai Dengan 31 Desember 2010 dan  
3 Bulan 2 Hari yang Berakhir Pada Tanggal 2 April 2010  
(Dalam Rupiah Penuh)

Catatan	Untuk tahun-tahun yang berakhir pada tanggal		Untuk Periode 8 Bulan Sejak 3 April 2010 Sampai Dengan		Untuk Periode 3 Bulan 2 Hari yang Berakhir Pada Tanggal	
	2011	2010	2011	2010	2010	2 April 2010
	Rp	Rp	Rp	Rp	Rp	Rp
20, 24	<b>KEGIATAN SYARIAH</b>					
	<b>PENDAPATAN PENGELOLAAN DANA</b>					
	<b>OLEH BANK SEBAGAI MUDHARIB</b>					
	Pendapatan margin murabahah					
	29.635.326.761	2.597.769.409	2.597.769.409	-	-	-
20, 24	<b>PENDAPATAN BERSIH JARAH</b>					
	Pendapatan bagi hasil mudharabah					
	37.988.491.011	2.505.108.521	2.505.108.521	-	-	-
	9.498.508.842	1.815.924.924	1.815.924.924	-	-	-
	82.700.400.840	22.989.445.315	22.989.445.315	-	-	-
20, 24	<b>PENDAPATAN USHA UTAMA LAINNYA</b>					
	Pendapatan pendapatan pengelolaan dana oleh bank sebagai mudharib					
	31.939.151.839	24.679.964.185	24.679.964.185	-	-	-
	<b>54.639.552.479</b>	<b>47.649.429.500</b>	<b>47.649.429.500</b>	-	-	-
20, 25	<b>HAK PIHAK KETIGA ATAS BAGI HASIL</b>					
	<b>DANA SYARIAH TEMPORER</b>					
	(35.836.081.302)	(19.139.590.185)	(19.139.590.185)	-	-	-
	<b>58.003.471.177</b>	<b>28.509.839.315</b>	<b>28.509.839.315</b>	-	-	-
20, 26	<b>KEGIATAN KONVENSIONAL</b>					
	<b>PENDAPATAN DAN BEBAN BUNGA</b>					
	Pendapatan Bunga					
	261.590.040	27.628.188.240	7.950.670.901	19.877.517.339	19.877.517.339	19.877.517.339
	38.751.935	1.381.553.542	911.945.919	469.807.623	469.807.623	469.807.623
20, 27	<b>PENDAPATAN BUNGA - BERSIH</b>					
	Beban Bunga					
	(1.306.155.867)	(8.249.338.321)	(1.014.208.794)	(7.235.129.527)	(7.235.129.527)	(7.235.129.527)
	(1.306.155.867)	(9.080.725.320)	(1.869.428.125)	(7.411.257.155)	(7.411.257.155)	(7.411.257.155)
	<b>(1.017.813.892)</b>	<b>19.929.016.462</b>	<b>7.183.188.895</b>	<b>12.735.627.767</b>	<b>12.735.627.767</b>	<b>12.735.627.767</b>
20, 28	<b>PENDAPATAN OPERASIONAL LAINNYA</b>					
	Provisi dan Komisi Selain dari Pembelian Kredit/Pendanaan					
	1.804.524.727	394.487.188	301.989.968	92.517.200	92.517.200	92.517.200
	1.055.951.948	1.604.377.619	1.602.934.064	1.443.555	1.443.555	1.443.555
	2.291.254.958	1.171.368.449	908.438.325	267.930.124	267.930.124	267.930.124
20, 30	<b>PENDAPATAN OPERASIONAL LAINNYA</b>					
	Pendapatan Operasional Lainnya					
	5.151.731.673	3.170.233.236	2.813.342.357	356.890.879	356.890.879	356.890.879

Catatan terlampir merupakan bagian yang tidak terpisahkan dari laporan keuangan secara keseluruhan

**PT BANK BCA SYARIAH  
(DAHULU PT BANK UIB)  
LAPORAN LABA RUGI (Lanjutan)**

Untuk Tahun-tahun yang Berakhir Pada Tanggal 31 Desember 2011 dan 2010,  
Periode 8 Bulan Sejak 3 April 2010 Sampai Dengan 31 Desember 2010 dan  
3 Bulan 2 Hari yang Berakhir Pada Tanggal 2 April 2010  
(Dalam Rupiah Penuh)

Catatan	Untuk tahun-tahun yang berakhir pada tanggal		Untuk Periode 8 Bulan Sejak 3 April 2010 Sampai Dengan		Untuk Periode 3 Bulan 2 Hari yang Berakhir Pada Tanggal	
	2011	2010	2011	2010	2010	2 April 2010
	Rp	Rp	Rp	Rp	Rp	Rp
31	<b>BEBAN OPERASIONAL LAINNYA</b>					
	<b>Penyisihan Kendang Asat Produktif dan Non Produktif</b>					
	Terang Kerja					
	4.334.183.774	2.891.447.316	2.891.447.316	2.018.431.471	2.018.431.471	873.015.945
	32.754.944.488	25.207.942.563	25.207.942.563	20.075.912.715	20.075.912.715	5.131.929.848
33	<b>Urunan dan Administrasi</b>					
	14.174.712.388	13.923.537.622	13.923.537.622	9.481.356.089	9.481.356.089	4.442.181.523
	<b>Beban usaha lain:</b>					
	1.593.043.552	745.714.811	745.714.811	-	-	-
	53.172.864.182	42.768.942.312	42.768.942.312	32.371.415.096	32.371.415.096	10.447.127.216
34	<b>Pendapatan (Beban) Operasional Lainnya Bersih</b>					
	(48.821.132.969)	(39.598.309.076)	(39.598.309.076)	(29.508.072.739)	(29.508.072.739)	(16.890.236.337)
	8.594.524.976	8.840.556.701	8.840.556.701	6.194.985.271	6.194.985.271	2.845.591.430
	<b>LABA OPERASIONAL</b>					
	79.842.123	190.899.408	190.899.408	96.032.863	96.032.863	92.865.545
34	<b>PENDAPATAN (BEBAN) NON USAHA</b>					
	Pendapatan non usaha					
	(93.888.089)	(73.226.076)	(73.226.076)	(6.248.487)	(6.248.487)	(64.979.589)
	(14.045.956)	117.870.332	117.870.332	89.784.376	89.784.376	27.885.956
	8.950.479.010	8.958.227.033	8.958.227.033	6.284.749.847	6.284.749.847	2.673.477.386
21, 18c	<b>LABA SEBELUM ZAKAT DAN PAJAK PENGHASILAN</b>					
	<b>ZAKAT</b>					
	8.950.479.010	8.958.227.033	8.958.227.033	6.284.749.847	6.284.749.847	2.673.477.386
	(2.305.289.750)	(4.151.512.500)	(4.151.512.500)	(3.412.257.500)	(3.412.257.500)	(739.255.000)
	127.561.332	663.853.794	663.853.794	815.278.204	815.278.204	(151.414.410)
21, 18c	<b>LABA BERSIH</b>					
	<b>6.772.770.592</b>	<b>5.470.578.327</b>	<b>5.470.578.327</b>	<b>3.887.770.351</b>	<b>3.887.770.351</b>	<b>1.782.807.976</b>

Catatan terlampir merupakan bagian yang tidak terpisahkan dari laporan keuangan secara keseluruhan



PT BANK BCA SYARIAH  
(DAHULU PT BANK UIB)  
LAPORAN PERUBAHAN EK  
Unluk Tahun-tahun yang Berakhir Pa  
Periode 8 Bulan Sejak 3 April 2010 S  
3 Bulan 2 Han yang Berakhir Pada T  
(Dalam Rupiah Penuh)

Unlul Tahun-tahun yang Berakhir Pada Tanggal 31 Desember 2011 dan  
Periode 8 Bulan Sejak 3 April 2010 Sampai Dengan 31 Desember 2010 dan  
3 Bulan 2 Hari yang Berakhir Pada Tanggal 2 April 2010  
(Dalam Rupiah Penuh)

(Dalam Rupiah Penuh)

Modal Saham	Rp	242.500.000.000	Rp	11.628.000	Rp	52.154.982.834	Rp	-	Rp	294.766.610.834
Ditempatkan dan Disor Penuh	Rp		Rp		Rp		Rp		Rp	
Keuntungan Bersih yang Belum Direalisasi	Rp		Rp		Rp		Rp		Rp	
Saldo Laba dari Keuntungan Konvensional	Rp		Rp		Rp		Rp		Rp	
Saldo Laba dari Kegiatan	Rp		Rp		Rp		Rp		Rp	
Saldo Laba dari	Rp		Rp		Rp		Rp		Rp	
Sudah Ditemukan	Rp		Rp		Rp		Rp		Rp	
Penggunaannya	Rp		Rp		Rp		Rp		Rp	
Saldo Laba dari	Rp		Rp		Rp		Rp		Rp	
Sudah Ditemukan	Rp		Rp		Rp		Rp		Rp	
Penggunaannya	Rp		Rp		Rp		Rp		Rp	
Saldo Laba dari	Rp		Rp		Rp		Rp		Rp	
Sudah Ditemukan	Rp		Rp		Rp		Rp		Rp	
Penggunaannya	Rp		Rp		Rp		Rp		Rp	
Saldo Laba dari	Rp		Rp		Rp		Rp		Rp	
Sudah Ditemukan	Rp		Rp		Rp		Rp		Rp	
Penggunaannya	Rp		Rp		Rp		Rp		Rp	
Saldo Laba dari	Rp		Rp		Rp		Rp		Rp	
Sudah Ditemukan	Rp		Rp		Rp		Rp		Rp	
Penggunaannya	Rp		Rp		Rp		Rp		Rp	
Saldo Laba dari	Rp		Rp		Rp		Rp		Rp	
Sudah Ditemukan	Rp		Rp		Rp		Rp		Rp	
Penggunaannya	Rp		Rp		Rp		Rp		Rp	
Saldo Laba dari	Rp		Rp		Rp		Rp		Rp	
Sudah Ditemukan	Rp		Rp		Rp		Rp		Rp	
Penggunaannya	Rp		Rp		Rp		Rp		Rp	
Saldo Laba dari	Rp		Rp		Rp		Rp		Rp	
Sudah Ditemukan	Rp		Rp		Rp		Rp		Rp	
Penggunaannya	Rp		Rp		Rp		Rp		Rp	
Saldo Laba dari	Rp		Rp		Rp		Rp		Rp	
Sudah Ditemukan	Rp		Rp		Rp		Rp		Rp	
Penggunaannya	Rp		Rp		Rp		Rp		Rp	
Saldo Laba dari	Rp		Rp		Rp		Rp		Rp	
Sudah Ditemukan	Rp		Rp		Rp		Rp		Rp	
Penggunaannya	Rp		Rp		Rp		Rp		Rp	
Saldo Laba dari	Rp		Rp		Rp		Rp		Rp	
Sudah Ditemukan	Rp		Rp		Rp		Rp		Rp	
Penggunaannya	Rp		Rp		Rp		Rp		Rp	
Saldo Laba dari	Rp		Rp		Rp		Rp		Rp	
Sudah Ditemukan	Rp		Rp		Rp		Rp		Rp	
Penggunaannya	Rp		Rp		Rp		Rp		Rp	
Saldo Laba dari	Rp		Rp		Rp		Rp		Rp	
Sudah Ditemukan	Rp		Rp		Rp		Rp		Rp	
Penggunaannya	Rp		Rp		Rp		Rp		Rp	
Saldo Laba dari	Rp		Rp		Rp		Rp		Rp	
Sudah Ditemukan	Rp		Rp		Rp		Rp		Rp	
Penggunaannya	Rp		Rp		Rp		Rp		Rp	
Saldo Laba dari	Rp		Rp		Rp		Rp		Rp	
Sudah Ditemukan	Rp		Rp		Rp		Rp		Rp	
Penggunaannya	Rp		Rp		Rp		Rp		Rp	
Saldo Laba dari	Rp		Rp		Rp		Rp		Rp	
Sudah Ditemukan	Rp		Rp		Rp		Rp		Rp	
Penggunaannya	Rp		Rp		Rp		Rp		Rp	
Saldo Laba dari	Rp		Rp		Rp		Rp		Rp	
Sudah Ditemukan	Rp		Rp		Rp		Rp		Rp	
Penggunaannya	Rp		Rp		Rp		Rp		Rp	
Saldo Laba dari	Rp		Rp		Rp		Rp		Rp	
Sudah Ditemukan	Rp		Rp		Rp		Rp		Rp	
Penggunaannya	Rp		Rp		Rp		Rp		Rp	
Saldo Laba dari	Rp		Rp		Rp		Rp		Rp	
Sudah Ditemukan	Rp		Rp		Rp		Rp		Rp	
Penggunaannya	Rp		Rp		Rp		Rp		Rp	
Saldo Laba dari	Rp		Rp		Rp		Rp		Rp	
Sudah Ditemukan	Rp		Rp		Rp		Rp		Rp	
Penggunaannya	Rp		Rp		Rp		Rp		Rp	
Saldo Laba dari	Rp		Rp		Rp		Rp		Rp	
Sudah Ditemukan	Rp		Rp		Rp		Rp		Rp	
Penggunaannya	Rp		Rp		Rp		Rp		Rp	
Saldo Laba dari	Rp		Rp		Rp		Rp		Rp	
Sudah Ditemukan	Rp		Rp		Rp		Rp		Rp	
Penggunaannya	Rp		Rp		Rp		Rp		Rp	
Saldo Laba dari	Rp		Rp		Rp		Rp		Rp	
Sudah Ditemukan	Rp		Rp		Rp		Rp		Rp	
Penggunaannya	Rp		Rp		Rp		Rp		Rp	
Saldo Laba dari	Rp		Rp		Rp		Rp		Rp	
Sudah Ditemukan	Rp		Rp		Rp		Rp		Rp	
Penggunaannya	Rp		Rp		Rp		Rp		Rp	
Saldo Laba dari	Rp		Rp		Rp		Rp		Rp	
Sudah Ditemukan	Rp		Rp		Rp		Rp		Rp	
Penggunaannya	Rp		Rp		Rp		Rp		Rp	
Saldo Laba dari	Rp		Rp		Rp		Rp		Rp	
Sudah Ditemukan	Rp		Rp		Rp		Rp		Rp	
Penggunaannya	Rp		Rp		Rp		Rp		Rp	
Saldo Laba dari	Rp		Rp		Rp		Rp		Rp	
Sudah Ditemukan	Rp		Rp		Rp		Rp		Rp	
Penggunaannya	Rp		Rp		Rp		Rp		Rp	
Saldo Laba dari	Rp		Rp		Rp		Rp		Rp	
Sudah Ditemukan	Rp		Rp		Rp		Rp		Rp	
Penggunaannya	Rp		Rp		Rp		Rp		Rp	
Saldo Laba dari	Rp		Rp		Rp		Rp		Rp	
Sudah Ditemukan	Rp		Rp		Rp		Rp		Rp	
Penggunaannya	Rp		Rp		Rp		Rp		Rp	
Saldo Laba dari	Rp		Rp		Rp		Rp		Rp	
Sudah Ditemukan	Rp		Rp		Rp		Rp		Rp	
Penggunaannya	Rp		Rp		Rp		Rp		Rp	
Saldo Laba dari	Rp		Rp		Rp		Rp		Rp	
Sudah Ditemukan	Rp		Rp		Rp		Rp		Rp	
Penggunaannya	Rp		Rp		Rp		Rp		Rp	
Saldo Laba dari	Rp		Rp		Rp		Rp		Rp	
Sudah Ditemukan	Rp		Rp		Rp		Rp		Rp	
Penggunaannya	Rp		Rp		Rp		Rp		Rp	
Saldo Laba dari	Rp		Rp		Rp		Rp		Rp	
Sudah Ditemukan	Rp		Rp		Rp		Rp		Rp	
Penggunaannya	Rp		Rp		Rp		Rp		Rp	
Saldo Laba dari	Rp		Rp		Rp		Rp		Rp	
Sudah Ditemukan	Rp		Rp		Rp		Rp		Rp	
Penggunaannya	Rp		Rp		Rp		Rp		Rp	
Saldo Laba dari	Rp		Rp		Rp		Rp		Rp	
Sudah Ditemukan	Rp		Rp		Rp		Rp		Rp	
Penggunaannya	Rp		Rp		Rp		Rp		Rp	
Saldo Laba dari	Rp		Rp		Rp		Rp		Rp	
Sudah Ditemukan	Rp		Rp		Rp		Rp		Rp	
Penggunaannya	Rp		Rp		Rp		Rp		Rp	
Saldo Laba dari	Rp		Rp		Rp		Rp		Rp	
Sudah Ditemukan	Rp		Rp		Rp		Rp		Rp	
Penggunaannya	Rp		Rp		Rp		Rp		Rp	
Saldo Laba dari	Rp		Rp		Rp		Rp		Rp	

Catatan terlampir merupakan bagian yang tidak terpisahkan dari laporan keuangan secara keseluruhan

PT BANK BCA SYARIAH  
(DAHULU PT BANK UMB)  
LAPORAN PERUBAHAN EKUITAS (Lanjutan)  
Untuk Tahun-tahun yang Berakhir Pada Tanggal 31 Desember  
Periode 6 Bulan Selek 31 April 2010 Sampai Dengan 31 Desember  
3 Bulan 2 Hari yang Berakhir Pada Tanggal 2 April 2010  
(Dalam Rupiah Penuh)

Periode 8 Bulan Sejak 3 April 2010 Sampai Dengan 31 Desember 2010 dan  
3 Bulan 2 Hari yang Berakhir Pada Tanggal 2 April 2010  
(Dalam Rupiah Penuh)

(Dalam Rupiah Penuh)

[illegible]

**PT BANK BCA SYARIAH  
(DAHULU PT BANK UIB)  
LAPORAN ARUS KAS**

Untuk Tahun-tahun yang Berakhir Pada Tanggal 31 Desember 2011 dan  
Periode 8 Bulan Sejak 3 April 2010 Sampai Dengan 31 Desember 2010 dan  
3 Bulan 2 Hari yang Berakhir Pada Tanggal 2 April 2010  
(Dalam Rupiah Penuh)

	Untuk tahun-tahun yang berakhir pada tanggal		Untuk periode 8 Bulan sejak 3 April 2010 sampai dengan 31 Desember 2010	Untuk periode 3 Bulan 2 hari yang berakhir pada tanggal 2 April 2010
	2011	2010		
	Rp	Rp	Rp	Rp
Penjualan pendapatan bagi hasil, jual beli, sewa dan usaha lainnya	62.700.400.840	22.989.445.315	22.989.445.315	-
Pembayaran bagi hasil dan syaria- h temporer	(36.638.081.302)	(19.139.580.185)	(19.139.580.185)	-
Penerimaan Bunga, Provisi dan Komisi	288.341.975	29.009.741.782	8.862.616.620	20.147.124.952
Pembayaran Bunga	(1.306.155.967)	(9.080.725.320)	(1.669.428.125)	(7.411.297.195)
Penerimaan pendapatan usaha lainnya	36.034.991.364	26.273.725.759	25.800.392.479	383.333.280
Pembayaran beban karyawan	(62.754.944.489)	(25.207.942.583)	(20.076.912.715)	(5.131.929.848)
Pembayaran beban usaha selain beban karyawan	(17.629.760.373)	(12.147.102.897)	(8.235.028.553)	(3.912.073.754)
Pembayaran pajak	(2.305.289.750)	(5.055.206.521)	(4.008.982.521)	(1.046.224.000)
Pembayaran zakat	(2.031.589)	-	-	-
Pengeluaran dana tabungan	(10.103.000)	-	-	-
Penerimaan pendapatan non-usaha	89.764.376	89.764.376	89.764.376	-
Penurunan (kenaikan) aset operasi: Penempatan pada Bank Indonesia	-	-	-	-
Surat Berharga	(88.200.000.000)	(28.885.942.088)	(151.600.000.000)	124.914.057.912
Pinjaman	14.398.728.599	(21.078.948.614)	(800.860.950)	(20.759.087.754)
Pembayaran mutiabah	(230.261.598.881)	(106.465.558.325)	(106.465.558.325)	-
Pembayaran musyarakah	78.564.822.257	(91.475.000.000)	(91.475.000.000)	-
Aset yang diperoleh untukjarah	(146.454.200.186)	(47.322.000.000)	(47.322.000.000)	-
Kredit yang diberikan	37.844.383.126	(170.278.112.731)	(170.278.112.731)	-
Piutang dan	11.916.388.825	371.639.264.474	343.544.567.190	28.094.687.284
Asli lain-lain	(26.300.989)	-	-	-
Kenaikan (penurunan) kewajiban operasi: Kewajiban segera	(3.048.077.802)	1.270.317.536	920.925.831	346.391.904
Simpanan	3.629.526.051	485.432.320	(807.814.615)	1.403.247.135
Simpanan dari bank lain	52.016.622.534	(380.987.225.147)	(331.903.747.669)	(48.983.478.478)
Kewajiban kepada pihak lain	20.177.795.254	500.590.936	433.077.893	67.505.243
Hutang pajak	(416.415.000)	936.933.750	936.933.750	-
Estimasi kerugian	1.170.312.943	817.614.821	267.705.920	549.928.901
Kewajiban lain-lain	(39.461.375)	-	-	-
	2.686.113.255	4.448.983.640	3.462.509.538	954.474.102

**ARUS KAS DARI AKTIVITAS OPERASI**

Penerimaan pendapatan bagi hasil,  
jual beli, sewa dan usaha lainnya  
Pembayaran bagi hasil dan syaria-

**PT BANK BCA SYARIAH  
(DAHULU PT BANK UIB)  
LAPORAN ARUS KAS (Lanjutan)**

Untuk Tahun-tahun yang Berakhir Pada Tanggal 31 Desember 2011 dan  
Periode 8 Bulan Sejak 3 April 2010 Sampai Dengan 31 Desember 2010 dan  
3 Bulan 2 Hari yang Berakhir Pada Tanggal 2 April 2010  
(Dalam Rupiah Penuh)

	Untuk tahun-tahun yang berakhir pada tanggal		Untuk periode 8 Bulan sejak 3 April 2010 sampai dengan 31 Desember 2010	Untuk periode 3 Bulan 2 hari yang berakhir pada tanggal 2 April 2010
	2011	2010		
	Rp	Rp	Rp	Rp
Kenaikan dan syaria- h temporer	-	-	-	-
Investasi tidak terikat	259.846.414.223	91.475.000.000	91.475.000.000	-
Investasi tidak terikat	(4.503.900.856)	(368.689.555.160)	(368.689.555.160)	-
Aus Kas Bersih Diperoleh dari Aktivitas Operasi	19.874.643.040	3.792.138.787	(88.330.512.907)	90.122.849.894
ARUS KAS DIGUNAKAN UNTUK KEGIATAN INVESTASI	-	-	-	-
Pembelian aset tetap	(188.696.744)	(1.475.115.895)	(1.442.465.895)	(32.650.000)
Aus Kas Bersih Digunakan untuk Aktivitas Investasi	(188.696.744)	(1.475.115.895)	(1.442.465.895)	(32.650.000)
ARUS KAS DIPEROLEH DARI KEGIATAN INVESTASI	-	-	-	-
Selain saham	-	-	-	-
Aus Kas Bersih Diperoleh dari Kegiatan Pendanaan	-	-	-	-
KEMAIKAN BERSIH KAS DAN SETARA KAS	19.485.945.295	2.317.020.892	(87.772.978.802)	90.089.999.894
KAS DAN SETARA KAS - AWAL TAHUN	34.900.092.825	32.583.071.933	122.873.071.933	32.583.071.933
KAS DAN SETARA KAS - AKHIR TAHUN	54.388.038.121	34.900.092.825	34.900.092.825	122.873.071.933
Kas dan Setara Kas Terdiri dari:				
Kas	9.553.236.000	8.308.556.900	8.308.556.900	5.780.823.650
Giro pada Bank Indonesia	39.850.210.697	26.023.920.432	26.023.920.432	116.704.923.154
Giro pada Bank Lain	4.982.591.424	587.615.493	587.615.493	207.324.623
Jumlah	54.388.038.121	34.900.092.825	34.900.092.825	122.873.071.933
Aktivitas yang Tidak Mempengaruhi Arus Kas	-	-	-	-
Cadangan Umum	112.208.190	137.790.810	137.790.810	-
Penambahan Modal dari Laba Aktivitas Konvensional	-	53.800.000.000	53.800.000.000	-

Catatan terlampir merupakan bagian yang tidak terpisahkan dari  
laporan keuangan secara keseluruhan

Catatan terlampir merupakan bagian yang tidak terpisahkan dari  
laporan keuangan secara keseluruhan

**PT BANK BCA SYARIAH  
(DAHULU PT BANK UIB)**

**LAPORAN REKONSILIASI PENDAPATAN DAN BAGI HASIL**

Untuk Tahun-tahun yang Berakhir Pada Tanggal 31 Desember 2011 dan Periode 8 Bulan Sejak 3 April 2010 Sampai Dengan 31 Desember 2010 (Dalam Rupiah Penuh)

Catatan	31 Desember 2011 (1 Tahun)	Untuk periode 8 Bulan sejak 3 April 2010 sampai dengan 31 Desember 2010	
		Rp	Rp
<b>PENDAPATAN USAHA</b>	24	94.639.552.479	47.649.429.500
<b>PENGURANG :</b>			
Pendapatan tahun berjalan yang kas atau setara kasnya belum diterima:			
Pendapatan Margin mutabalah		(1.768.048.018)	(554.788.842)
Pendapatan Sewa		(819.765.740)	(836.661.902)
Pendapatan Surat Berharga dan FASBIS		(418.894.444)	(4.106.278.907)
Jumlah Pengurang		(2.806.508.202)	(5.597.729.651)
Pendapatan yang tersedia untuk dibagi hasil		91.833.044.277	42.051.699.849
Bagi hasil yang Menjadi Hak Bank		55.196.962.975	22.912.119.664
Bagi hasil yang Menjadi Hak Pemilik Dana		<u>36.636.081.302</u>	<u>19.139.580.185</u>
Ditinci atas:			
Hak pemilik dana atas bagi hasil yang sudah di distribusikan		35.057.091.330	18.361.674.325
Hak pemilik dana atas bagi hasil yang belum di distribusikan		1.578.989.972	777.905.860

Catatan terlampir merupakan bagian yang tidak terpisahkan dari laporan keuangan secara keseluruhan

**PT BANK BCA SYARIAH  
(DAHULU PT BANK UIB)**

**LAPORAN SUMBER DAN PENGGUNAAN DANA ZAKAT**

Untuk Tahun-tahun yang Berakhir Pada Tanggal 31 Desember 2011 dan Periode 8 Bulan Sejak 3 April 2010 Sampai Dengan 31 Desember 2010 (Dalam Rupiah Penuh)

	31 Desember 2011 (1 Tahun) Rp	Untuk periode 8 Bulan sejak 3 April 2010 sampai dengan 31 Desember 2010	
		Rp	Rp
<b>Sumber Dana Zakat</b>			
Zakat dari Bank Syariah	--	--	--
Zakat dari Pihak Luar Bank Syariah	9.428.739	9.428.739	2.036.137
Jumlah Sumber Dana Zakat	9.428.739	9.428.739	2.036.137
<b>Penggunaan Dana Zakat</b>			
Fakir	2.031.589	2.031.589	--
Miskin	--	--	--
Amil	--	--	--
Mualaf	--	--	--
Orang yang terilit hutang (Gharim)	--	--	--
Riqab	--	--	--
Fisabilah	--	--	--
Orang yang dalam perjalanan (Ibnu Sabil)	--	--	--
Jumlah Penggunaan Dana Zakat	2.031.589	2.031.589	--
Kenaikan (Penurunan) Dana Zakat	7.397.150	7.397.150	2.036.137
Saldo Awal Dana Zakat	2.036.137	2.036.137	--
Saldo Akhir Dana Zakat	<u>9.433.287</u>	<u>9.433.287</u>	<u>2.036.137</u>

Catatan terlampir merupakan bagian yang tidak terpisahkan dari laporan keuangan secara keseluruhan

**1. Umum**

**1.a. Pendirian Bank**

PT Bank BCA Syariah ("Bank") didirikan dengan nama PT Utama International Bank berdasarkan Akta No. 91 tanggal 21 Mei 1991 dari Notaris Buniarti Tjandra, SH. Akta tersebut telah disahkan oleh Menteri Kehakiman Republik Indonesia dalam Surat Keputusan No. C2-3446/HT.01.01.TH.91 tanggal 30 Juli 1991. Melalui akta perubahan No. 96 tanggal 22 Mei 1996 yang dibuat dihadapan Notaris Buniarti Tjandra, SH, telah dilakukan perubahan nama PT Utama International Bank menjadi PT Bank UIB. Akta perubahan tersebut telah disahkan oleh Menteri Kehakiman Republik Indonesia dalam Surat Keputusan No.C2-1497/HT.01.04.97 juncto Berita Negara No.61 tanggal 1 Agustus 1997.

Anggaran Dasar Bank telah mengalami beberapa kali perubahan, antara lain dengan Akta Notaris Pudji Redjeki Irawati, SH, No. 40 tanggal 11 Juni 2008 mengenai penyesuaian dan perubahan Anggaran Dasar berdasarkan Undang-Undang No.40 tahun 2007 tentang Perseroan Terbatas. Perubahan tersebut telah disetujui oleh Menteri Hukum dan Hak Asasi Manusia Republik Indonesia melalui Surat Keputusan No.AHU-42366/AH.01.02.Tahun 2008 tanggal 17 Juli 2008.

Berdasarkan Akta Akuisisi No. 72 tanggal 12 Juni 2009 yang dibuat dihadapan Notaris Dr. Irawan Soerodjo, SH., Msi., telah dilakukan akuisisi oleh PT Bank BCA Tbk atas 42.500 lembar saham Bank UIB atau setara dengan kepemilikan 100%. Komposisi kepemilikan Bank setelah akuisisi telah mengalami beberapa perubahan, antara lain melalui Akta Jual Beli saham No. 74 tanggal 12 Juni 2009 yang dibuat dihadapan Notaris Dr. Irawan Soerodjo, SH., Msi., Akta Pernyataan Keputusan di Luar Rapat Perseroan Terbatas PT Bank UIB No. 49 yang dibuat dihadapan Notaris Pudji Rezeki Irawati, SH., tanggal 16 Desember 2009 dan telah disahkan oleh Menteri Kehakiman Republik Indonesia dalam Surat Keputusannya No.AHU-01929/AH.01.02 tanggal 14 Januari 2010. Perubahan terakhir komposisi kepemilikan bank ini dilaporkan oleh Bank kepada Bank Indonesia melalui surat No. 223/DIR/UIB/XII/2009 tanggal 31 Desember 2009.

Perubahan nama dan kegiatan usaha berdasarkan prinsip syariah dari PT Bank UIB menjadi PT Bank BCA Syariah Indonesia didasarkan pada Pernyataan Keputusan Rapat Umum Pemegang Saham Luar Biasa (RUPS LB) Perseroan Terbatas PT Bank UIB, sesuai dengan Akta Notaris Pudji Redjeki Irawati, SH No. 49 tanggal 16 Desember 2009.

Berdasarkan Salinan Keputusan Gubernur Bank Indonesia No. 12/13/KEP.GB/ID/ps/2010 tanggal 2 Maret 2010, Bank memperoleh izin perubahan kegiatan usaha bank umum konvensional menjadi bank umum yang melaksanakan kegiatan usaha berdasarkan prinsip syariah. Selama 60 (enam puluh) hari setelah keputusan tersebut, Bank wajib melaksanakan kegiatan usaha berdasarkan prinsip syariah dan selambat-lambatnya 360 (tiga ratus enam puluh) hari setelah keputusan, Bank wajib menyelesaikan seluruh kredit dan kewajiban debitur atau nasabah dari kegiatan konvensional. Bank mulai beroperasi sebagai bank umum syariah pada tanggal 5 April 2010.

Kantor pusat Bank berlokasi di Jalan Raya Jatinegara Timur No.72, Jakarta Timur. Pada tahun 2010, Bank beroperasi melalui kantor cabangnya yang berlokasi di Bekasi, Kenari, Mangga Dua, Sunter, Kelapa Gading, Samanudi, Jalan Dharmawangsa (Surabaya), serta Unit Layanan Syariah (ULS) untuk wilayah Jakarta, Jawa Barat, Banten dan untuk wilayah Jawa Timur terletak di Surabaya dan Sidoarjo.

	Untuk periode	
	31 Desember 2011 (1 Tahun)	8 Bulan sejak 3 April 2010 sampai dengan 31 Desember 2010
	Rp	Rp
<b>Sumber Dana Kebajikan</b>		
Infak Zakat dari dalam bank syariah	1.953.726	18.237
Sedekah	-	-
Hasil Pengabdian Wakaf	-	-
Pengembalian Dana Kebajikan Produktif	-	-
Denda	310.674.994	49.869.647
Pendapatan Non Halal	-	-
Lainnya	691.058	-
<b>Jumlah Sumber Dana Kebajikan</b>	<b>313.319.776</b>	<b>49.887.884</b>
<b>Penggunaan Dana Kebajikan</b>		
Dana kebajikan produktif	-	-
Sumbangan	(6.130.000)	-
Penggunaan lainnya untuk kepentingan umum	(3.973.000)	(17.827.150)
<b>Jumlah Penggunaan Dana Kebajikan</b>	<b>(10.103.000)</b>	<b>(17.827.150)</b>
<b>Kenalan (Penurunan) Dana Kebajikan</b>	<b>303.216.776</b>	<b>32.260.734</b>
<b>Saldo Awal Dana Kebajikan</b>	<b>32.260.734</b>	-
<b>Saldo Akhir Dana Kebajikan</b>	<b>335.477.512</b>	<b>32.260.734</b>

PT BANK BCA SYARIAH  
LAPORAN POSISI KEUANGAN  
Per 31 Desember 2013 dan 2012  
(Dalam Rupiah)

ASET	Catatan	31 Desember 2013 Rp	31 Desember 2012 Rp
KAS	4	7.161.439.050	5.895.781.300
GIRO DAN PENEMPATAN PADA BANK INDONESIA	2c, 5	334.098.477.408	316.780.352.755
PENEMPATAN PADA BANK LAIN <i>(Setelah dikurangi penyisihan kerugian sebesar Rp 1.530.991.804 dan Rp 514.825.934 pada 31 Desember 2013 dan 2012)</i>	2b, 2f, 6		
INVESTASI PADA SURAT BERHARGA	2c, 2d, 2g, 7	151.568.188.598	50.967.767.480
Penyisihan Kerugian		107.063.255.286	206.886.469.358
Bersih		105.560.867.286	204.727.358.461
PIUTANG	2b, 2c, 2h, 8, 33		
Murabahah <i>(setelah dikurangi pendapatan margin yang ditanggungkan sebesar Rp 174.603.951.145 dan Rp 93.827.560.784 pada 31 Desember 2013 dan 2012)</i>		606.671.033.444 (9.248.767.079)	439.943.114.621 (4.889.395.229)
Penyisihan Kerugian		597.422.266.365	435.053.719.392
Jumlah Piutang Murabahah			
PEMBIAYAAN			
Mudharabah	2b, 2c, 2i, 9, 33	203.905.722.441 (2.039.057.224)	126.023.572.198 (1.260.235.722)
Penyisihan Kerugian		201.866.665.217	124.763.336.476
Jumlah Pembiayaan Mudharabah Bersih			
Musarakah	2b, 2c, 2i, 10, 33	537.035.868.009 (4.493.608.680)	341.829.115.238 (2.211.741.152)
Penyisihan Kerugian		532.542.259.329	339.617.374.086
Jumlah Pembiayaan Musarakah Bersih		235.476.877 (8.874.769)	45.691.662 (456.917)
Qardh			
Penyisihan Kerugian		226.602.108	45.234.745
Jumlah Pembiayaan Qardh Bersih		741.177.067.327 (6.541.540.673)	467.898.379.098 (3.472.433.791)
Jumlah Pembiayaan		734.635.526.654	464.425.945.307
Jumlah Penyisihan Kerugian			
Jumlah Pembiayaan Bersih			
ASET YANG DIPEROLEH UNTUK IJARAH	2j, 11		
Nilai Perolehan		111.819.450.518	162.149.634.961
Akumulasi Penyusutan		(38.043.331.706)	(62.254.060.654)
Nilai Aset Ijarah Bersih		73.776.118.812	99.895.574.307

DAFTAR ISI

Halaman

Surat Pernyataan Direksi

Laporan Auditor Independen

Laporan Keuangan

Laporan Posisi Keuangan .....	1 - 3
Laporan Laba Rugi Komprehensif .....	4 - 5
Laporan Perubahan Ekuitas .....	6
Laporan Arus Kas .....	7 - 8
Laporan Rekonsiliasi Pendapatan dan Bagi Hasil .....	9
Laporan Sumber dan Penggunaan Dana Zakat .....	10
Laporan Sumber dan Penggunaan Dana Kebajikan .....	11

Catatan atas Laporan Keuangan ..... 12 - 66

PT BANK BCA SYARIAH  
LAPORAN POSISI KEUANGAN  
Per 31 Desember 2013 dan 2012  
(Dalam Rupiah)

ASET	Catatan	31 Desember 2013		31 Desember 2012	
		Rp		Rp	
<b>ASET TETAP</b>	2k, 12				
Nilai Perolehan		29.424.980.658		20.893.828.286	
Akumulasi Penyusutan		(10.866.676.931)		(14.127.451.200)	
<b>Nilai Buku</b>		<b>18.558.303.727</b>		<b>6.766.377.086</b>	
<b>ASET LAIN</b>					
Aset Tak Berwujud		10.519.655		-	
Aset Pajak Tanggutan	2t, 16d	7.497.301.649		6.551.711.281	
Aset Lain-lain	2l, 2t, 13	11.129.838.069		11.116.402.336	
<b>JUMLAH ASET</b>		<b>2.041.418.847.273</b>		<b>1.602.180.989.705</b>	

Catatan atas Laporan Keuangan merupakan bagian yang tidak terpisahkan dari Laporan Keuangan ini

PT BANK BCA SYARIAH  
LAPORAN POSISI KEUANGAN  
Per 31 Desember 2013 dan 2012  
(Dalam Rupiah)

	Catatan	31 Desember 2013		31 Desember 2012	
		Rp		Rp	
<b>KEWAJIBAN, DANA SYIRKAH TEMPORER DAN EKUITAS KEWAJIBAN</b>					
<b>KEWAJIBAN SEGERA SIMPANAN</b>	14	5.823.672.012		1.161.069.647	
Giro Wadiah	2b, 2m, 15, 33				
Tabungan Wadiah		144.689.142.605		145.372.224.544	
		105.766.726.553		89.585.487.657	
<b>Jumlah Simpanan</b>		<b>250.455.869.158</b>		<b>234.957.712.201</b>	
<b>PEMBIAYAAN DITERIMA</b>					
<b>HUTANG PAJAK</b>	2t, 16a	3.248.368.159		2.587.189.906	
<b>ESTIMASI KERUGIAN KOMITMEN DAN KONTINJENSI</b>	2c, 17	-		-	
<b>KEWAJIBAN LAIN-LAIN</b>	2t, 2u, 18	14.438.426.378		17.983.801.887	
<b>JUMLAH KEWAJIBAN</b>		<b>275.000.002.371</b>		<b>256.793.877.391</b>	
<b>DANA SYIRKAH TEMPORER</b>	2b, 2n, 19, 33				
Investasi Tidak Terikat					
Dari Bukan Bank					
Tabungan Mudharabah					
Deposito Mudharabah		43.779.574.003		43.464.280.823	
Dari Bank		1.409.122.329.322		985.546.973.893	
Deposito Mudharabah					
Investasi Terikat					
Dari Bukan Bank					
Deposito Mudharabah		-		12.000.000.000	
<b>JUMLAH DANA SYIRKAH TEMPORER</b>		<b>1.452.901.903.325</b>		<b>1.041.011.254.716</b>	

<b>Ekuitas</b>					
Modal Saham - nilai nominal	20				
Rp 1.000.000 per saham					
Modal Dasar - 950.000 saham pada tanggal 31 Desember 2013 dan 2012					
Modal Ditempatkan dan Disetor Penuh					
296.300 saham pada 31 Desember 2013 dan 2012		296.300.000.000		296.300.000.000	
Keuntungan bersih yang belum direalisasi atas surat-surat berharga tersedia untuk dijual		(14.442.338.585)		(10.882.399.684)	
Saldo Laba					
Telah Ditetapkan Penggunaannya	21	750.000.000		450.000.000	
Belum Ditetapkan Penggunaannya		30.909.280.162		18.508.257.282	
Jumlah Ekuitas		<b>313.516.941.577</b>		<b>304.375.857.598</b>	
<b>JUMLAH KEWAJIBAN, DANA SYIRKAH TEMPORER DAN EKUITAS</b>		<b>2.041.418.847.273</b>		<b>1.602.180.989.705</b>	

Catatan atas Laporan Keuangan merupakan bagian yang tidak terpisahkan dari Laporan Keuangan ini

PT BANK BCA SYARIAH  
LAPORAN LABA RUGI KOMPREHENSIF  
Untuk Tahun-Tahun Yang Berakhir Pada Tanggal 31 Desember 2013 dan 2012  
(Dalam Rupiah)

	Catatan	31 Desember 2013	31 Desember 2012
		Rp	Rp
<b>PENDAPATAN PENGELOLAAN DANA</b>			
<b>OLEH BANK SEBAGAI MUDHARIB</b>			
Pendapatan dari Jual Beli:			
Pendapatan Marjin <i>Murabahah</i>	2o, 22	54.141.514.888	41.809.282.107
Pendapatan dari Sewa:			
Pendapatan Bersih <i>Ijarah</i>		7.769.285.321	14.204.578.437
Pendapatan dari Bagi Hasil:			
Pendapatan Bagi Hasil <i>Mudharabah</i>		16.080.323.315	8.970.110.038
Pendapatan Bagi Hasil <i>Musyarakah</i>		47.934.431.412	22.734.805.867
Jumlah Pendapatan		125.925.554.936	87.718.776.449
Pendapatan Usaha Utama Lainnya	2p, 22	29.161.500.750	29.267.193.649
Jumlah Pendapatan Pengelolaan Dana oleh Bank sebagai <i>Mudharib</i>		155.087.055.686	116.985.970.098
<b>HAK PIHAK KETIGA ATAS BAGI HASIL DANA SYIRKAH TEMPORER</b>			

**HAK BAGI HASIL MILIK BANK**

<b>KEGIATAN KONVENSIONAL</b>			
Pendapatan Bunga	2r	-	-
Pendapatan Provisi dan Komisi		-	-

**PENDAPATAN USAHA LAINNYA**  
Pendapatan Imbalan Jasa Perbankan  
Pendapatan Imbalan Investasi Terikat

Jumlah Pendapatan Usaha Lainnya		15.211.733.187	14.463.656.383
---------------------------------	--	----------------	----------------

Catatan atas Laporan Keuangan merupakan bagian yang tidak terpisahkan dari Laporan Keuangan ini

PT BANK BCA SYARIAH  
LAPORAN LABA RUGI KOMPREHENSIF  
Untuk Tahun-Tahun Yang Berakhir Pada Tanggal 31 Desember 2013 dan 2012  
(Dalam Rupiah)

	Catatan	31 Desember 2013	31 Desember 2012
		Rp	Rp
<b>BEBAN USAHA</b>			
Beban Tenaga Kerja	25	40.682.976.814	39.038.795.029
Beban Penyisihan Kerugian Aset Produktif	26	15.551.142.023	8.498.273.512
Beban Umum dan Administrasi	27	17.505.946.980	18.141.535.336
Beban Usaha Lain:			
Beban Bonus Simpanan Wadiah		2.938.230.158	2.428.453.528
Premi Penjaminan Pemerintah	32	2.587.180.473	1.935.039.975
Jumlah Beban Usaha		79.265.476.448	70.042.097.380

**LABA USAHA**

		16.561.404.636	11.044.266.001
<b>PENDAPATAN (BEBAN) NON USAHA</b>			
Pendapatan Non Usaha	28	410.174.446	39.119.587
Beban Non Usaha		(210.678.021)	(122.607.573)
Jumlah Pendapatan dan (Beban) Non Usaha		199.496.425	(83.487.986)

**LABA SEBELUM ZAKAT DAN PAJAK PENGHASILAN**

		16.760.901.061	10.960.778.015
--	--	----------------	----------------

**ZAKAT**

**LABA SEBELUM PAJAK PENGHASILAN**

		16.760.901.061	10.960.778.015
--	--	----------------	----------------

**MANFAAT (BEBAN) PAJAK PENGHASILAN**

Kini	2s, 16b	(3.818.822.250)	(2.821.957.500)
Tangguhan		(241.055.931)	221.105.014
<b>LABA BERSIH</b>		12.701.022.880	8.359.925.529

Catatan atas Laporan Keuangan merupakan bagian yang tidak terpisahkan dari Laporan Keuangan ini

PT BANK BCA SYARIAH  
LAPORAN ARUS KAS  
Untuk Tahun-tahun Yang Berakhir Pada Tanggal 31 Desember 2013 dan 2012  
(Dalam Rupiah)

	31 Desember 2013	31 Desember 2012
	Rp	Rp
<b>ARUS KAS DARI AKTIVITAS OPERASI</b>		
Penerimaan Pendapatan Bagi Hasil, Jual Beli, Sewa dan Usaha Utama Lainnya	126.584.385.440	87.718.776.446
Pembayaran Bagi Hasil Dana Syirkah Temporer	(71.991.721.998)	(52.298.303.074)
Penerimaan Pendapatan Usaha Lainnya	28.987.765.884	36.750.690.713
Pembayaran Beban Karyawan	(37.776.172.690)	(39.038.795.029)
Pembayaran Beban Usaha selain Beban Karyawan	(16.531.808.419)	(37.390.374.709)
Pembayaran Pajak	(3.227.154.955)	(2.821.957.500)
Pembayaran Zakat	(10.000.000)	-
Penyaluran Dana Kebajikan	(116.907.701)	(1.133.780)
Penerimaan Pendapatan Non-Usaha	239.877.553	(83.487.984)
Penurunan (Kenaikan) Aset Operasi:		
Penempatan pada Bank Indonesia	5.300.000.000	(20.200.000.000)
Surat Berharga	-	20.696.967.801
Piutang	(166.865.543.798)	(98.326.562.187)
Pembiayaan Mudharabah	(77.882.150.243)	(111.853.158.733)
Pembiayaan Musyarakah	(195.206.752.771)	(145.841.173.898)
Aset yang Diperoleh untuk Ijarah	26.236.673.577	32.539.155.298
Pinjaman Qardh	(189.785.215)	(18.933.746)
Aset Lain-lain	(1.180.648.665)	4.624.160.515
Kenaikan (Penurunan) Kewajiban Operasi:		
Kewajiban Segera	6.497.938.187	(3.039.060.655)
Simpanan	3.498.156.958	85.565.493.376
Hutang Pajak	(36.801.245)	(4.456.179.861)
Estimasi Kerugian	-	(692.496)
Kewajiban Lain-lain	(7.223.229.539)	3.805.632.536
Kenaikan (Penurunan ) Dana Syirkah Temporer	-	(10.238.000.000)
Investasi Terikat	423.890.648.610	315.742.186.148
Investasi Tidak Terikat	-	-
Arus Kas Bersih Diperoleh dari Aktivitas Operasi	<b>42.996.768.970</b>	<b>61.835.249.181</b>
<b>ARUS KAS DIGUNAKAN UNTUK AKTIVITAS INVESTASI</b>		
Pencairan (Pembelian) Efek Tersedia untuk Dijual dan Dimiliki Hingga Jatuh Tempo	95.018.660.168	-
Investasi pada Bank Indonesia	-	-
Penambahan/Reklasifikasi Aset Tetap	(13.614.919.553)	(2.442.312.741)
Hasil Penjualan Aset Tetap	170.296.892	2.796.167.908
Arus Kas Bersih Digunakan untuk Aktivitas Investasi	<b>81.574.037.507</b>	<b>353.855.167</b>

Catatan atas Laporan Keuangan merupakan bagian yang tidak terpisahkan dari Laporan Keuangan ini



PT BANK BCA SYARIAH  
LAPORAN ARUS KAS

Untuk Tahun-tahun Yang Berakhir Pada Tanggal 31 Desember 2013 dan 2012  
(Dalam Rupiah)

	31 Desember 2013	31 Desember 2012
	Rp	Rp
<b>ARUS KAS DIPEROLEH DARI AKTIVITAS PENDANAAN</b>		
Pembiayaan yang Diterima	929.562.914	(416.415.000)
Arus Kas Bersih Diperoleh dari Aktivitas Pendanaan	<b>929.562.914</b>	<b>(416.415.000)</b>
<b>KENAIKAN BERSIH KAS DAN SETARA KAS</b>	<b>125.500.369.391</b>	<b>61.772.689.348</b>
<b>KAS DAN SETARA KAS - AWAL TAHUN</b>	<b>116.158.727.469</b>	<b>54.386.038.121</b>
<b>KAS DAN SETARA KAS - AKHIR TAHUN</b>	<b>241.659.096.860</b>	<b>116.158.727.469</b>
<b>Kas dan Setara Kas Terdiri dari:</b>		
Kas	7.161.439.050	5.895.781.300
Giro pada Bank Indonesia	81.398.477.408	58.780.352.755
Penempatan Pada Bank Lain	153.099.180.402	51.482.593.414
<b>Jumlah</b>	<b>241.659.096.860</b>	<b>116.158.727.469</b>
<b>Aktivitas yang Tidak Mempengaruhi Arus Kas</b>		
Cadangan Umum	300.000.000	200.000.000

Catatan atas Laporan Keuangan merupakan bagian yang tidak terpisahkan dari Laporan Keuangan ini

PT BANK BCA SYARIAH  
LAPORAN REKONSILIASI PENDAPATAN DAN BAGI HASIL

Untuk Tahun-Tahun Yang Berakhir Pada Tanggal 31 Desember 2013 dan 2012  
(Dalam Rupiah)

	Catatan	31 Desember 2013	31 Desember 2012
		Rp	Rp
<b>PENDAPATAN USAHA UTAMA (AKRUAL)</b>	22	155.087.055.686	116.985.970.098
<b>PENGURANG :</b>			
Pendapatan Tahun Berjalan yang Kas atau Setara Kasnya belum Diterima:			
Pendapatan Marjin <i>Murabahah</i>		(793.560.826)	(557.890.271)
Pendapatan Sewa		71.805.771	7.491.693
Pendapatan Surat Berharga dan FASBIS		(2.001.928.132)	(3.834.740.681)
<b>Jumlah Pengurang</b>		<b>(2.723.683.187)</b>	<b>(4.385.139.259)</b>
<b>PENDAPATAN TERSEDIA UNTUK DIBAGI HASIL</b>		<b>152.363.372.499</b>	<b>112.600.830.839</b>
<b>BAGI HASIL YANG MENJADI HAK BANK</b>		<b>77.891.464.710</b>	<b>62.237.567.739</b>
<b>BAGI HASIL YANG MENJADI HAK PEMILIK DANA</b>		<b>74.471.907.789</b>	<b>50.363.263.100</b>
<b>Dirinci atas:</b>			
Hak Pemilik Dana atas Bagi Hasil yang sudah di Disitribusikan		71.596.838.305	48.578.729.998
Hak Pemilik Dana atas Bagi Hasil yang belum di Disitribusikan		2.875.069.484	1.784.533.102

Catatan atas Laporan Keuangan merupakan bagian yang tidak terpisahkan dari Laporan Keuangan ini

**PT BANK BCA SYARIAH**  
**LAPORAN SUMBER DAN PENGGUNAAN DANA ZAKAT**  
Untuk Tahun-tahun Yang Berakhir Pada Tanggal 31 Desember 2013 dan 2012  
(Dalam Rupiah)

	31 Desember 2013	31 Desember 2012
	Rp	Rp
<b>SUMBER DANA ZAKAT</b>		
Zakat dari Bank Syariah	-	-
Zakat dari Pihak Luar Bank Syariah	25.626.416	26.470.596
Jumlah Sumber Dana Zakat	25.626.416	26.470.596
<b>PENGGUNAAN DANA ZAKAT</b>		
Fakir	10.000.000	9.433.286
Miskin	-	-
Amil	-	-
Muallaf	-	-
Orang yang Terilit Hutang (Gharim)	-	-
Riqab	-	-
Fisabilillah	-	-
Orang yang dalam Perjalanan (Ibnu Sabil)	-	-
Jumlah Penggunaan Dana	10.000.000	9.433.286
<b>KENAIKAN/(PENURUNAN) DANA ZAKAT</b>	15.626.416	17.037.310
<b>SALDO AWAL DANA ZAKAT</b>	26.470.597	9.433.287
<b>SALDO AKHIR DANA ZAKAT</b>	42.097.013	26.470.597

Catatan atas Laporan Keuangan merupakan bagian yang tidak terpisahkan dari Laporan Keuangan ini

**PT BANK BCA SYARIAH**  
**LAPORAN SUMBER DAN PENGGUNAAN DANA KEBAJIKAN**  
Untuk Tahun-tahun Yang Berakhir Pada Tanggal 31 Desember 2013 dan 2012  
(Dalam Rupiah)

	31 Desember 2013	31 Desember 2012
	Rp	Rp
<b>SUMBER DANA KEBAJIKAN</b>		
Infak Zakat dari dalam Bank Syariah	3.912.979	819.946
Sedekah	35.235	-
Hasil Pengelolaan Wakaf	-	-
Pengembalian Dana Kebajikan Produktif	-	-
Denda	413.524.067	478.694.077
Pendapatan Non-halal	881.705	1.423.884
Lainnya	-	-
	418.353.986	480.937.907
<b>PENGGUNAAN DANA KEBAJIKAN</b>		
Dana Kebajikan Produktif	-	-
Sumbangan	(116.907.701)	-
Penggunaan Lainnya untuk Kepentingan Umum	-	(79.629.976)
	(116.907.701)	(79.629.976)
<b>KENAIKAN/(PENURUNAN) DANA KEBAJIKAN</b>	301.446.285	401.307.931
<b>SALDO AWAL DANA KEBAJIKAN</b>	736.785.443	335.477.512
<b>SALDO AKHIR DANA KEBAJIKAN</b>	1.038.231.728	736.785.443

Catatan atas Laporan Keuangan merupakan bagian yang tidak terpisahkan dari Laporan Keuangan ini

**PT BANK BCA SYARIAH**  
**LAPORAN POSISI KEUANGAN**

Per 31 Desember 2015 dan 2014 (Dalam Rupiah)

	Catatan	31 Desember 2015 Rp	31 Desember 2014 Rp
<b>KAS</b>	3	5.852.733.300	4.391.357.950
<b>PENEMPATAN PADA BANK INDONESIA</b>	2.e, 4	956.501.267.909	699.939.938.409
<b>PENEMPATAN PADA BANK LAIN</b>	2.f, 5, 33		
<i>(Setelah dikurangi penyisihan kerugian sebesar Rp 3.145.092.205 dan Rp 716.206.440 pada 31 Desember 2015 dan 2014)</i>			
		311.364.122.605	70.904.407.532
<b>INVESTASI PADA SURAT BERHARGA</b>	2.g, 6	58.000.000.000	56.514.212.833
Penyisihan kerugian		(8.500.000.000)	(1.000.000.000)
		<u>49.500.000.000</u>	<u>55.514.212.833</u>
<b>PIUTANG</b>			
<b>Murabahah</b>	2.c, 2.h, 7		
<i>(setelah dikurangi pendapatan margin yang ditangguhkan sebesar Rp 479.976.856.015 dan Rp 312.937.313.231 pada 31 Desember 2015 dan 2014)</i>			
Penyisihan Kerugian		1.450.605.858.813	959.045.075.596
		(22.513.869.030)	(11.010.903.391)
		<u>1.428.091.989.783</u>	<u>948.034.172.205</u>
<b>PEMBIAYAAN</b>			
<b>Mudharabah</b>	2.b, 2.c, 2.i, 8	200.427.168.506	190.254.475.921
Penyisihan Kerugian		(2.004.271.685)	(1.902.544.759)
Jumlah Pembiayaan Mudharabah Bersih		<u>198.422.896.821</u>	<u>188.351.931.162</u>
<b>Musarakah</b>	2.c, 2.i, 9	1.147.747.946.782	817.090.545.274
Penyisihan Kerugian		(15.223.627.419)	(6.166.935.453)
Jumlah Pembiayaan Musarakah Bersih		<u>1.132.524.319.363</u>	<u>810.923.609.821</u>
<b>Qardh</b>	2.j	154.458.330	769.352.705
Penyisihan Kerugian		(1.544.583)	(7.693.527)
		<u>152.913.747</u>	<u>761.659.178</u>
<b>Jumlah Pembiayaan</b>		1.348.329.573.618	1.008.114.373.900
Jumlah Penyisihan Kerugian		(17.229.443.687)	(8.077.173.739)
<b>Jumlah Pembiayaan Bersih</b>		<u>1.331.100.129.931</u>	<u>1.000.037.200.161</u>
<b>ASET IJARAH</b>	2.k, 10		
Nilai perolehan		248.137.161.109	215.926.495.809
Akumulasi penyusutan		(71.597.584.902)	(50.862.336.769)
<b>Nilai Aset Ijarah Bersih</b>		<u>176.539.576.207</u>	<u>165.064.159.040</u>

**PT BANK BCA SYARIAH**  
**LAPORAN POSISI KEUANGAN**

Per 31 Desember 2015 dan 2014 (Dalam Rupiah)

	Catatan	31 Desember 2015 Rp	31 Desember 2014 Rp
<b>ASET TETAP</b>	2.l, 11		
Nilai perolehan		55.858.013.259	32.697.224.149
Akumulasi penyusutan		(15.857.142.793)	(12.702.399.357)
<b>Nilai Buku Aset Tetap</b>		<b>40.000.870.466</b>	<b>19.994.824.792</b>
<b>ASET LAIN</b>	12		
Aset Tak Berwujud		2.007.746.530	315.965.972
Aset Pajak Tangguhan	15.c	7.576.492.612	7.018.152.882
Aset Lain-lain		41.045.117.184	23.234.744.489
<b>Total Aset Lain</b>		<b>50.629.356.326</b>	<b>30.568.863.343</b>
<b>JUMLAH ASET</b>		<b>4.349.580.046.527</b>	<b>2.994.449.136.265</b>
<b>LIABILITAS, SYIRKAH TEMPORER DAN EKUITAS</b>			
<b>LIABILITAS</b>			
<b>LIABILITAS SEGERA</b>	13	3.489.279.685	2.526.532.382
<b>BAGI HASIL YANG BELUM DIBAGIKAN</b>		11.032.767.226	3.910.030.254
<b>SIMPANAN DARI BANK LAIN</b>	2.b, 2.n, 14, 33		
<b>Pihak Berelasi</b>			
Giro Wadiah		100.925.251	506.182.502
<b>Pihak Ketiga</b>			
Giro Wadiah		459.206.436	696.309.639
		<u>560.131.687</u>	<u>1.202.492.141</u>
<b>SIMPANAN WADIAH</b>	2.b, 14, 33		
<b>Pihak Berelasi</b>			
Giro Wadiah		85.289.512	
Tabungan Wadiah		16.918.968	--
<b>Pihak Ketiga</b>			
Giro Wadiah		167.830.135.479	161.304.789.106
Tabungan Wadiah		183.816.209.413	135.500.846.652
		<u>351.748.553.372</u>	<u>296.805.635.758</u>
<b>Jumlah Simpanan</b>		<b>352.308.685.059</b>	<b>298.008.127.899</b>
<b>PEMBIAYAAN DITERIMA</b>		147.666.656	590.666.660
<b>UTANG PAJAK</b>	2.v, 15.a	9.314.086.994	3.976.660.063
<b>ESTIMASI KERUGIAN KOMITMEN</b>			
<b>DAN KONTINJENSI</b>	16	108.930.000	261.000.000
<b>LIABILITAS LAIN-LAIN</b>	17	17.221.214.265	15.143.840.238
<b>JUMLAH LIABILITAS</b>		<b>393.622.629.885</b>	<b>324.416.857.496</b>
<b>DANA SYIRKAH TEMPORER</b>	2.b, 2.o, 18, 33		
<b>Dana Syirkah Temporer dari Bukan Bank:</b>			
Tabungan Mudharabah		44.673.007.688	31.555.359.184
Deposito Mudharabah		2.858.733.217.898	2.009.943.059.100
<b>Dana Syirkah Temporer dari Bank:</b>			
Tabungan Mudharabah		--	--
Deposito Mudharabah		--	2.500.000.000
<b>JUMLAH DANA SYIRKAH TEMPORER</b>		<b>2.903.406.225.586</b>	<b>2.043.998.418.284</b>

**PT BANK BCA SYARIAH**  
**LAPORAN POSISI KEUANGAN**

Per 31 Desember 2015 dan 2014 (Dalam Rupiah)

	<b>Catatan</b>	<b>31 Desember 2015</b>	<b>31 Desember 2014</b>
		<b>Rp</b>	<b>Rp</b>
<b>EKUITAS</b>			
<b>Ekuitas Pemilik Entitas Induk</b>			
Modal Disetor	19	996.300.000.000	596.300.000.000
Penghasilan Komprehensif Lain		(11.794.690.813)	(14.875.171.802)
Saldo Laba			
Telah Ditentukan Penggunaannya	20	2.250.000.000	1.500.000.000
Belum Ditentukan Penggunaannya		65.795.881.869	43.109.032.287
<b>JUMLAH EKUITAS</b>		<b>1.052.551.191.056</b>	<b>626.033.860.485</b>
<b>JUMLAH LIABILITAS, DANA SYIRKAH</b>			
<b>TEMPORER DAN EKUITAS</b>		<b>4.349.580.046.527</b>	<b>2.994.449.136.265</b>

**PT BANK BCA SYARIAH**  
**LAPORAN LABA RUGI KOMPREHENSIF**  
 Periode yang berakhir pada 31 Desember 2015 dan 2014

	Catatan	31 Desember 2015 Rp	31 Desember 2014 Rp
<b>PENDAPATAN PENGELOLAAN DANA</b>			
<b>SEBAGAI MUDHARIB</b>			
Pendapatan dari Jual Beli			
Pendapatan Marjin <i>Murabahah</i>	2.p, 21	155.220.227.823	89.607.316.700
Pendapatan dari Sewa			
Pendapatan Bersih <i>Ijarah</i>	2.p, 21	16.437.352.159	9.867.367.285
Pendapatan dari Bagi Hasil			
Pendapatan Bagi Hasil <i>Mudharabah</i>	2.p, 21	23.806.826.859	22.430.477.307
Pendapatan Bagi Hasil <i>Musyarakah</i>	2.p, 21	121.568.845.081	65.767.673.327
Jumlah Pendapatan		<b>317.033.251.922</b>	<b>187.672.834.619</b>
Pendapatan Usaha Utama Lainnya		40.757.946.141	39.691.706.831
<b>Jumlah Pendapatan Pengelolaan Dana oleh Bank sebagai Mudharib</b>		<b>357.791.198.063</b>	<b>227.364.541.450</b>
<b>HAK PIHAK KETIGA ATAS BAGI HASIL DANA SYIRKAH TEMPORER</b>	22	(194.676.450.150)	(132.867.100.977)
<b>HAK BAGI HASIL MILIK BANK</b>		<b>163.114.747.913</b>	<b>94.497.440.473</b>
<b>PENDAPATAN USAHA LAINNYA</b>			
Pendapatan Imbalan Jasa Perbankan		9.422.459.737	7.429.357.040
<b>BEBAN USAHA</b>			
Beban Kepegawaian	24	65.056.163.952	51.595.868.204
Beban Penyisihan Kerugian Aset Produktif	25	32.945.320.259	2.241.596.013
Beban Umum dan Administrasi	26	31.420.640.550	23.102.401.104
Beban Usaha Lainnya:	27		
Beban Bonus Simpanan Wadiah		6.040.740.980	3.695.275.205
Beban Penjaminan Pemerintah		5.260.765.340	3.673.366.634
		<b>140.723.631.081</b>	<b>84.308.507.160</b>
<b>LABA USAHA</b>		<b>31.813.576.569</b>	<b>17.618.290.353</b>
<b>PENDAPATAN (BEBAN) NON USAHA</b>	28		
Pendapatan Non Usaha		580.067.294	133.733.592
Beban Non Usaha		(501.511.007)	(254.315.314)
Jumlah Pendapatan (Beban) Non Usaha		<b>78.556.287</b>	<b>(120.581.722)</b>
<b>LABA SEBELUM ZAKAT DAN PAJAK PENGASILAN</b>		<b>31.892.132.856</b>	<b>17.497.708.631</b>
<b>ZAKAT</b>		--	--

**PT BANK BCA SYARIAH**  
**LAPORAN LABA RUGI KOMPREHENSIF**  
 Periode yang berakhir pada 31 Desember 2015 dan 2014

	Catatan	31 Desember 2015 Rp	31 Desember 2014 Rp
<b>LABA SEBELUM PAJAK PENGHASILAN</b>		<b>31.892.132.856</b>	<b>17.497.708.631</b>
<b>MANFAAT (BEBAN) PAJAK PENGHASILAN</b>			
Kini	2.v, 15.b	(10.040.450.000)	(3.924.530.000)
Tangguhan	2.v, 15.c	1.585.166.725	(623.426.508)
<b>LABA BERSIH</b>		<b>23.436.849.581</b>	<b>12.949.752.123</b>
Laba Bersih yang Dapat Diatribusikan Kepada:			
Pemilik Entitas Induk		23.436.826.057	12.949.730.406
Kepentingan Non Pengendali		23.524	21.717
<b>PENGHASILAN KOMPREHENSIF LAIN</b>			
Keuntungan (Kerugian) Aktuarial		(2.546.440.813)	--
Keuntungan (Kerugian) Penyesuaian Nilai Wajar Aset			
Keuangan Tersedia Untuk Dijual		5.626.921.803	(432.833.216)
Jumlah Penghasilan Komprehensif Lain		<b>3.080.480.990</b>	<b>(432.833.216)</b>
<b>LABA (RUGI) KOMPREHENSIF</b>		<b>26.517.330.571</b>	<b>12.516.918.907</b>
Laba (Rugi) Komprehensif yang Dapat Diatribusikan Kepada:			
Pemilik Entitas Induk		26.517.303.955	12.516.897.916
Kepentingan Non Pengendali		26.616	20.991

**PT BANK BCA SYARIAH**  
**LAPORAN PERUBAHAN**

Periode yang berakhir pada tanggal 31 Desember 2015 dan 2014

	Modal Saham Ditempatkan dan Disetor Penuh	Keuntungan Bersih yang Belum Direalisasi atas Surat-surat Berharga yang Tersedia untuk Dijual	Saldo laba dari Kegiatan Syariah		Jumlah Ekuitas
			Belum Ditentukan Penggunaannya	Sudah Ditentukan Penggunaannya	
	Rp	Rp	Rp	Rp	Rp
<b>SALDO PER 31 DESEMBER 2013</b>	<b>296.300.000.000</b>	<b>(14.442.338.587)</b>	<b>30.909.280.165</b>	<b>750.000.000</b>	<b>313.516.941.577</b>
Penambahan Modal Disetor	300.000.000.000	--	--	--	300.000.000.000
Penyisihan Saldo Laba untuk Cadangan Umum	--	--	(750.000.000)	750.000.000	--
Laba Bersih Selama Tahun Berjalan	--	--	12.949.752.123	--	12.949.752.123
Keuntungan bersih yang belum direalisasi atas Surat-surat Berharga yang Tersedia untuk Dijual	--	(432.833.216)	--	--	(432.833.216)
<b>SALDO PER 31 DESEMBER 2014</b>	<b>596.300.000.000</b>	<b>(14.875.171.803)</b>	<b>43.109.032.288</b>	<b>1.500.000.000</b>	<b>626.033.860.485</b>
Penambahan Modal Disetor	400.000.000.000	--	--	--	400.000.000.000
Penyisihan Saldo Laba untuk Cadangan Umum	--	--	(750.000.000)	750.000.000	--
Dampak Penerapan PSAK No. 24 (Revisi 2013)	--	--	--	--	(2.546.440.813)
Laba Bersih Selama Tahun Berjalan	--	--	23.436.849.581	--	23.436.849.581
Keuntungan bersih yang belum direalisasi atas Surat-surat Berharga yang Tersedia untuk Dijual	--	5.626.921.803	--	--	5.626.921.803
<b>SALDO PER 31 DESEMBER 2015</b>	<b>996.300.000.000</b>	<b>(9.248.250.000)</b>	<b>65.795.881.869</b>	<b>2.250.000.000</b>	<b>1.052.551.191.056</b>



**PT BANK BCA SYARIAH****LAPORAN ARUS KAS**

Untuk Tahun-tahun Yang Berakhir Pada Tanggal 31 Desember 2015 dan 2014

(Dalam Rupiah)

	31 Desember 2015 Rp	31 Desember 2014 Rp
<b>ARUS KAS DARI AKTIVITAS OPERASI</b>		
Penerimaan pendapatan bagi hasil, jual beli, sewa dan usaha utama lainnya	390.504.301.770	197.184.330.332
Pembayaran bagi hasil dana syirkah temporer	(188.422.440.625)	(136.306.857.611)
Penerimaan pendapatan usaha lainnya	(4.655.304.830)	30.566.066.261
Pembayaran beban karyawan	(65.056.163.952)	(48.213.553.837)
Pembayaran beban usaha selain beban karyawan	(32.085.119.497)	(22.424.843.765)
Pembayaran pajak	(1.193.331.256)	(4.148.342.795)
Pembayaran zakat	(38.099.692)	(25.026.771)
Penyaluran dana kebajikan	387.982.212	(210.228.425)
Penerimaan pendapatan non-usaha	6.572.239.824	96.917.205
Penurunan (kenaikan) aset operasi:		
Penempatan pada Bank Indonesia	(214.900.000.000)	(339.200.000.000)
Surat berharga		
Piutang	(491.560.783.216)	(352.374.042.153)
Pembiayaan mudharabah	(10.172.692.585)	13.651.246.520
Pembiayaan musyarakah	(330.657.401.508)	(280.054.677.265)
Aset yang diperoleh untuk ijarah	(63.140.288.950)	(91.192.704.766)
Pinjaman qardh	614.894.375	(533.875.828)
Aset lain-lain	1.045.710.709	(9.428.592.204)
Kenaikan (penurunan) kewajiban operasi:		
Kewajiban segera	981.412.937	(3.752.904.835)
Simpanan	51.800.557.161	37.828.043.921
Kewajiban kepada pihak lain		
Hutang pajak	(4.703.023.071)	728.291.906
Kewajiban lain-lain	(1.901.378.459)	3.060.728.243
Kenaikan (Penurunan ) dana syirkah temporer		
Investasi tidak terikat	861.907.807.303	600.820.729.776
<b>Arus Kas Bersih Digunakan untuk Aktivitas Operasi</b>	<b>(94.671.121.350)</b>	<b>(403.929.296.090)</b>
<b>ARUS KAS DIGUNAKAN UNTUK KEGIATAN INVESTASI</b>		
Pembelian efek tersedia untuk dijual dan dimiliki hingga jatuh tempo	(50.225.000.000)	50.000.000.000
Pencairan Surat Berharga	56.262.826.632	--
Penambahan/reklasifikasi aset tetap	(23.172.519.142)	(3.701.269.890)
Pembelian Aset Tidak Berwujud	(2.196.157.725)	--
Hasil penjualan aset tetap	13.277.273	23.379.451
<b>Arus Kas Bersih Digunakan untuk Aktivitas Investasi</b>	<b>(19.317.572.962)</b>	<b>46.322.109.561</b>

**PT BANK BCA SYARIAH**  
**LAPORAN ARUS KAS**

Untuk Tahun-tahun Yang Berakhir Pada Tanggal 31 Desember 2015 dan 2014  
(Dalam Rupiah)

	31 Desember 2015 Rp	31 Desember 2014 Rp
<b>ARUS KAS DIPEROLEH DARI KEGIATAN PENDANAAN</b>		
Setoran saham	400.000.000.000	300.000.000.000
<b>Arus Kas Bersih Diperoleh dari Kegiatan Pendanaan</b>	<b>400.000.000.000</b>	<b>300.000.000.000</b>
<b>KENAIKAN (PENURUNAN) BERSIH KAS DAN SETARA KAS</b>	<b>286.011.305.688</b>	<b>(57.607.186.529)</b>
<b>KAS DAN SETARA KAS - AWAL TAHUN</b>	<b>184.051.910.331</b>	<b>241.659.096.860</b>
<b>KAS DAN SETARA KAS - AKHIR TAHUN</b>	<b>470.063.216.019</b>	<b>184.051.910.331</b>
<b>Kas dan Setara Kas Terdiri dari:</b>		
Kas	5.852.733.300	4.391.357.950
Giro pada Bank Indonesia	149.701.267.909	108.039.938.409
Penempatan Pada Bank Lain	314.509.214.810	71.620.613.972
<b>Jumlah</b>	<b>470.063.216.019</b>	<b>184.051.910.331</b>
<b>Aktivitas yang Tidak Mempengaruhi Arus Kas</b>		
Cadangan Umum	750.000.000	750.000.000

**PT BANK BCA SYARIAH****LAPORAN REKONSILIASI PENDAPATAN DAN BAGI HASIL**

Untuk Tahun-tahun Yang Berakhir Pada Tanggal 31 Desember 2015 dan 2014

(Dalam Rupiah)

	31 Desember 2015 Rp	31 Desember 2014 Rp
<b>PENDAPATAN USAHA</b>	357.791.198.063	227.364.541.450
<b>PENGURANG :</b>		
Pendapatan tahun berjalan yang kas atau setara kasnya belum diterima:		
Pendapatan Marjin Murabahah	(3.335.015.485)	(3.561.679.835)
Pendapatan Sewa	329.369.992	(76.158.905)
Pendapatan Surat Berharga dan FASBIS	(471.511.112)	(1.603.605.910)
<b>Jumlah Pengurang</b>	<b>(3.477.156.605)</b>	<b>(5.241.444.650)</b>
<b>Pendapatan yang tersedia untuk dibagi hasil</b>	<b>354.314.041.458</b>	<b>222.123.096.800</b>
Bagi hasil yang Menjadi Hak Bank	159.637.591.308	89.255.995.823
<b>Bagi hasil yang Menjadi Hak Pemilik Dana</b>	<b>194.676.450.150</b>	<b>132.867.100.977</b>
<b>Dirinci Atas:</b>		
Hak pemilik dana atas bagi hasil yang sudah di disitribusikan	190.304.754.259	128.957.070.723
Hak pemilik dana atas bagi hasil yang belum di disitribusikan	4.371.695.891	3.910.030.254

**PT BANK BCA SYARIAH****LAPORAN SUMBER DAN PENGGUNAAN DANA ZAKAT**

Untuk Tahun-tahun Yang Berakhir Pada Tanggal 31 Desember 2015 dan 2014  
(Dalam Rupiah)

	31 Desember 2015	31 Desember 2014
	Rp	Rp
<b>Sumber Dana Zakat</b>		
Zakat dari Bank Syariah		
Zakat dari Pihak Luar Bank Syariah	44.268.755	32.611.225
<b>Jumlah sumber dana zakat</b>	<b>44.268.755</b>	<b>32.611.225</b>
<b>Penggunaan dana zakat</b>		
Disalurkan kepada Lembaga Amil Zakat	30.000.000	--
Fakir	8.099.691	25.026.771
Miskin	--	--
Amil	--	--
Muallaf	--	--
Orang yang terlilit hutang (gharim)	--	--
Riqab	--	--
Fisabilillah	--	--
Orang yang dalam perjalanan (ibnu sabil)	--	--
<b>Jumlah Penggunaan Dana</b>	<b>38.099.691</b>	<b>25.026.771</b>
Kenaikan (Penurunan) Dana Zakat	6.169.064	7.584.454
Saldo Awal Dana Zakat	49.681.467	42.097.013
Saldo Akhir Dana Zakat	<b>55.850.531</b>	<b>49.681.467</b>

**PT BANK BCA SYARIAH****LAPORAN SUMBER DAN PENGGUNAAN DANA KEBAJIKAN**

Untuk Tahun-tahun Yang Berakhir Pada Tanggal 31 Desember 2015 dan 2014  
(Dalam Rupiah)

	31 Desember 2015 Rp	31 Desember 2014 Rp
<b>Sumber Dana Kebajikan</b>		
Infak Zakat dari dalam bank syariah	35.550.471	1.707.926
Sedekah	252.667	235.379
Hasil pengelolaan wakaf		--
Pengembalian dana kebajikan produktif		--
Denda	485.154.930	414.488.463
Pendapatan non-halal	34.548.241	1.137.209
<b>Jumlah Sumber Dana Kebajikan</b>	<b>555.506.309</b>	<b>417.568.977</b>
<b>Penggunaan Dana Kebajikan</b>		
Dana kebajikan produktif	--	--
Sumbangan	(352.495.257)	(204.678.425)
Penggunaan lainnya untuk kepentingan umum	--	(5.550.000)
<b>Jumlah Penggunaan Dana Kebajikan</b>	<b>(352.495.257)</b>	<b>(210.228.425)</b>
Kenaikan (Penurunan) Dana Kebajikan	203.011.052	207.340.552
Saldo Awal Dana Kebajikan	1.245.572.281	1.038.231.729
<b>Saldo Akhir Dana Kebajikan</b>	<b>1.448.583.333</b>	<b>1.245.572.281</b>